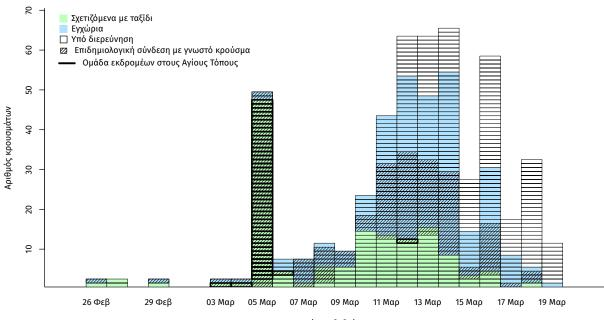


# COVID-19 στην Ελλάδα

Δεδομένα έως 20 Μαρτίου 2020, ώρα 15:00

Σε αυτή την έκθεση παρουσιάζονται τα ευρήματα από την επιδημιολογική επιτήρηση της λοίμωξης από το νέο κορωνοϊό (COVID-19) στην Ελλάδα, μέχρι τις 20 Μαρτίου 2020 και ώρα 15:00.

Έχουν επιβεβαιωθεί εργαστηριακά 495 κρούσματα COVID-19, εκ των οποίων 11 το τελευταίο 24ωρο (Διάγραμμα 1, Πίνακας 1).



## Διάγραμμα 1: Επιδημική καμπύλη κρουσμάτων COVID-19 στην Ελλάδα, 20 Μαρτίου 2020

Ημερομηνία επιβεβαίωσης

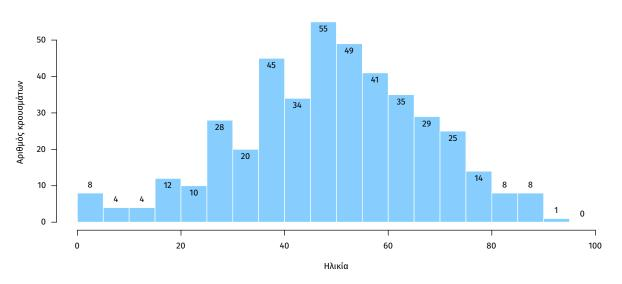
## Πίνακας 1: Κρούσματα COVID-19 στην Ελλάδα

| Σύνολο κρουσμάτων                 | 495             |  |
|-----------------------------------|-----------------|--|
| Επιβεβαιωθέντα το τελευταίο 24ωρο | 11              |  |
| Έλληνες υπήκοοι                   | 434/455 (95.4%) |  |
| Φύλο                              |                 |  |
| Άνδρες                            | 253/473 (53.5%) |  |
| Γυναίκες                          | 220/473 (46.5%) |  |
| Ηλικιακή κατανομή                 |                 |  |
| 65 ετών και άνω                   | 89/430 (20.7%)  |  |
| 40-64 ετών                        | 218/430 (50.7%) |  |
| 18-39 ετών                        | 104/430 (24.2%) |  |
| 0-17 ετών                         | 19/430 (4.4%)   |  |

# Σημείωση

Όλα τα ποσοστά αφορούν τα κρούσματα εκείνα για τα οποία είναι γνωστή η αντίστοιχη πληροφορία.

\* Περιλαμβάνονται 49 κρούσματα που αφορούν την ομάδα των εκδρομέων που επέστρεψε από τους Αγίους Τόπους.



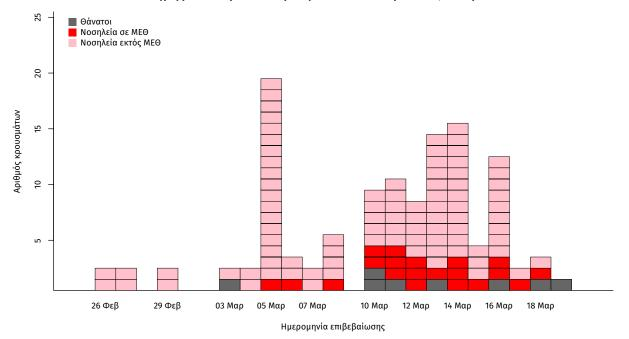
## Διάγραμμα 2: Ηλικιακή κατανομή κρουσμάτων COVID-19

Πίνακας 2: Κρούσματα COVID-19 με νοσηλεία στην Ελλάδα

| Σύνολο ασθενών                            | 117/495 (23.6%) |
|---|-----------------|
| Άνδρες                                    | 64/117 (54.7%)  |
| Ηλικία 65 ετών και άνω                    | 56/117 (47.9%)  |
| Νοσηλευθέντες σε ΜΕΘ ή/και με διασωλήνωση | 26/117 (22.2%)  |
| Έκβαση                                    |                 |
| Συνεχίζεται η νοσηλεία                    | 90/117 (76.9%)  |
| Θάνατοι                                   | 8/117 (6.8%)    |
| Εξιτήριο από νοσοκομείο                   | 19/117 (16.2%)  |
|   |                 |

**Κρούσματα COVID-19 με νοσηλεία:** Έχουν καταγραφεί 117 (23.6%) κρούσματα με νοσηλεία σε νοσοκομείο, εκ των οποίων 26 (22.2%) διασωληνώθηκαν (Πίνακας 2). 8 (6.8%) έχουν καταλήξει

Στις 20 Μαρτίου 2020 συνεχίζουν να νοσηλεύονται 90 ασθενείς, εκ των οποίων 20 (22.2%) έχουν διασωληνωθεί.

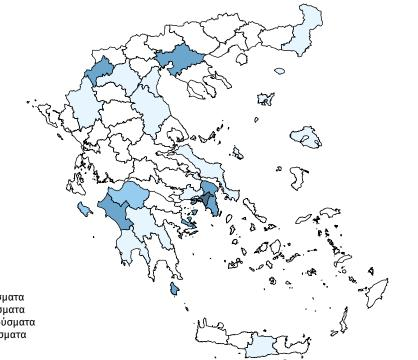


### Διάγραμμα 3: Νοσηλευθέντα κρούσματα COVID-19 στην Ελλάδα, 20 Μαρτίου 2020

| Περιφερειακή ενότητα | Αριθμός κρουσμάτων | Περιφερειακή ενότητα | Αριθμός κρουσμάτων |
|----------------------|--------------------|----------------------|--------------------|
| Αθηνών               | 213                | Πιερίας              | 3                  |
| Ηλείας               | 41                 | Δυτικής Αττικής      | 2                  |
| Πειραιώς             | 19                 | Εβρου                | 2                  |
| Ανατολικής Αττικής   | 15                 | Ιωαννίνων            | 2                  |
| Καστοριάς            | 13                 | Μεσσηνίας            | 2                  |
| Θεσσαλονίκης         | 10                 | Αρκαδίας             | 1                  |
| Αχαϊας               | 9                  | Εύβοιας              | 1                  |
| Ζακύνθου             | 5                  | Λαρίσης              | 1                  |
| Ηρακλείου            | 4                  | Λέσβου               | 1                  |
| Κοζάνης              | 4                  | υπό διερεύνηση       | 147                |

Πίνακας 3: Περιοχές κατοικίας επιβεβαιωμένων κρουσμάτων COVID-19

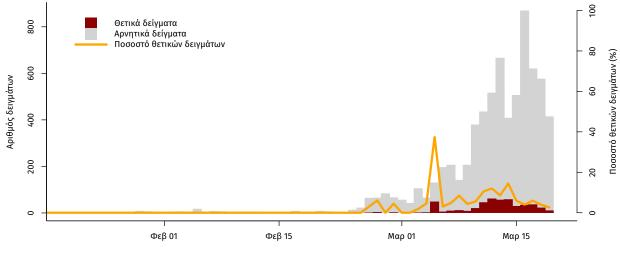
## Διάγραμμα 4: Χάρτης περιοχών κατοικίας επιβεβαιωμένων κρουσμάτων COVID-19, 20 Μαρτίου 2020



٠,

1-4 κρούσματα
5-9 κρούσματα
10-49 κρούσματα
50+ κρούσματα

**Δείγματα που έχουν ελεγχθεί εργαστηριακά:** Από την 1η Ιανουαρίου 2020 μέχρι σήμερα, στα εργαστήρια που διενεργούν εξετάσεις για τον νέο κορωνοϊό και που δηλώνουν συστηματικά στον ΕΟΔΥ το σύνολο των δειγμάτων που ελέγχουν (θετικά και αρνητικά), έχουν συνολικά ελεγχθεί 7172 κλινικά δείγματα, εκ των οποίων τα 485 (6.8%) θετικά στον κορωνοϊό (Διάγραμμα 5).



### Διάγραμμα 5: Ελεγχθέντα και θετικά δείγματα COVID-19

Ημερομηνία επιβεβαίωσης