

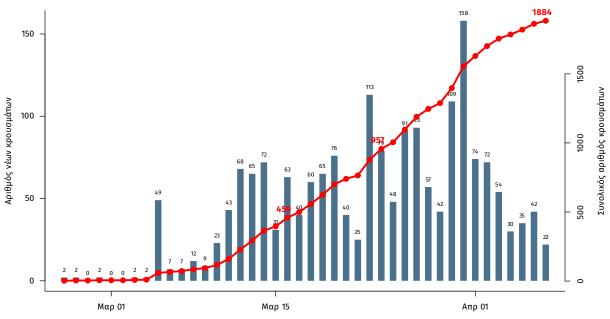
Ημερήσια έκθεση επιδημιολογικής επιτήρησης λοίμωξης από το νέο κορωνοϊό (COVID-19)

Δεδομένα έως 08 Απριλίου 2020, ώρα 15:00

Τα στοιχεία που παρουσιάζονται αφορούν περιστατικά από την επιδημιολογική επιτήρηση της νόσου από το νέο κορωνοϊό (COVID-19), με βάση τα δεδομένα που έχουν δηλωθεί στον ΕΟΔΥ και καταγραφεί μέχρι τις 08 Απριλίου 2020 (ώρα 15:00).

Τα νέα επιβεβαιωμένα εργαστηριακά κρούσματα της νόσου είναι 52. Ο συνολικός αριθμός των κρουσμάτων ανέρχεται σε 1884¹ (ημερήσια μεταβολή +2.8%), εκ των οποίων 57.0% άνδρες. Οι νέοι θάνατοι ασθενών με COVID-19 είναι 2, ενώ από την έναρξη της επιδημίας έχουν καταγραφεί συνολικά 83 θάνατοι. Η μέση ηλικία των ασθενών που απεβίωσαν είναι 74 έτη. Ο αριθμός των ασθενών που νοσηλεύονται διασωληνωμένοι είναι 84 (79.8% άνδρες).

Η ημερήσια κατανομή των επιβεβαιωμένων κρουσμάτων είναι η ακόλουθη (η γραμμή παριστάνει την συνολική, αθροιστική κατανομή των κρουσμάτων).



Διάγραμμα 1: Αριθμός εργαστηριακά επιβεβαιωμένων κρουσμάτων COVID-19 στην Ελλάδα, 08 Απριλίου 2020

Ημερομηνία λήψης δείγματος προς εργαστηριακή επιβεβαίωση

Σημ.: οι στήλες στο Διάγραμμα 1 εκφράζουν τον αριθμό νέων κρουσμάτων με βάση την ημερομηνία λήψης εργαστηριακού δείγματος, και όχι με βάση την ημερομηνία ανακοίνωσης των κρουσμάτων.

¹Περιλαμβάνονται συνολικά 120 κρούσματα από το πλοίο "Ελευθέριος Βενιζέλος".

Διάγραμμα 2: Αριθμός εργαστηριακά επιβεβαιωμένων θανάτων με COVID-19 στην Ελλάδα, 08 Απριλίου 2020

Από το σύνολο των 1884 κρουσμάτων, 509 (27.0%) θεωρούνται σχετιζόμενα με ταξίδι από το εξωτερικό, 708 (37.6%) είναι σχετιζόμενα με ήδη γνωστό κρούσμα και τα υπόλοιπα δεν σχετίζονται ούτε με ταξίδι ούτε με άλλο γνωστό κρούσμα ή είναι ακόμα υπό διερεύνηση.

Η μέση ηλικία των κρουσμάτων είναι 50 έτη (εύρος 0 έως 101 ετών), ενώ η μέση ηλικία των θανάτων είναι 74 έτη (εύρος 39 έως 95 ετών). Η ηλικιακή κατανομή των (α) συνολικών κρουσμάτων, (β) των περιστατικών που κατέληξαν σε θάνατο και (γ) των ασθενών που νοσηλεύονται διασωληνωμένοι, είναι η ακόλουθη:

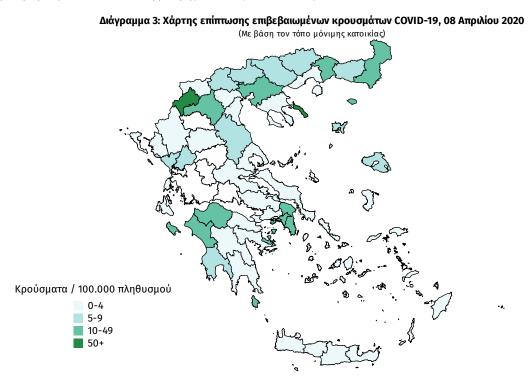
Πίνακας 1: Ηλικιακή κατανομή επιβεβαιωμένων κρουσμάτων COVID-19

	Σύνολο κρουσμάτων COVID-19*	Θάνατοι ασθενών με COVID-19	Νοσηλευόμενοι διασωληνωθέντες
Σύνολο			
0 – 17 ετών	50 (2.8%)	0 (0.0%)	0 (0.0%)
18 – 39 ετών	548 (30.5%)	1 (1.2%)	0 (0.0%)
40 – 64 ετών	817 (45.4%)	21 (25.3%)	35 (41.7%)
65 και άνω	383 (21.3%)	61 (73.5%)	49 (58.3%)
Άνδρες			
0 – 17 ετών	24 (2.3%)	0 (0.0%)	0 (0.0%)
18 – 39 ετών	305 (29.7%)	1 (1.7%)	0 (0.0%)
40 – 64 ετών	473 (46.1%)	19 (31.7%)	23 (34.3%)
65 και άνω	225 (21.9%)	40 (66.7%)	44 (65.7%)
Γυναίκες			
0 – 17 ετών	26 (3.4%)	0 (0.0%)	0 (0.0%)
18 – 39 ετών	243 (31.5%)	0 (0.0%)	0 (0.0%)
40 – 64 ετών	344 (44.6%)	2 (8.7%)	12 (70.6%)
65 και άνω	158 (20.5%)	21 (91.3%)	5 (29.4%)

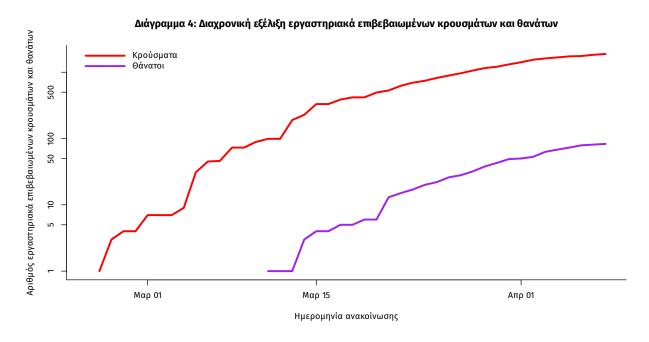
^{*} Τα στοιχεία αφορούν τα κρούσματα εκείνα για τα οποία είναι γνωστή και επιβεβαιωμένη η ηλικία τους

Γεωγραφική διασπορά

Ο χάρτης αποτυπώνει τη γεωγραφική κατανομή των συνολικών κρουσμάτων COVID-19 ανά Περιφερειακή Ενότητα της χώρας, με βάση την δηλωθείσα διεύθυνση μόνιμης κατοικίας του ασθενούς.



Η διαχρονική εξέλιξη των συνολικών κρουσμάτων και συνολικού αριθμού των θανάτων ασθενών COVID-19 παρουσιάζεται στο ακόλουθο διάγραμμα (σε λογαριθμική κλίμακα).



Σημ.: ευθεία γραμμή υποδηλώνει εκθετικό ρυθμό αύξησης της ασθένειας (όσο πιο μεγάλη η κλίση της ευθείας, τόσο πιο μεγάλος και ο ρυθμός διάδοσης) Δείγματα που έχουν ελεγχθεί στα συνεργαζόμενα με τον ΕΟΔΥ εργαστήρια: Από την 1η Ιανουαρίου 2020 μέχρι σήμερα, στα εργαστήρια που διενεργούν ελέγχους για τον νέο κορωνοϊό (SARS-CoV-2) και που δηλώνουν συστηματικά στον ΕΟΔΥ το σύνολο των δειγμάτων που ελέγχουν (θετικά και αρνητικά), έχουν συνολικά ελεγχθεί 32528 κλινικά δείγματα, εκ των οποίων τα 2160 (6.6%) ήταν θετικά στον κορωνοϊό.

Ο Θετικά δείγματα Αρνητικά δείγματα Φεβ 01 Φεβ 15 Μαρ 01 Μαρ 15 Απρ 01 Ημερομηνία επιβεβαίωσης

Διάγραμμα 5: Ελεγχθέντα και θετικά δείγματα COVID-19