

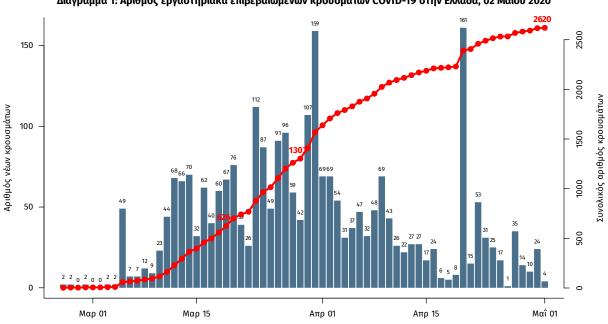
Ημερήσια έκθεση επιδημιολογικής επιτήρησης λοίμωξης από το νέο κορωνοϊό (COVID-19)

Δεδομένα έως 02 Μαΐου 2020, ώρα 15:00

Τα στοιχεία που παρουσιάζονται αφορούν περιστατικά από την επιδημιολογική επιτήρηση της νόσου από το νέο κορωνοϊό (COVID-19), με βάση τα δεδομένα που έχουν δηλωθεί στον ΕΟΔΥ και καταγραφεί μέχρι τις 02 Μαΐου 2020 (ώρα 15:00).

Τα νέα επιβεβαιωμένα εργαστηριακά κρούσματα της νόσου είναι 8. Ο συνολικός αριθμός των κρουσμάτων ανέρχεται σε 2620¹ (ημερήσια μεταβολή +0.3%), εκ των οποίων 55.4% άνδρες. Οι νέοι θάνατοι ασθενών με COVID-19 είναι 3, ενώ από την έναρξη της επιδημίας έχουν καταγραφεί συνολικά 143 θάνατοι. Η μέση ηλικία των ασθενών που απεβίωσαν είναι 74 έτη. Ο αριθμός των ασθενών που νοσηλεύονται διασωληνωμένοι είναι 37 (78.4% άνδρες).

Η ημερήσια κατανομή των επιβεβαιωμένων κρουσμάτων είναι η ακόλουθη (η γραμμή παριστάνει την συνολική, αθροιστική κατανομή των κρουσμάτων).

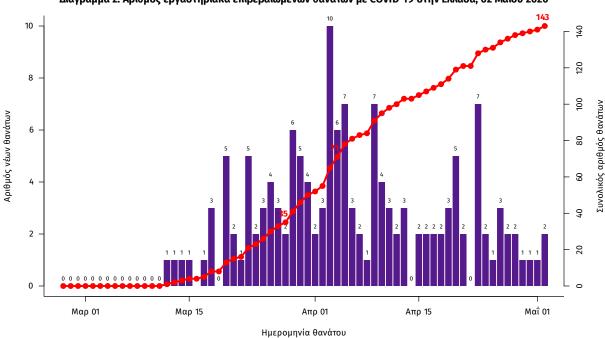


Διάγραμμα 1: Αριθμός εργαστηριακά επιβεβαιωμένων κρουσμάτων COVID-19 στην Ελλάδα, 02 Μαΐου 2020

Σημ.: οι στήλες στο Διάγραμμα 1 εκφράζουν τον αριθμό νέων κρουσμάτων με βάση την ημερομηνία λήψης εργαστηριακού δείγματος, και όχι με βάση την ημερομηνία ανακοίνωσης των κρουσμάτων.

Ημερομηνία λήψης δείγματος προς εργαστηριακή επιβεβαίωση

¹Περιλαμβάνονται συνολικά 126 κρούσματα από το πλοίο "Ελευθέριος Βενιζέλος", και 153 που αφορούν συρροή κρουσμάτων σε χώρο φιλοξενίας μεταναστών στην Αργολίδα.



Διάγραμμα 2: Αριθμός εργαστηριακά επιβεβαιωμένων θανάτων με COVID-19 στην Ελλάδα, 02 Μαΐου 2020

Από το σύνολο των 2620 κρουσμάτων, 593 (22.6%) θεωρούνται σχετιζόμενα με ταξίδι από το εξωτερικό, 1301 (49.7%) είναι σχετιζόμενα με ήδη γνωστό κρούσμα και τα υπόλοιπα δεν σχετίζονται ούτε με ταξίδι ούτε με άλλο γνωστό κρούσμα ή είναι ακόμα υπό διερεύνηση.

Η μέση ηλικία των κρουσμάτων είναι 49 έτη (εύρος 0 έως 102 ετών), ενώ η μέση ηλικία των θανάτων είναι 75 έτη (εύρος 35 έως 102 ετών). Η ηλικιακή κατανομή των (α) συνολικών κρουσμάτων, (β) των περιστατικών που κατέληξαν σε θάνατο και (γ) των ασθενών που νοσηλεύονται διασωληνωμένοι, είναι η ακόλουθη:

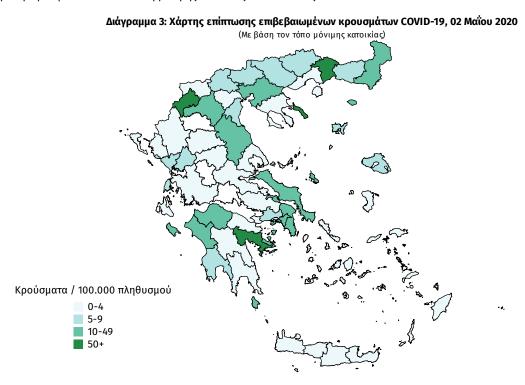
Πίνακας 1: Ηλικιακή κατανομή επιβεβαιωμένων κρουσμάτων COVID-19

	Σύνολο κρουσμάτων COVID-19*	Θάνατοι ασθενών με COVID-19	Νοσηλευόμενοι διασωληνωθέντες
Σύνολο			
0 – 17 ετών	102 (4.2%)	0 (0.0%)	1 (2.7%)
18 – 39 ετών	743 (30.8%)	2 (1.4%)	0 (0.0%)
40 – 64 ετών	1041 (43.2%)	35 (24.5%)	15 (40.5%)
65 και άνω	524 (21.7%)	106 (74.1%)	21 (56.8%)
Άνδρες			
0 – 17 ετών	44 (3.3%)	0 (0.0%)	0 (0.0%)
18 – 39 ετών	405 (30.3%)	2 (1.9%)	0 (0.0%)
40 – 64 ετών	584 (43.7%)	28 (26.4%)	11 (37.9%)
65 και άνω	302 (22.6%)	76 (71.7%)	18 (62.1%)
Γυναίκες			
0 – 17 ετών	57 (5.3%)	0 (0.0%)	1 (12.5%)
18 – 39 ετών	338 (31.5%)	0 (0.0%)	0 (0.0%)
40 – 64 ετών	456 (42.5%)	7 (18.9%)	4 (50.0%)
65 και άνω	222 (20.7%)	30 (81.1%)	3 (37.5%)

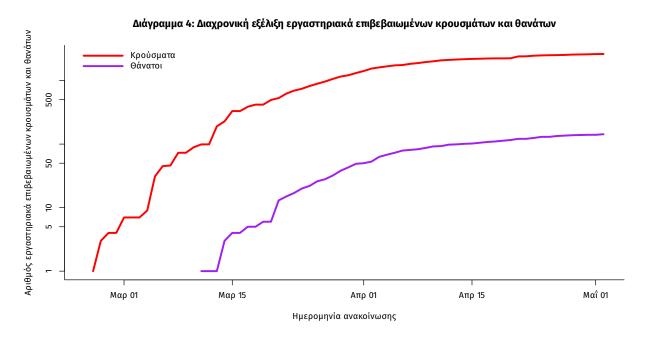
^{*} Τα στοιχεία αφορούν τα κρούσματα εκείνα για τα οποία είναι γνωστή και επιβεβαιωμένη η ηλικία τους

Γεωγραφική διασπορά

Ο χάρτης αποτυπώνει τη γεωγραφική κατανομή των συνολικών κρουσμάτων COVID-19 ανά Περιφερειακή Ενότητα της χώρας, με βάση την δηλωθείσα διεύθυνση μόνιμης κατοικίας του ασθενούς.



Η διαχρονική εξέλιξη των συνολικών κρουσμάτων και συνολικού αριθμού των θανάτων ασθενών COVID-19 παρουσιάζεται στο ακόλουθο διάγραμμα (σε λογαριθμική κλίμακα).



Σημ.: ευθεία γραμμή υποδηλώνει εκθετικό ρυθμό αύξησης της ασθένειας (όσο πιο μεγάλη η κλίση της ευθείας, τόσο πιο μεγάλος και ο ρυθμός διάδοσης)

Δείγματα που έχουν ελεγχθεί στα συνεργαζόμενα με τον ΕΟΔΥ εργαστήρια: Από την 1η Ιανουαρίου 2020 μέχρι σήμερα, στα εργαστήρια που διενεργούν ελέγχους για τον νέο κορωνοϊό (SARS-CoV-2) και που δηλώνουν συστηματικά στον ΕΟΔΥ το σύνολο των δειγμάτων που ελέγχουν (θετικά και αρνητικά), έχουν συνολικά ελεγχθεί 78207 κλινικά δείγματα, εκ των οποίων τα 3761 (4.8%) ήταν θετικά στον κορωνοϊό (συμπεριλαμβάνονται και περισσότερα από ένα δείγματα ανά άτομο που ελέγχθηκε).

Διάγραμμα 5: Ελεγχθέντα και θετικά δείγματα COVID-19