

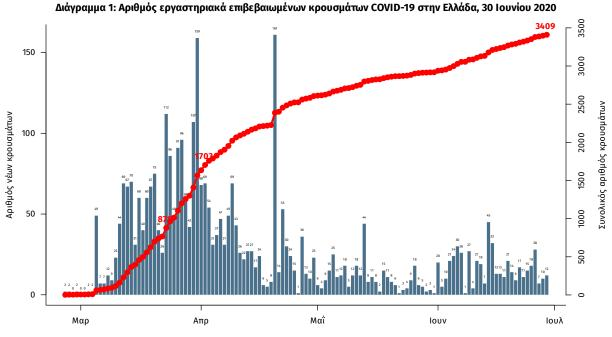
Ημερήσια έκθεση επιδημιολογικής επιτήρησης λοίμωξης από το νέο κορωνοϊό (COVID-19)

Δεδομένα έως 30 Ιουνίου 2020, ώρα 15:00

Τα στοιχεία που παρουσιάζονται αφορούν περιστατικά από την επιδημιολογική επιτήρηση της νόσου από το νέο κορωνοϊό (COVID-19), με βάση τα δεδομένα που έχουν δηλωθεί στον ΕΟΔΥ και καταγραφεί μέχρι τις 30 Ιουνίου 2020 (ώρα 15:00).

Τα νέα εργαστηριακά επιβεβαιωμένα κρούσματα της νόσου είναι 20. Ο συνολικός αριθμός των κρουσμάτων ανέρχεται σε 3409 (ημερήσια μεταβολή +0.6%), εκ των οποίων 54.9% άνδρες.¹ Οι νέοι θάνατοι ασθενών με COVID-19 είναι 1, ενώ από την έναρξη της επιδημίας έχουν καταγραφεί συνολικά 192 θάνατοι. Η μέση ηλικία των ασθενών που απεβίωσαν είναι 76 έτη. Ο αριθμός των ασθενών που νοσηλεύονται διασωληνωμένοι είναι 9 (66.7% άνδρες).

Η ημερήσια κατανομή των επιβεβαιωμένων κρουσμάτων είναι η ακόλουθη (η γραμμή παριστάνει την συνολική, αθροιστική κατανομή των κρουσμάτων).



Ημερομηνία λήψης δείγματος προς εργαστηριακή επιβεβαίωση

Σημ.: οι στήλες στο Διάγραμμα 1 εκφράζουν τον αριθμό νέων κρουσμάτων με βάση την ημερομηνία λήψης εργαστηριακού δείγματος, και όχι με βάση την ημερομηνία ανακοίνωσης των κρουσμάτων.

¹Ο συνολικός αριθμός επιβεβαιωμένων κρουσμάτων έχει αναθεωρηθεί κατόπιν ελέγχου των δεδομένων.

λιαγραμμα 2: Αρισμος εργαστηριακα επιρεραιωμένων θανατων με COVID-19 στην Ελλάσα, 30 Ιουνίου 2020

10 - 192 - 192 - 193

Διάγραμμα 2: Αριθμός εργαστηριακά επιβεβαιωμένων θανάτων με COVID-19 στην Ελλάδα, 30 Ιουνίου 2020

Από το σύνολο των 3409 κρουσμάτων, 766 (22.5%) θεωρούνται σχετιζόμενα με ταξίδι από το εξωτερικό, 1900 (55.7%) είναι σχετιζόμενα με ήδη γνωστό κρούσμα και τα υπόλοιπα δεν σχετίζονται ούτε με ταξίδι ούτε με άλλο γνωστό κρούσμα ή είναι ακόμα υπό διερεύνηση.

Η μέση ηλικία των κρουσμάτων είναι 47 έτη (εύρος 0 έως 102 ετών), ενώ η μέση ηλικία των θανάτων είναι 76 έτη (εύρος 35 έως 102 ετών). Η ηλικιακή κατανομή των (α) συνολικών κρουσμάτων, (β) των περιστατικών που κατέληξαν σε θάνατο και (γ) των ασθενών που νοσηλεύονται διασωληνωμένοι, είναι η ακόλουθη:

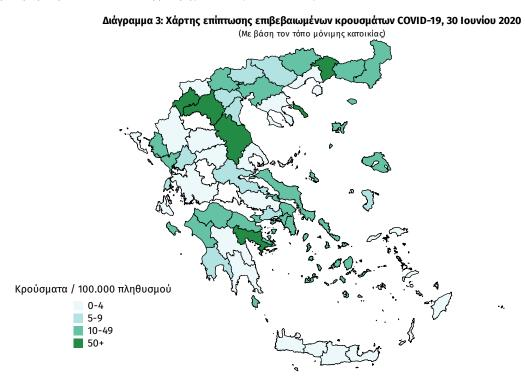
Πίνακας 1: Ηλικιακή κατανομή επιβεβαιωμένων κρουσμάτων COVID-19

	Σύνολο κρουσμάτων COVID-19*	Θάνατοι ασθενών με COVID-19	Νοσηλευόμενοι διασωληνωθέντες
Σύνολο			
0 – 17 ετών	199 (6.3%)	0 (0.0%)	0 (0.0%)
18 – 39 ετών	988 (31.1%)	3 (1.6%)	0 (0.0%)
40 – 64 ετών	1330 (41.8%)	43 (22.4%)	6 (66.7%)
65 και άνω	662 (20.8%)	146 (76.0%)	3 (33.3%)
Άνδρες			
0 – 17 ετών	99 (5.7%)	0 (0.0%)	0 (0.0%)
18 – 39 ετών	526 (30.3%)	3 (2.3%)	0 (0.0%)
40 – 64 ετών	736 (42.4%)	31 (23.7%)	4 (66.7%)
65 και άνω	374 (21.6%)	97 (74.0%)	2 (33.3%)
Γυναίκες			
0 – 17 ετών	100 (6.9%)	0 (0.0%)	0 (0.0%)
18 – 39 ετών	462 (32.0%)	0 (0.0%)	0 (0.0%)
40 – 64 ετών	594 (41.1%)	12 (19.7%)	2 (66.7%)
65 και άνω	288 (19.9%)	49 (80.3%)	1 (33.3%)

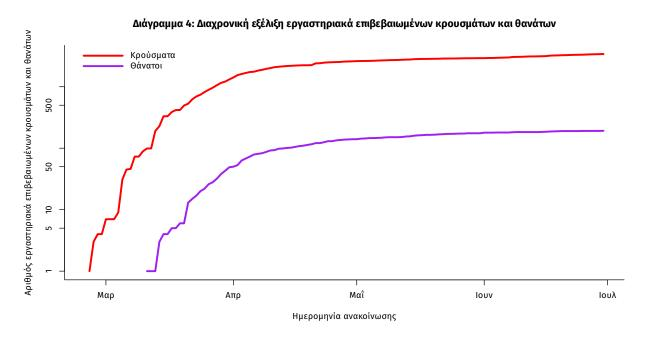
^{*} Τα στοιχεία αφορούν τα κρούσματα εκείνα για τα οποία είναι γνωστή και επιβεβαιωμένη η ηλικία τους

Γεωγραφική διασπορά

Ο χάρτης αποτυπώνει τη γεωγραφική κατανομή των συνολικών κρουσμάτων COVID-19 ανά Περιφερειακή Ενότητα της χώρας, με βάση την δηλωθείσα διεύθυνση μόνιμης κατοικίας του ασθενούς.

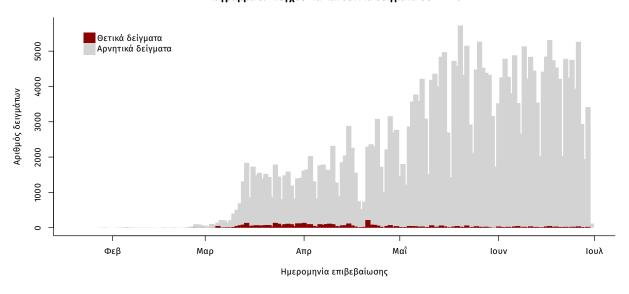


Η διαχρονική εξέλιξη των συνολικών κρουσμάτων και συνολικού αριθμού των θανάτων ασθενών COVID-19 παρουσιάζεται στο ακόλουθο διάγραμμα (σε λογαριθμική κλίμακα).



Σημ.: ευθεία γραμμή υποδηλώνει εκθετικό ρυθμό αύξησης της ασθένειας (όσο πιο μεγάλη η κλίση της ευθείας, τόσο πιο μεγάλος και ο ρυθμός διάδοσης)

Δείγματα που έχουν ελεγχθεί στα συνεργαζόμενα με τον ΕΟΔΥ εργαστήρια: Από την 1η Ιανουαρίου 2020 μέχρι σήμερα, στα εργαστήρια που διενεργούν ελέγχους για τον νέο κορωνοϊό (SARS-CoV-2) και που δηλώνουν συστηματικά στον ΕΟΔΥ το σύνολο των δειγμάτων που ελέγχουν (θετικά και αρνητικά), έχουν συνολικά ελεγχθεί 312775 κλινικά δείγματα, εκ των οποίων τα 5508 (1.8%) ήταν θετικά στον κορωνοϊό (συμπεριλαμβάνονται και περισσότερα από ένα δείγματα ανά άτομο που ελέγχθηκε).



Διάγραμμα 5: Ελεγχθέντα και θετικά δείγματα COVID-19