

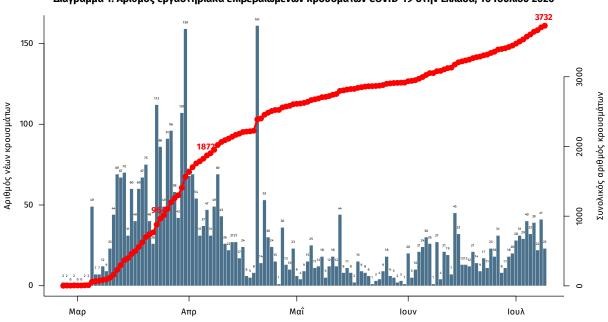
Ημερήσια έκθεση επιδημιολογικής επιτήρησης λοίμωξης από το νέο κορωνοϊό (COVID-19)

Δεδομένα έως 10 Ιουλίου 2020, ώρα 15:00

Τα στοιχεία που παρουσιάζονται αφορούν περιστατικά από την επιδημιολογική επιτήρηση της νόσου από το νέο κορωνοϊό (COVID-19), με βάση τα δεδομένα που έχουν δηλωθεί στον ΕΟΔΥ και καταγραφεί μέχρι τις 10 Ιουλίου 2020 (ώρα 15:00).

Τα νέα εργαστηριακά επιβεβαιωμένα κρούσματα της νόσου είναι 60, εκ των οποίων τα 40 εντοπίστηκαν κατόπιν ελέγχων στις πύλες εισόδου τις χώρας. Ο συνολικός αριθμός των κρουσμάτων ανέρχεται σε 3732 (ημερήσια μεταβολή +1.6%), εκ των οποίων 54.5% άνδρες. Δεν έχει καταγραφεί κανένας νέος θάνατος ασθενούς με COVID-19, ενώ από την έναρξη της επιδημίας έχουν καταγραφεί συνολικά 193 θάνατοι. Η μέση ηλικία των ασθενών που απεβίωσαν είναι 76 έτη. Ο αριθμός των ασθενών που νοσηλεύονται διασωληνωμένοι είναι 9 (66.7% άνδρες).

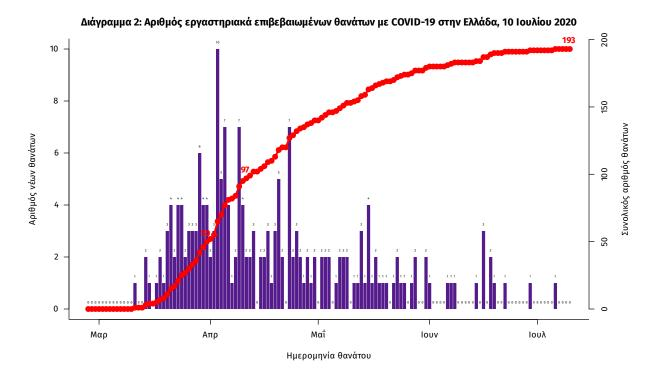
Η ημερήσια κατανομή των επιβεβαιωμένων κρουσμάτων είναι η ακόλουθη (η γραμμή παριστάνει την συνολική, αθροιστική κατανομή των κρουσμάτων).



Διάγραμμα 1: Αριθμός εργαστηριακά επιβεβαιωμένων κρουσμάτων COVID-19 στην Ελλάδα, 10 Ιουλίου 2020

Σημ.: οι στήλες στο Διάγραμμα 1 εκφράζουν τον αριθμό νέων κρουσμάτων με βάση την ημερομηνία λήψης εργαστηριακού δείγματος, και όχι με βάση την ημερομηνία ανακοίνωσης των κρουσμάτων.

Ημερομηνία λήψης δείγματος προς εργαστηριακή επιβεβαίωση



Από το σύνολο των 3732 κρουσμάτων, 962 (25.8%) θεωρούνται σχετιζόμενα με ταξίδι από το εξωτερικό, 1962 (52.6%) είναι σχετιζόμενα με ήδη γνωστό κρούσμα και τα υπόλοιπα δεν σχετίζονται ούτε με ταξίδι ούτε με άλλο γνωστό κρούσμα ή είναι ακόμα υπό διερεύνηση.

Η μέση ηλικία των κρουσμάτων είναι 47 έτη (εύρος 0 έως 102 ετών), ενώ η μέση ηλικία των θανάτων είναι 76 έτη (εύρος 35 έως 102 ετών). Η ηλικιακή κατανομή των (α) συνολικών κρουσμάτων, (β) των περιστατικών που κατέληξαν σε θάνατο και (γ) των ασθενών που νοσηλεύονται διασωληνωμένοι, είναι η ακόλουθη:

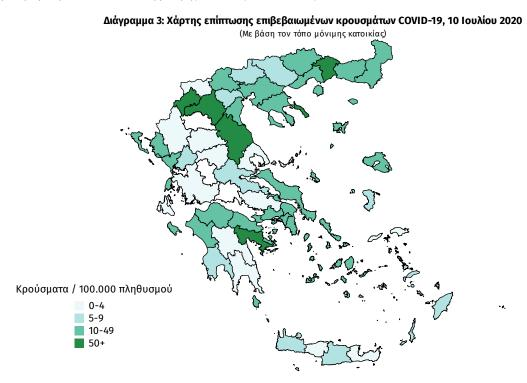
Πίνακας 1: Ηλικιακή κατανομή επιβεβαιωμένων κρουσμάτων COVID-19

	Σύνολο κρουσμάτων COVID-19*	Θάνατοι ασθενών με COVID-19	Νοσηλευόμενοι διασωληνωθέντες
Σύνολο			
0 – 17 ετών	217 (6.3%)	0 (0.0%)	0 (0.0%)
18 – 39 ετών	1102 (31.8%)	3 (1.6%)	0 (0.0%)
40 – 64 ετών	1443 (41.7%)	43 (22.3%)	7 (77.8%)
65 και άνω	698 (20.2%)	147 (76.2%)	2 (22.2%)
Άνδρες			
0 – 17 ετών	106 (5.6%)	0 (0.0%)	0 (0.0%)
18 – 39 ετών	586 (31.2%)	3 (2.3%)	0 (0.0%)
40 – 64 ετών	794 (42.3%)	31 (23.7%)	5 (83.3%)
65 και άνω	393 (20.9%)	97 (74.0%)	1 (16.7%)
Γυναίκες			
0 – 17 ετών	111 (7.0%)	0 (0.0%)	0 (0.0%)
18 – 39 ετών	516 (32.7%)	0 (0.0%)	0 (0.0%)
40 – 64 ετών	648 (41.0%)	12 (19.4%)	2 (66.7%)
65 και άνω	305 (19.3%)	50 (80.6%)	1 (33.3%)

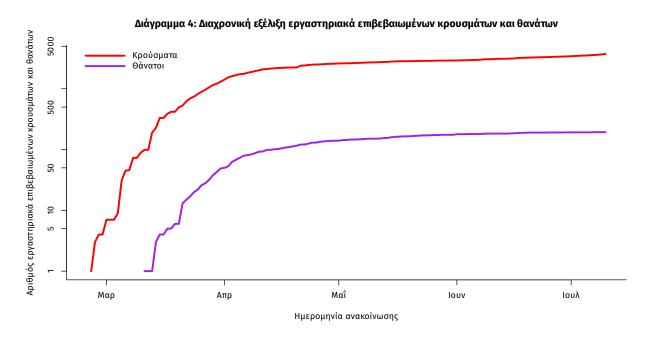
^{*} Τα στοιχεία αφορούν τα κρούσματα εκείνα για τα οποία είναι γνωστή και επιβεβαιωμένη η ηλικία τους

Γεωγραφική διασπορά

Ο χάρτης αποτυπώνει τη γεωγραφική κατανομή των συνολικών κρουσμάτων COVID-19 ανά Περιφερειακή Ενότητα της χώρας, με βάση την δηλωθείσα διεύθυνση μόνιμης κατοικίας του ασθενούς.



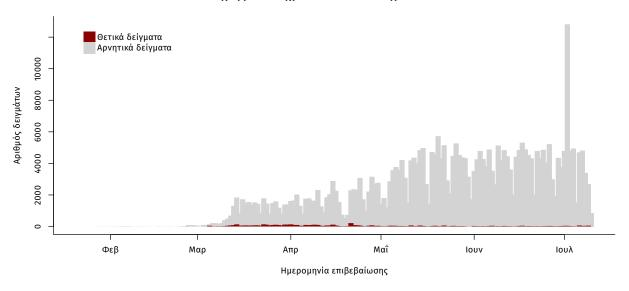
Η διαχρονική εξέλιξη των συνολικών κρουσμάτων και συνολικού αριθμού των θανάτων ασθενών COVID-19 παρουσιάζεται στο ακόλουθο διάγραμμα (σε λογαριθμική κλίμακα).



Σημ.: ευθεία γραμμή υποδηλώνει εκθετικό ρυθμό αύξησης της ασθένειας (όσο πιο μεγάλη η κλίση της ευθείας, τόσο πιο μεγάλος και ο ρυθμός διάδοσης)

Δείγματα που έχουν ελεγχθεί στα συνεργαζόμενα με τον ΕΟΔΥ εργαστήρια: Από την 1η Ιανουαρίου 2020 μέχρι σήμερα, στα εργαστήρια που διενεργούν ελέγχους για τον νέο κορωνοϊό (SARS-CoV-2) και που δηλώνουν συστηματικά στον ΕΟΔΥ το σύνολο των δειγμάτων που ελέγχουν (θετικά και αρνητικά), έχουν συνολικά ελεγχθεί 363412 κλινικά δείγματα, εκ των οποίων τα 5894 (1.6%) ήταν θετικά στον κορωνοϊό (συμπεριλαμβάνονται και περισσότερα από ένα δείγματα ανά άτομο που ελέγχθηκε).

Από το ανωτέρω σύνολο δειγμάτων, τα **39444 (10.9%)** αφορούν δειγματοληψίες σε εισερχόμενες αεροπορικές πτήσεις (από τις 12 Ιουνίου). Εξ'αυτών τα **78 (0.2%)** θετικά στον κορωνοϊό.



Διάγραμμα 5: Ελεγχθέντα και θετικά δείγματα COVID-19