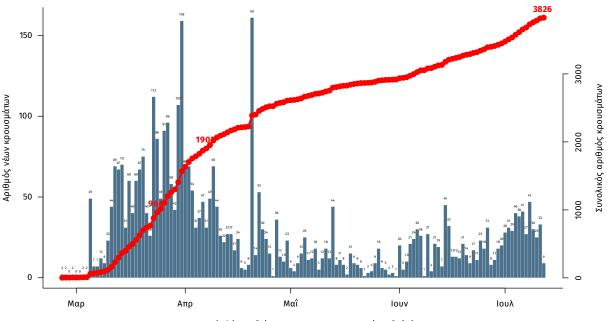


Ημερήσια έκθεση επιδημιολογικής επιτήρησης λοίμωξης από το νέο κορωνοϊό (COVID-19) Δεδομένα έως 13 Ιουλίου 2020, ώρα 15:00

Τα στοιχεία που παρουσιάζονται αφορούν περιστατικά από την επιδημιολογική επιτήρηση της νόσου από το νέο κορωνοϊό (COVID-19), με βάση τα δεδομένα που έχουν δηλωθεί στον ΕΟΔΥ και καταγραφεί μέχρι τις 13 Ιουλίου 2020 (ώρα 15:00).

Τα νέα εργαστηριακά επιβεβαιωμένα κρούσματα της νόσου είναι 24, εκ των οποίων τα 4 εντοπίστηκαν κατόπιν ελέγχων στις πύλες εισόδου τις χώρας. Ο συνολικός αριθμός των κρουσμάτων ανέρχεται σε 3826 (ημερήσια μεταβολή +0.6%), εκ των οποίων 54.5% άνδρες.¹ Δεν έχει καταγραφεί κανένας νέος θάνατος ασθενούς με COVID-19, ενώ από την έναρξη της επιδημίας έχουν καταγραφεί συνολικά 193 θάνατοι. Η μέση ηλικία των ασθενών που απεβίωσαν είναι 76 έτη. Ο αριθμός των ασθενών που νοσηλεύονται διασωληνωμένοι είναι 12 (75.0% άνδρες).

Η ημερήσια κατανομή των επιβεβαιωμένων κρουσμάτων είναι η ακόλουθη (η γραμμή παριστάνει την συνολική, αθροιστική κατανομή των κρουσμάτων).

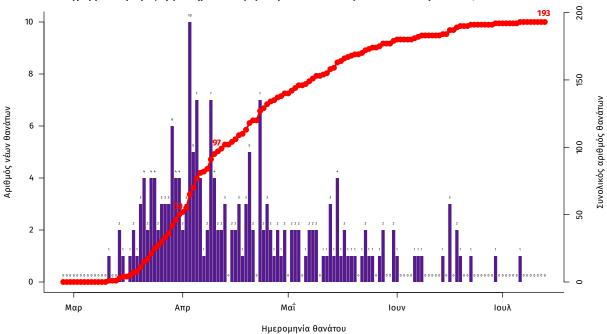


Διάγραμμα 1: Αριθμός εργαστηριακά επιβεβαιωμένων κρουσμάτων COVID-19 στην Ελλάδα, 13 Ιουλίου 2020

Ημερομηνία λήψης δείγματος προς εργαστηριακή επιβεβαίωση

Σημ.: οι στήλες στο Διάγραμμα 1 εκφράζουν τον αριθμό νέων κρουσμάτων με βάση την ημερομηνία λήψης εργαστηριακού δείγματος, και όχι με βάση την ημερομηνία ανακοίνωσης των κρουσμάτων.

¹Ο συνολικός αριθμός επιβεβαιωμένων κρουσμάτων έχει αναθεωρηθεί κατόπιν ελέγχου των δεδομένων.



Διάγραμμα 2: Αριθμός εργαστηριακά επιβεβαιωμένων θανάτων με COVID-19 στην Ελλάδα, 13 Ιουλίου 2020

Από το σύνολο των 3826 κρουσμάτων, 1007 (26.3%) θεωρούνται σχετιζόμενα με ταξίδι από το εξωτερικό, 2002 (52.3%) είναι σχετιζόμενα με ήδη γνωστό κρούσμα και τα υπόλοιπα δεν σχετίζονται ούτε με ταξίδι ούτε με άλλο γνωστό κρούσμα ή είναι ακόμα υπό διερεύνηση.

Η μέση ηλικία των κρουσμάτων είναι 47 έτη (εύρος 0 έως 102 ετών), ενώ η μέση ηλικία των θανάτων είναι 76 έτη (εύρος 35 έως 102 ετών). Η ηλικιακή κατανομή των (α) συνολικών κρουσμάτων, (β) των περιστατικών που κατέληξαν σε θάνατο και (γ) των ασθενών που νοσηλεύονται διασωληνωμένοι, είναι η ακόλουθη:

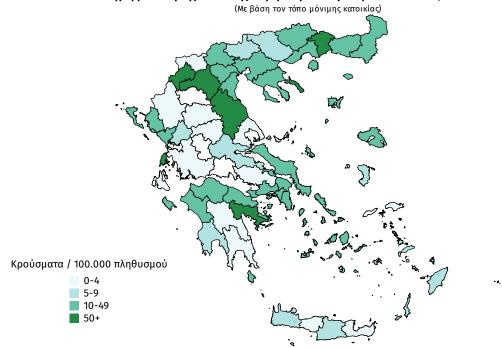
	Σύνολο κρουσμάτων COVID-19*	Θάνατοι ασθενών με COVID-19	Νοσηλευόμενοι διασωληνωθέντες
Σύνολο			
0 – 17 ετών	225 (6.4%)	0 (0.0%)	0 (0.0%)
18 – 39 ετών	1130 (31.9%)	3 (1.6%)	2 (16.7%)
40 – 64 ετών	1472 (41.6%)	43 (22.3%)	7 (58.3%)
65 και άνω	715 (20.2%)	147 (76.2%)	3 (25.0%)
Άνδρες			
0 – 17 ετών	110 (5.7%)	0 (0.0%)	0 (0.0%)
18 – 39 ετών	601 (31.2%)	3 (2.3%)	2 (22.2%)
40 – 64 ετών	811 (42.2%)	31 (23.7%)	5 (55.6%)
65 και άνω	402 (20.9%)	97 (74.0%)	2 (22.2%)
Γυναίκες			
0 – 17 ετών	115 (7.1%)	0 (0.0%)	0 (0.0%)
18 – 39 ετών	529 (32.7%)	0 (0.0%)	0 (0.0%)
40 – 64 ετών	660 (40.8%)	12 (19.4%)	2 (66.7%)
65 και άνω	313 (19.4%)	50 (80.6%)	1 (33.3%)

Πίνακας 1: Ηλικιακή κατανομή επιβεβαιωμένων κρουσμάτων COVID-19

Τα στοιχεία αφορούν τα κρούσματα εκείνα για τα οποία είναι γνωστή και επιβεβαιωμένη η ηλικία τους

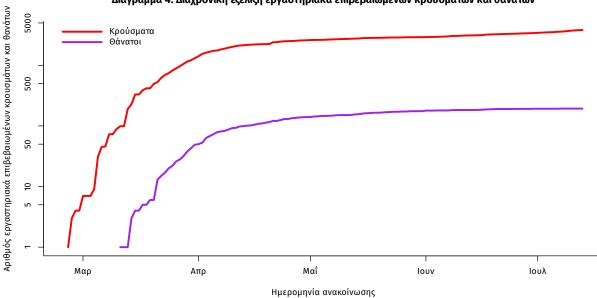
Γεωγραφική διασπορά

Ο χάρτης αποτυπώνει τη γεωγραφική κατανομή των συνολικών κρουσμάτων COVID-19 ανά Περιφερειακή Ενότητα της χώρας, με βάση την δηλωθείσα διεύθυνση μόνιμης κατοικίας του ασθενούς.



Διάγραμμα 3: Χάρτης επίπτωσης επιβεβαιωμένων κρουσμάτων COVID-19, 13 Ιουλίου 2020

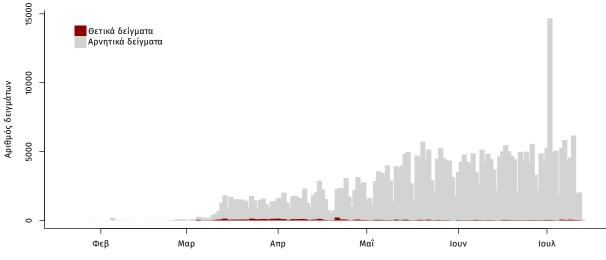
Η διαχρονική εξέλιξη των συνολικών κρουσμάτων και συνολικού αριθμού των θανάτων ασθενών COVID-19 παρουσιάζεται στο ακόλουθο διάγραμμα (σε λογαριθμική κλίμακα).



Διάγραμμα 4: Διαχρονική εξέλιξη εργαστηριακά επιβεβαιωμένων κρουσμάτων και θανάτων

Σημ.: ευθεία γραμμή υποδηλώνει εκθετικό ρυθμό αύξησης της ασθένειας (όσο πιο μεγάλη η κλίση της ευθείας, τόσο πιο μεγάλος και ο ρυθμός διάδοσης) Δείγματα που έχουν ελεγχθεί στα συνεργαζόμενα με τον ΕΟΔΥ εργαστήρια: Από την 1η Ιανουαρίου 2020 μέχρι σήμερα, στα εργαστήρια που διενεργούν ελέγχους για τον νέο κορωνοϊό (SARS-CoV-2) και που δηλώνουν συστηματικά στον ΕΟΔΥ το σύνολο των δειγμάτων που ελέγχουν (θετικά και αρνητικά), έχουν συνολικά ελεγχθεί 382452 κλινικά δείγματα, εκ των οποίων τα 5993 (1.6%) ήταν θετικά στον κορωνοϊό (συμπεριλαμβάνονται και περισσότερα από ένα δείγματα ανά άτομο που ελέγχθηκε).

Από το ανωτέρω σύνολο δειγμάτων, τα **41550 (10.9%)** αφορούν δειγματοληψίες σε εισερχόμενες αεροπορικές πτήσεις (από τις 12 Ιουνίου). Εξ'αυτών τα **85 (0.2%)** θετικά στον κορωνοϊό.



Διάγραμμα 5: Ελεγχθέντα και θετικά δείγματα COVID-19

Ημερομηνία επιβεβαίωσης