

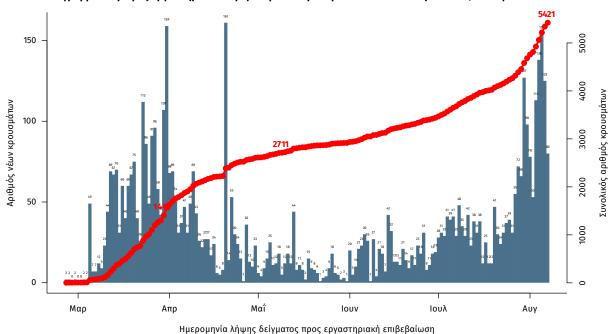
Ημερήσια έκθεση επιδημιολογικής επιτήρησης λοίμωξης από το νέο κορωνοϊό (COVID-19)

Δεδομένα έως 08 Αυγούστου 2020, ώρα 15:00

Τα στοιχεία που παρουσιάζονται αφορούν περιστατικά από την επιδημιολογική επιτήρηση της νόσου από το νέο κορωνοϊό (COVID-19), με βάση τα δεδομένα που έχουν δηλωθεί στον ΕΟΔΥ και καταγραφεί μέχρι τις 08 Αυγούστου 2020 (ώρα 15:00).

Τα νέα εργαστηριακά επιβεβαιωμένα κρούσματα της νόσου είναι 152, εκ των οποίων τα 22 εντοπίστηκαν κατόπιν ελέγχων στις πύλες εισόδου της χώρας. Ο συνολικός αριθμός των κρουσμάτων ανέρχεται σε 5421 (ημερήσια μεταβολή +2.9%), εκ των οποίων 54.7% άνδρες.¹ Οι νέοι θάνατοι ασθενών με COVID-19 είναι 1, ενώ από την έναρξη της επιδημίας έχουν καταγραφεί συνολικά 211 θάνατοι. Η μέση ηλικία των ασθενών που απεβίωσαν είναι 76 έτη. Ο αριθμός των ασθενών που νοσηλεύονται διασωληνωμένοι είναι 17 (76.5% άνδρες).

Η ημερήσια κατανομή των επιβεβαιωμένων κρουσμάτων είναι η ακόλουθη (η γραμμή παριστάνει την συνολική, αθροιστική κατανομή των κρουσμάτων).



Διάγραμμα 1: Αριθμός εργαστηριακά επιβεβαιωμένων κρουσμάτων COVID-19 στην Ελλάδα, 08 Αυγούστου 2020

Σημ.: οι στήλες στο Διάγραμμα 1 εκφράζουν τον αριθμό νέων κρουσμάτων με βάση την ημερομηνία λήψης εργαστηριακού δείγματος, και όχι με βάση την ημερομηνία ανακοίνωσης των κρουσμάτων.

¹Ο συνολικός αριθμός επιβεβαιωμένων κρουσμάτων έχει αναθεωρηθεί κατόπιν ελέγχου των δεδομένων.

10 200 8 Συνολικός αριθμός θανάτων Αριθμός νέων θανάτων 6 4 20 2 0 Μαρ Απρ Μαΐ Ιουν Ιουλ Αυγ Ημερομηνία θανάτου

Διάγραμμα 2: Αριθμός εργαστηριακά επιβεβαιωμένων θανάτων με COVID-19 στην Ελλάδα, 08 Αυγούστου 2020

Από το σύνολο των 5421 κρουσμάτων, 1405 (25.9%) θεωρούνται σχετιζόμενα με ταξίδι από το εξωτερικό, 2645 (48.8%) είναι σχετιζόμενα με ήδη γνωστό κρούσμα και τα υπόλοιπα δεν σχετίζονται ούτε με ταξίδι ούτε με άλλο γνωστό κρούσμα ή είναι ακόμα υπό διερεύνηση.

Η μέση ηλικία των κρουσμάτων είναι 44 έτη (εύρος 0 έως 102 ετών), ενώ η μέση ηλικία των θανάτων είναι 76 έτη (εύρος 35 έως 102 ετών). Η ηλικιακή κατανομή των (α) συνολικών κρουσμάτων, (β) των περιστατικών που κατέληξαν σε θάνατο και (γ) των ασθενών που νοσηλεύονται διασωληνωμένοι, είναι η ακόλουθη:

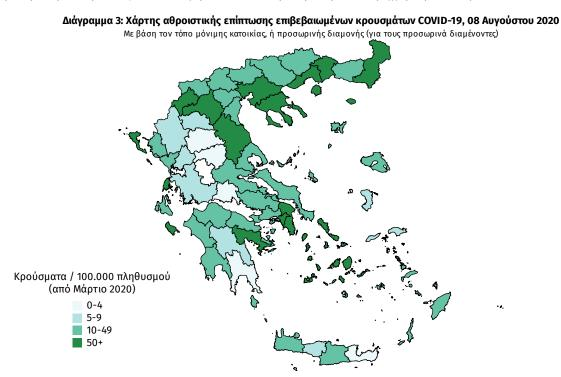
Πίνακας 1: Ηλικιακή κατανομή επιβεβαιωμένων κρουσμάτων COVID-19

	Σύνολο κρουσμάτων COVID-19*	Θάνατοι ασθενών με COVID-19	Νοσηλευόμενοι διασωληνωθέντες
Σύνολο			
0 – 17 ετών	328 (6.4%)	0 (0.0%)	0 (0.0%)
18 – 39 ετών	1858 (36.4%)	3 (1.4%)	2 (11.8%)
40 – 64 ετών	2039 (39.9%)	45 (21.3%)	7 (41.2%)
65 και άνω	879 (17.2%)	163 (77.3%)	8 (47.1%)
Άνδρες			
0 – 17 ετών	163 (5.9%)	0 (0.0%)	0 (0.0%)
18 – 39 ετών	1009 (36.3%)	3 (2.1%)	2 (15.4%)
40 – 64 ετών	1112 (40.1%)	33 (23.1%)	5 (38.5%)
65 και άνω	492 (17.7%)	107 (74.8%)	6 (46.2%)
Γυναίκες			
0 – 17 ετών	165 (7.1%)	0 (0.0%)	0 (0.0%)
18 – 39 ετών	849 (36.5%)	0 (0.0%)	0 (0.0%)
40 – 64 ετών	926 (39.8%)	12 (17.6%)	2 (50.0%)
65 και άνω	387 (16.6%)	56 (82.4%)	2 (50.0%)

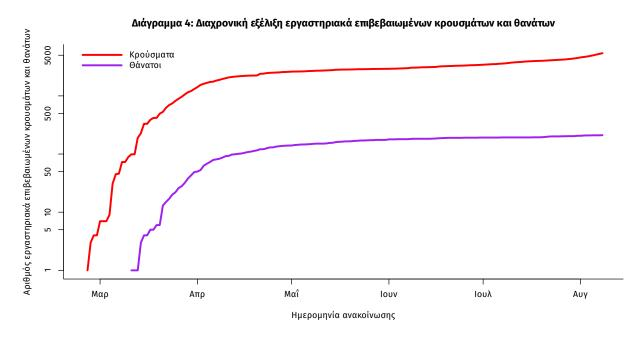
^{*} Τα στοιχεία αφορούν τα κρούσματα εκείνα για τα οποία είναι γνωστή και επιβεβαιωμένη η ηλικία τους

Γεωγραφική διασπορά

Ο χάρτης αποτυπώνει τη γεωγραφική κατανομή των συνολικών κρουσμάτων COVID-19 (από την αρχή της επιδημίας) ανά Περιφερειακή Ενότητα της χώρας, με βάση την δηλωθείσα διεύθυνση μόνιμης κατοικίας του ασθενούς, ή τη διεύθυνση προσωρινής διαμονής για τους τουρίστες και άλλους προσωρινά διαμένοντες στην Ελλάδα. Συμπεριλαμβάνονται τόσο κρούσματα με ιστορικό ταξιδίου ("εισαγόμενα") όσο και κρούσματα με πιθανή εγχώρια μετάδοση.

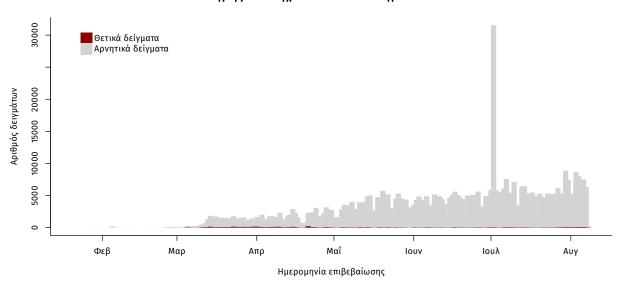


Η διαχρονική εξέλιξη των συνολικών κρουσμάτων και συνολικού αριθμού των θανάτων ασθενών COVID-19 παρουσιάζεται στο ακόλουθο διάγραμμα (σε λογαριθμική κλίμακα).



Σημ.: ευθεία γραμμή υποδηλώνει εκθετικό ρυθμό αύξησης της ασθένειας (όσο πιο μεγάλη η κλίση της ευθείας, τόσο πιο μεγάλος και ο ρυθμός διάδοσης)

normalsize **Δείγματα που έχουν ελεγχθεί στα συνεργαζόμενα με τον ΕΟΔΥ εργαστήρια:** Από την 1η Ιανουαρίου 2020 μέχρι σήμερα, στα εργαστήρια που διενεργούν ελέγχους για τον νέο κορωνοϊό (SARS-CoV-2) και που δηλώνουν συστηματικά στον ΕΟΔΥ το σύνολο των δειγμάτων που ελέγχουν (θετικά και αρνητικά), έχουν συνολικά ελεγχθεί **640297** κλινικά δείγματα, εκ των οποίων τα **7183(1.12%)** ήταν θετικά στον κορωνοϊό (συμπεριλαμβάνονται και περισσότερα από ένα δείγματα ανά άτομο που ελέγχθηκε).



Διάγραμμα 5: Ελεγχθέντα και θετικά δείγματα COVID-19