

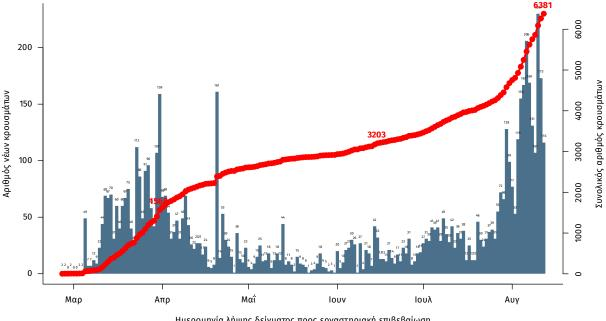
Ημερήσια έκθεση επιδημιολογικής επιτήρησης λοίμωξης από το νέο κορωνοϊό (COVID-19)

Δεδομένα έως 13 Αυγούστου 2020, ώρα 15:00

Τα στοιχεία που παρουσιάζονται αφορούν περιστατικά από την επιδημιολογική επιτήρηση της νόσου από το νέο κορωνοϊό (COVID-19), με βάση τα δεδομένα που έχουν δηλωθεί στον ΕΟΔΥ και καταγραφεί μέχρι τις 13 Αυγούστου 2020 (ώρα 15:00).

Τα **νέα εργαστηριακά επιβεβαιωμένα κρούσματα** της νόσου είναι 204, εκ των οποίων τα 12 εντοπίστηκαν κατόπιν ελέγχων στις πύλες εισόδου της χώρας. Ο συνολικός αριθμός των κρουσμάτων ανέρχεται σε 6381 (ημερήσια μεταβολή +3.3%), εκ των οποίων 55.0% άνδρες. Οι νέοι θάνατοι ασθενών με COVID-19 είναι 5, ενώ από την έναρξη της επιδημίας έχουν καταγραφεί συνολικά 221 θάνατοι. Η μέση ηλικία των ασθενών που απεβίωσαν είναι 77 έτη. Ο αριθμός των ασθενών που νοσηλεύονται διασωληνωμένοι είναι 22 (68.2% άνδρες).

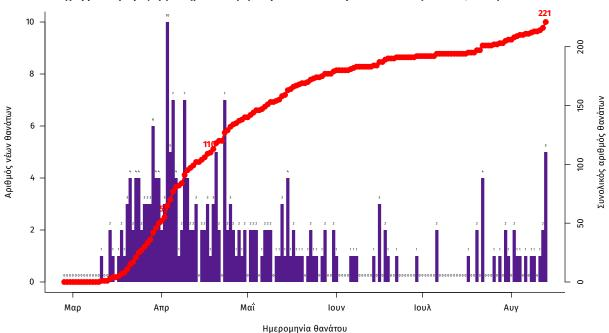
Η ημερήσια κατανομή των επιβεβαιωμένων κρουσμάτων είναι η ακόλουθη (η γραμμή παριστάνει την συνολική, αθροιστική κατανομή των κρουσμάτων).



Διάγραμμα 1: Αριθμός εργαστηριακά επιβεβαιωμένων κρουσμάτων COVID-19 στην Ελλάδα, 13 Αυγούστου 2020

Ημερομηνία λήψης δείγματος προς εργαστηριακή επιβεβαίωση

Σημ.: οι στήλες στο Διάγραμμα 1 εκφράζουν τον αριθμό νέων κρουσμάτων με βάση την ημερομηνία λήψης εργαστηριακού δείγματος, και όχι με βάση την ημερομηνία ανακοίνωσης των κρουσμάτων.



Διάγραμμα 2: Αριθμός εργαστηριακά επιβεβαιωμένων θανάτων με COVID-19 στην Ελλάδα, 13 Αυγούστου 2020

Από το σύνολο των 6381 κρουσμάτων, 1557 (24.4%) θεωρούνται σχετιζόμενα με ταξίδι από το εξωτερικό, 3110 (48.7%) είναι σχετιζόμενα με ήδη γνωστό κρούσμα και τα υπόλοιπα δεν σχετίζονται ούτε με ταξίδι ούτε με άλλο γνωστό κρούσμα ή είναι ακόμα υπό διερεύνηση.

Η μέση ηλικία των κρουσμάτων είναι 42 έτη (εύρος 0 έως 102 ετών), ενώ η μέση ηλικία των θανάτων είναι 77 έτη (εύρος 35 έως 102 ετών). Η ηλικιακή κατανομή των (α) συνολικών κρουσμάτων, (β) των περιστατικών που κατέληξαν σε θάνατο και (γ) των ασθενών που νοσηλεύονται διασωληνωμένοι, είναι η ακόλουθη:

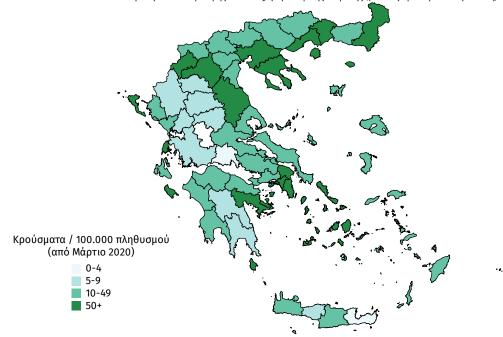
	Σύνολο κρουσμάτων COVID-19*	Θάνατοι ασθενών με COVID-19	Νοσηλευόμενοι διασωληνωθέντες
Σύνολο			
0 – 17 ετών	395 (6.5%)	0 (0.0%)	0 (0.0%)
18 – 39 ετών	2405 (39.8%)	3 (1.4%)	1 (4.5%)
40 – 64 ετών	2274 (37.6%)	45 (20.4%)	10 (45.5%)
65 και άνω	974 (16.1%)	173 (78.3%)	11 (50.0%)
Άνδρες			
0 – 17 ετών	213 (6.4%)	0 (0.0%)	0 (0.0%)
18 – 39 ετών	1335 (40.3%)	3 (2.1%)	1 (6.7%)
40 – 64 ετών	1241 (37.5%)	33 (22.6%)	7 (46.7%)
65 και άνω	522 (15.8%)	110 (75.3%)	7 (46.7%)
Γυναίκες			
0 – 17 ετών	182 (6.7%)	0 (0.0%)	0 (0.0%)
18 – 39 ετών	1068 (39.1%)	0 (0.0%)	0 (0.0%)
40 – 64 ετών	1032 (37.7%)	12 (16.0%)	3 (42.9%)
65 και άνω	452 (16.5%)	63 (84.0%)	4 (57.1%)

Πίνακας 1: Ηλικιακή κατανομή επιβεβαιωμένων κρουσμάτων COVID-19

Τα στοιχεία αφορούν τα κρούσματα εκείνα για τα οποία είναι γνωστή και επιβεβαιωμένη η ηλικία τους

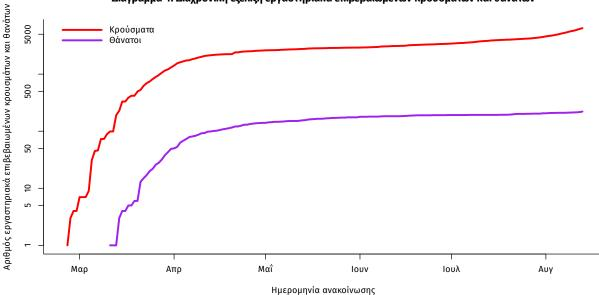
Γεωγραφική διασπορά

Ο χάρτης αποτυπώνει τη γεωγραφική κατανομή των συνολικών κρουσμάτων COVID-19 (από την αρχή της επιδημίας) ανά Περιφερειακή Ενότητα της χώρας, με βάση την δηλωθείσα διεύθυνση μόνιμης κατοικίας του ασθενούς, ή τη διεύθυνση προσωρινής διαμονής για τους τουρίστες και άλλους προσωρινά διαμένοντες στην Ελλάδα. Συμπεριλαμβάνονται τόσο κρούσματα με ιστορικό ταξιδίου ("εισαγόμενα") όσο και κρούσματα με πιθανή εγχώρια μετάδοση.





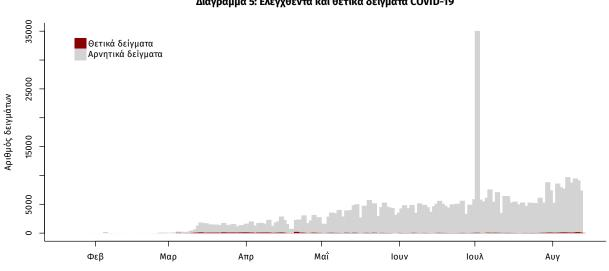
Η διαχρονική εξέλιξη των συνολικών κρουσμάτων και συνολικού αριθμού των θανάτων ασθενών COVID-19 παρουσιάζεται στο ακόλουθο διάγραμμα (σε λογαριθμική κλίμακα).



Διάγραμμα 4: Διαχρονική εξέλιξη εργαστηριακά επιβεβαιωμένων κρουσμάτων και θανάτων

Σημ.: ευθεία γραμμή υποδηλώνει εκθετικό ρυθμό αύξησης της ασθένειας (όσο πιο μεγάλη η κλίση της ευθείας, τόσο πιο μεγάλος και ο ρυθμός διάδοσης)

Δείγματα που έχουν ελεγχθεί στα συνεργαζόμενα με τον ΕΟΔΥ εργαστήρια: Από την 1η Ιανουαρίου 2020 μέχρι σήμερα, στα εργαστήρια που διενεργούν ελέγχους για τον νέο κορωνοϊό (SARS-CoV-2) και που δηλώνουν συστηματικά στον ΕΟΔΥ το σύνολο των δειγμάτων που ελέγχουν (θετικά και αρνητικά), έχουν συνολικά ελεγχθεί 687338 κλινικά δείγματα, εκ των οποίων τα 7866(1.14%) ήταν θετικά στον κορωνοϊό (συμπεριλαμβάνονται και περισσότερα από ένα δείγματα ανά άτομο που ελέγχθηκε).



Διάγραμμα 5: Ελεγχθέντα και θετικά δείγματα COVID-19

Ημερομηνία επιβεβαίωσης