

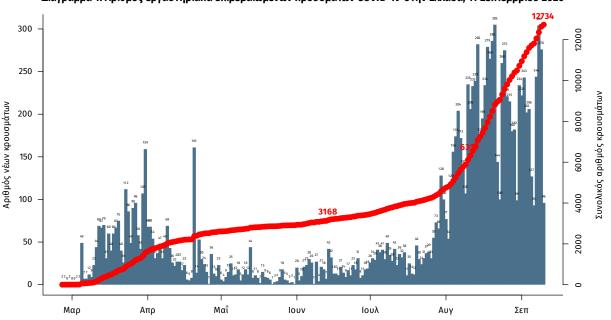
Ημερήσια έκθεση επιδημιολογικής επιτήρησης λοίμωξης από το νέο κορωνοϊό (COVID-19)

Δεδομένα έως 11 Σεπτεμβρίου 2020, ώρα 15:00

Τα στοιχεία που παρουσιάζονται αφορούν περιστατικά από την επιδημιολογική επιτήρηση της νόσου από το νέο κορωνοϊό (COVID-19), με βάση τα δεδομένα που έχουν δηλωθεί στον ΕΟΔΥ και καταγραφεί μέχρι τις 11 Σεπτεμβρίου 2020 (ώρα 15:00).

Τα νέα εργαστηριακά επιβεβαιωμένα κρούσματα της νόσου είναι 287, εκ των οποίων 43 συνδέονται με γνωστές συρροές και 15 εντοπίστηκαν κατόπιν ελέγχων στις πύλες εισόδου της χώρας. Ο συνολικός αριθμός των κρουσμάτων ανέρχεται σε 12734 (ημερήσια μεταβολή +2.3%), εκ των οποίων 55.4% άνδρες. Οι νέοι θάνατοι ασθενών με COVID-19 είναι 3, ενώ από την έναρξη της επιδημίας έχουν καταγραφεί συνολικά 300 θάνατοι. Η διάμεση ηλικία των ασθενών που απεβίωσαν είναι 78 έτη. Ο αριθμός των ασθενών που νοσηλεύονται διασωληνωμένοι είναι 52 (78.8% άνδρες).

Η ημερήσια κατανομή των επιβεβαιωμένων κρουσμάτων είναι η ακόλουθη (η γραμμή παριστάνει την συνολική, αθροιστική κατανομή των κρουσμάτων).



Διάγραμμα 1: Αριθμός εργαστηριακά επιβεβαιωμένων κρουσμάτων COVID-19 στην Ελλάδα, 11 Σεπτεμβρίου 2020

Σημ.: οι στήλες στο Διάγραμμα 1 εκφράζουν τον αριθμό νέων κρουσμάτων με βάση την ημερομηνία λήψης εργαστηριακού δείγματος, και όχι με βάση την ημερομηνία ανακοίνωσης των κρουσμάτων.

Ημερομηνία λήψης δείγματος προς εργαστηριακή επιβεβαίωση

¹Ο συνολικός αριθμός επιβεβαιωμένων κρουσμάτων έχει αναθεωρηθεί κατόπιν ελέγχου των δεδομένων.

300 10 250 8 Συνολικός αριθμός θανάτων Αριθμός νέων θανάτων 6 4 2 20 0 Μαρ Απρ Μαΐ Ιουν Ιουλ Αυγ Σεπ Ημερομηνία θανάτου

Διάγραμμα 2: Αριθμός εργαστηριακά επιβεβαιωμένων θανάτων με COVID-19 στην Ελλάδα, 11 Σεπτεμβρίου 2020

Από το σύνολο των 12734 κρουσμάτων, 2340 (18.4%) θεωρούνται σχετιζόμενα με ταξίδι από το εξωτερικό, 5601 (44.0%) είναι σχετιζόμενα με ήδη γνωστό κρούσμα και τα υπόλοιπα δεν σχετίζονται ούτε με ταξίδι ούτε με άλλο γνωστό κρούσμα ή είναι ακόμα υπό διερεύνηση.

Η μέση ηλικία των κρουσμάτων είναι 39 έτη (εύρος 0 έως 102 ετών), ενώ η μέση ηλικία των θανάτων είναι 78 έτη (εύρος 35 έως 102 ετών). Η ηλικιακή κατανομή των (α) συνολικών κρουσμάτων, (β) των περιστατικών που κατέληξαν σε θάνατο και (γ) των ασθενών που νοσηλεύονται διασωληνωμένοι, είναι η ακόλουθη:

Πίνακας 1: Ηλικιακή κατανομή επιβεβαιωμένων κρουσμάτων COVID-19

	Σύνολο κρουσμάτων COVID-19*	Θάνατοι ασθενών με COVID-19	Νοσηλευόμενοι διασωληνωθέντες
Σύνολο			
0 – 17 ετών	740 (6.2%)	0 (0.0%)	0 (0.0%)
18 – 39 ετών	5361 (44.6%)	3 (1.0%)	1 (1.9%)
40 – 64 ετών	4361 (36.2%)	56 (18.7%)	14 (26.9%)
65 και άνω	1570 (13.0%)	241 (80.3%)	37 (71.2%)
Άνδρες			
0 – 17 ετών	410 (6.2%)	0 (0.0%)	0 (0.0%)
18 – 39 ετών	3039 (45.6%)	3 (1.6%)	1 (2.4%)
40 – 64 ετών	2394 (35.9%)	42 (22.2%)	12 (29.3%)
65 και άνω	822 (12.3%)	144 (76.2%)	28 (68.3%)
Γυναίκες			
0 – 17 ετών	330 (6.2%)	0 (0.0%)	0 (0.0%)
18 – 39 ετών	2317 (43.2%)	0 (0.0%)	0 (0.0%)
40 – 64 ετών	1966 (36.7%)	14 (12.6%)	2 (18.2%)
65 και άνω	748 (14.0%)	97 (87.4%)	9 (81.8%)

^{*} Τα στοιχεία αφορούν τα κρούσματα εκείνα για τα οποία είναι γνωστή και επιβεβαιωμένη η ηλικία τους

Γεωγραφική διασπορά

Ο χάρτης αποτυπώνει τη γεωγραφική κατανομή των συνολικών κρουσμάτων COVID-19 (από την αρχή της επιδημίας) ανά Περιφερειακή Ενότητα της χώρας, με βάση την δηλωθείσα διεύθυνση μόνιμης κατοικίας του ασθενούς, ή τη διεύθυνση προσωρινής διαμονής για τους τουρίστες και άλλους προσωρινά διαμένοντες στην Ελλάδα. Συμπεριλαμβάνονται τόσο κρούσματα με ιστορικό ταξιδίου ("εισαγόμενα") όσο και κρούσματα με πιθανή εγχώρια μετάδοση.

Αιάγραμμα 3: Χάρτης αθροιστικής επίπτωσης επιβεβαιωμένων κρουσμάτων COVID-19, 11 Σεπτεμβρίου 2020 Με βάση τον τόπο μόνιμης κατοικίας, ή προσωρινής διαμονής (για τους προσωρινά διαμένοντες)

Κρούσματα / 100.000 πληθυσμού (από Μάρτιο 2020)

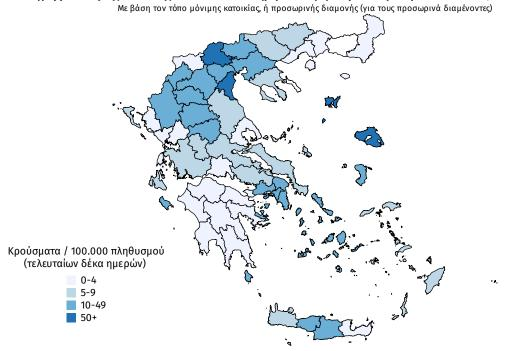
0 - 4

1 5 - 9

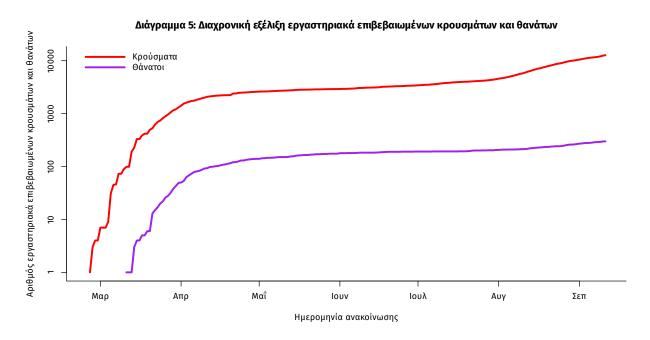
1 10-49

5 5 + 9

Διάγραμμα 4: Χάρτης επίπτωσης (τελευταίων δέκα ημερών) επιβεβαιωμένων κρουσμάτων COVID-19, 11 Σεπτεμβρίου 2020



Η διαχρονική εξέλιξη των συνολικών κρουσμάτων και συνολικού αριθμού των θανάτων ασθενών COVID-19 παρουσιάζεται στο ακόλουθο διάγραμμα (σε λογαριθμική κλίμακα).



Δείγματα που έχουν ελεγχθεί στα συνεργαζόμενα με τον ΕΟΔΥ εργαστήρια: Από την 1η Ιανουαρίου 2020 μέχρι σήμερα, στα εργαστήρια που διενεργούν ελέγχους για τον νέο κορωνοϊό (SARS-CoV-2) και που δηλώνουν συστηματικά στον ΕΟΔΥ το σύνολο των δειγμάτων που ελέγχουν (θετικά και αρνητικά), έχουν συνολικά ελεγχθεί 1094354.

