

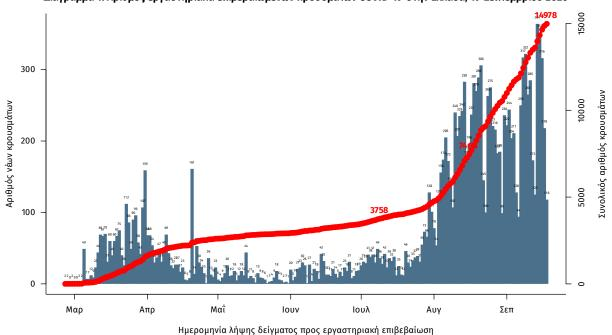
Ημερήσια έκθεση επιδημιολογικής επιτήρησης λοίμωξης από το νέο κορωνοϊό (COVID-19)

Δεδομένα έως 19 Σεπτεμβρίου 2020, ώρα 15:00

Τα στοιχεία που παρουσιάζονται αφορούν περιστατικά από την επιδημιολογική επιτήρηση της νόσου από το νέο κορωνοϊό (COVID-19), με βάση τα δεδομένα που έχουν δηλωθεί στον ΕΟΔΥ και καταγραφεί μέχρι τις 19 Σεπτεμβρίου 2020 (ώρα 15:00).

Τα νέα εργαστηριακά επιβεβαιωμένα κρούσματα της νόσου είναι 240, εκ των οποίων 42 συνδέονται με γνωστές συρροές και 34 εντοπίστηκαν κατόπιν ελέγχων στις πύλες εισόδου της χώρας. Ο συνολικός αριθμός των κρουσμάτων ανέρχεται σε 14978 (ημερήσια μεταβολή +1.6%), εκ των οποίων 55.7% άνδρες. Οι νέοι θάνατοι ασθενών με COVID-19 είναι 4, ενώ από την έναρξη της επιδημίας έχουν καταγραφεί συνολικά 331 θάνατοι. Η διάμεση ηλικία των ασθενών που απεβίωσαν είναι 78 έτη. Ο αριθμός των ασθενών που νοσηλεύονται διασωληνωμένοι είναι 65 (67.7% άνδρες).

Η ημερήσια κατανομή των επιβεβαιωμένων κρουσμάτων είναι η ακόλουθη (η γραμμή παριστάνει την συνολική, αθροιστική κατανομή των κρουσμάτων).



Διάγραμμα 1: Αριθμός εργαστηριακά επιβεβαιωμένων κρουσμάτων COVID-19 στην Ελλάδα, 19 Σεπτεμβρίου 2020

Σημ.: οι στήλες στο Διάγραμμα 1 εκφράζουν τον αριθμό νέων κρουσμάτων με βάση την ημερομηνία λήψης εργαστηριακού δείγματος, και όχι με βάση την ημερομηνία ανακοίνωσης των κρουσμάτων.

10 300 8 250 Συνολικός αριθμός θανάτων Αριθμός νέων θανάτων 6 4 2 20 0 Μαΐ Μαρ Απρ Ιουλ Αυγ Σεπ Ιουν Ημερομηνία θανάτου

Διάγραμμα 2: Αριθμός εργαστηριακά επιβεβαιωμένων θανάτων με COVID-19 στην Ελλάδα, 19 Σεπτεμβρίου 2020

Από το σύνολο των 14978 κρουσμάτων, 2576 (17.2%) θεωρούνται σχετιζόμενα με ταξίδι από το εξωτερικό, 6297 (42.0%) είναι σχετιζόμενα με ήδη γνωστό κρούσμα και τα υπόλοιπα δεν σχετίζονται ούτε με ταξίδι ούτε με άλλο γνωστό κρούσμα ή είναι ακόμα υπό διερεύνηση.

Η μέση ηλικία των κρουσμάτων είναι 39 έτη (εύρος 0 έως 102 ετών), ενώ η μέση ηλικία των θανάτων είναι 78 έτη (εύρος 35 έως 102 ετών). Η ηλικιακή κατανομή των (α) συνολικών κρουσμάτων, (β) των περιστατικών που κατέληξαν σε θάνατο και (γ) των ασθενών που νοσηλεύονται διασωληνωμένοι, είναι η ακόλουθη:

Πίνακας 1: Ηλικιακή κατανομή επιβεβαιωμένων κρουσμάτων COVID-19

	Σύνολο κρουσμάτων COVID-19*	Θάνατοι ασθενών με COVID-19	Νοσηλευόμενοι διασωληνωθέντες
Σύνολο			
0 – 17 ετών	909 (6.4%)	0 (0.0%)	1 (1.5%)
18 – 39 ετών	6213 (43.9%)	3 (0.9%)	1 (1.5%)
40 – 64 ετών	5206 (36.8%)	60 (18.1%)	20 (30.8%)
65 και άνω	1812 (12.8%)	268 (81.0%)	43 (66.2%)
Άνδρες			
0 – 17 ετών	508 (6.5%)	0 (0.0%)	0 (0.0%)
18 – 39 ετών	3540 (45.1%)	3 (1.4%)	1 (2.3%)
40 – 64 ετών	2864 (36.5%)	45 (21.4%)	15 (34.1%)
65 και άνω	942 (12.0%)	162 (77.1%)	28 (63.6%)
Γυναίκες			
0 – 17 ετών	399 (6.4%)	0 (0.0%)	1 (4.8%)
18 – 39 ετών	2663 (42.5%)	0 (0.0%)	0 (0.0%)
40 – 64 ετών	2340 (37.3%)	15 (12.4%)	5 (23.8%)
65 και άνω	870 (13.9%)	106 (87.6%)	15 (71.4%)

Τα στοιχεία αφορούν τα κρούσματα εκείνα για τα οποία είναι γνωστή και επιβεβαιωμένη η ηλικία τους

Γεωγραφική διασπορά

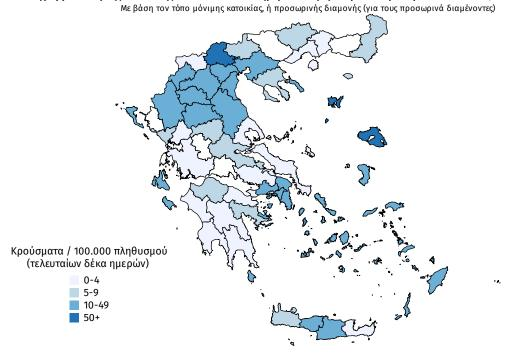
Ο χάρτης αποτυπώνει τη γεωγραφική κατανομή των συνολικών κρουσμάτων COVID-19 (από την αρχή της επιδημίας) ανά Περιφερειακή Ενότητα της χώρας, με βάση την δηλωθείσα διεύθυνση μόνιμης κατοικίας του ασθενούς, ή τη διεύθυνση προσωρινής διαμονής για τους τουρίστες και άλλους προσωρινά διαμένοντες στην Ελλάδα. Συμπεριλαμβάνονται τόσο κρούσματα με ιστορικό ταξιδίου ("εισαγόμενα") όσο και κρούσματα με πιθανή εγχώρια μετάδοση.

Αιάγραμμα 3: Χάρτης αθροιστικής επίπτωσης επιβεβαιωμένων κρουσμάτων COVID-19, 19 Σεπτεμβρίου 2020
Με βάση τον τόπο μόνιμης κατοικίας, ή προσωρινής διαμονής (για τους προσωρινά διαμένοντες)

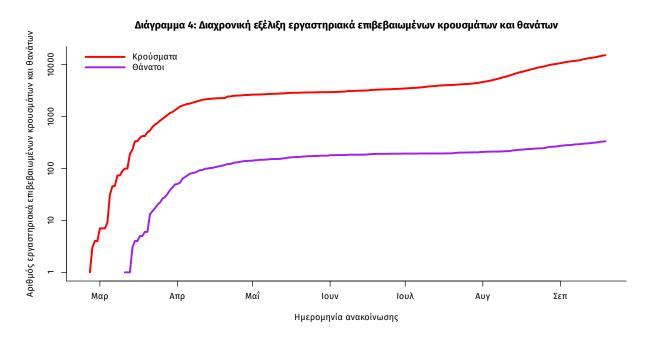
Κρούσματα / 100.000 πληθυσμού (από Μάρτιο 2020)

0 - 4
0 - 9
10-49
10-49

Διάγραμμα 4: Χάρτης επίπτωσης (τελευταίων δέκα ημερών) επιβεβαιωμένων κρουσμάτων COVID-19, 19 Σεπτεμβρίου 2020



Η διαχρονική εξέλιξη των συνολικών κρουσμάτων και συνολικού αριθμού των θανάτων ασθενών COVID-19 παρουσιάζεται στο ακόλουθο διάγραμμα (σε λογαριθμική κλίμακα).



Σημ.: ευθεία γραμμή υποδηλώνει εκθετικό ρυθμό αύξησης της ασθένειας (όσο πιο μεγάλη η κλίση της ευθείας, τόσο πιο μεγάλος και ο ρυθμός διάδοσης)

Δείγματα που έχουν ελεγχθεί στα συνεργαζόμενα με τον ΕΟΔΥ εργαστήρια: Από την 1η Ιανουαρίου 2020 μέχρι σήμερα, στα εργαστήρια που διενεργούν ελέγχους για τον νέο κορωνοϊό (SARS-CoV-2) και που δηλώνουν συστηματικά στον ΕΟΔΥ το σύνολο των δειγμάτων που ελέγχουν (θετικά και αρνητικά), έχουν συνολικά ελεγχθεί **1194013** κλινικά δείγματα.

