

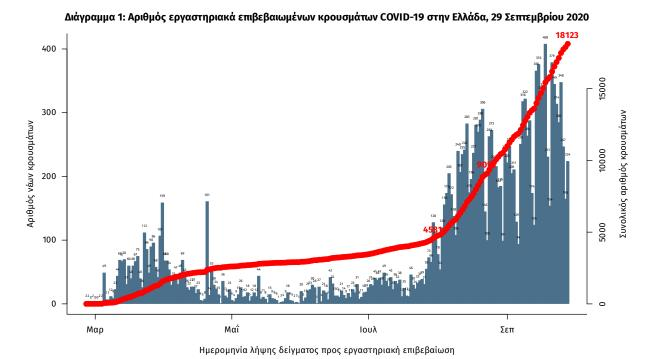
## Ημερήσια έκθεση επιδημιολογικής επιτήρησης λοίμωξης από το νέο κορωνοϊό (COVID-19)

Δεδομένα έως 29 Σεπτεμβρίου 2020, ώρα 15:00

Τα στοιχεία που παρουσιάζονται αφορούν περιστατικά από την επιδημιολογική επιτήρηση της νόσου από το νέο κορωνοϊό (COVID-19), με βάση τα δεδομένα που έχουν δηλωθεί στον ΕΟΔΥ και καταγραφεί μέχρι τις 29 Σεπτεμβρίου 2020 (ώρα 15:00).

Τα νέα εργαστηριακά επιβεβαιωμένα κρούσματα της νόσου είναι 416, εκ των οποίων 55 συνδέονται με γνωστές συρροές και 59 εντοπίστηκαν κατόπιν ελέγχων στις πύλες εισόδου της χώρας. Ο συνολικός αριθμός των κρουσμάτων ανέρχεται σε 18123 (ημερήσια μεταβολή +2.3%), εκ των οποίων 56.1% άνδρες. Οι νέοι θάνατοι ασθενών με COVID-19 είναι 5, ενώ από την έναρξη της επιδημίας έχουν καταγραφεί συνολικά 388 θάνατοι.Η διάμεση ηλικία των ασθενών που απεβίωσαν είναι 78 έτη. Ο αριθμός των ασθενών που νοσηλεύονται διασωληνωμένοι είναι 79 (75.9% άνδρες).

Η ημερήσια κατανομή των επιβεβαιωμένων κρουσμάτων είναι η ακόλουθη (η γραμμή παριστάνει την συνολική, αθροιστική κατανομή των κρουσμάτων).



Σημ.: οι στήλες στο Διάγραμμα 1 εκφράζουν τον αριθμό νέων κρουσμάτων με βάση την ημερομηνία λήψης εργαστηριακού δείγματος, και όχι

με βάση την ημερομηνία ανακοίνωσης των κρουσμάτων.

400 10 8 300 Συνολικός αριθμός θανάτων Αριθμός νέων θανάτων 6 4 2 0 Μαρ Μαΐ Ιουλ Σεπ Ημερομηνία θανάτου

Διάγραμμα 2: Αριθμός εργαστηριακά επιβεβαιωμένων θανάτων με COVID-19 στην Ελλάδα, 29 Σεπτεμβρίου 2020

Από το σύνολο των 18123 κρουσμάτων, 2898 (16.0%) θεωρούνται σχετιζόμενα με ταξίδι από το εξωτερικό, 7479 (41.3%) είναι σχετιζόμενα με ήδη γνωστό κρούσμα και τα υπόλοιπα δεν σχετίζονται ούτε με ταξίδι ούτε με άλλο γνωστό κρούσμα ή είναι ακόμα υπό διερεύνηση.

Η μέση ηλικία των κρουσμάτων είναι 39 έτη (εύρος 0 έως 102 ετών), ενώ η μέση ηλικία των θανάτων είναι 78 έτη (εύρος 25 έως 102 ετών). Η ηλικιακή κατανομή των (α) συνολικών κρουσμάτων, (β) των περιστατικών που κατέληξαν σε θάνατο και (γ) των ασθενών που νοσηλεύονται διασωληνωμένοι, είναι η ακόλουθη:

Πίνακας 1: Ηλικιακή κατανομή επιβεβαιωμένων κρουσμάτων COVID-19

	Σύνολο κρουσμάτων COVID-19*	Θάνατοι ασθενών με COVID-19	Νοσηλευόμενοι διασωληνωθέντες
Σύνολο			
0 – 17 ετών	1181 (6.9%)	0 (0.0%)	0 (0.0%)
18 – 39 ετών	7426 (43.5%)	5 (1.3%)	2 (2.5%)
40 – 64 ετών	6313 (37.0%)	70 (18.0%)	26 (32.9%)
65 και άνω	2138 (12.5%)	313 (80.7%)	51 (64.6%)
Άνδρες			
0 – 17 ετών	640 (6.7%)	0 (0.0%)	0 (0.0%)
18 – 39 ετών	4252 (44.6%)	4 (1.6%)	2 (3.3%)
40 – 64 ετών	3530 (37.0%)	54 (22.0%)	19 (31.7%)
65 και άνω	1111 (11.7%)	187 (76.3%)	39 (65.0%)
Γυναίκες			
0 – 17 ετών	539 (7.2%)	0 (0.0%)	0 (0.0%)
18 – 39 ετών	3164 (42.1%)	1 (0.7%)	0 (0.0%)
40 – 64 ετών	2781 (37.0%)	16 (11.2%)	7 (36.8%)
65 και άνω	1026 (13.7%)	126 (88.1%)	12 (63.2%)

Τα στοιχεία αφορούν τα κρούσματα εκείνα για τα οποία είναι γνωστή και επιβεβαιωμένη η ηλικία τους

## Γεωγραφική διασπορά

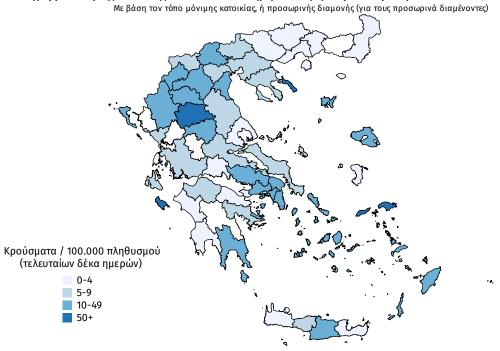
Ο χάρτης αποτυπώνει τη γεωγραφική κατανομή των συνολικών κρουσμάτων COVID-19 (από την αρχή της επιδημίας) ανά Περιφερειακή Ενότητα της χώρας, με βάση την δηλωθείσα διεύθυνση μόνιμης κατοικίας του ασθενούς, ή τη διεύθυνση προσωρινής διαμονής για τους τουρίστες και άλλους προσωρινά διαμένοντες στην Ελλάδα. Συμπεριλαμβάνονται τόσο κρούσματα με ιστορικό ταξιδίου ("εισαγόμενα") όσο και κρούσματα με πιθανή εγχώρια μετάδοση.

Αιάγραμμα 3: Χάρτης αθροιστικής επίπτωσης επιβεβαιωμένων κρουσμάτων COVID-19, 29 Σεπτεμβρίου 2020
Με βάση τον τόπο μόνιμης κατοικίας, ή προσωρινής διαμονής (για τους προσωρινά διαμένοντες)

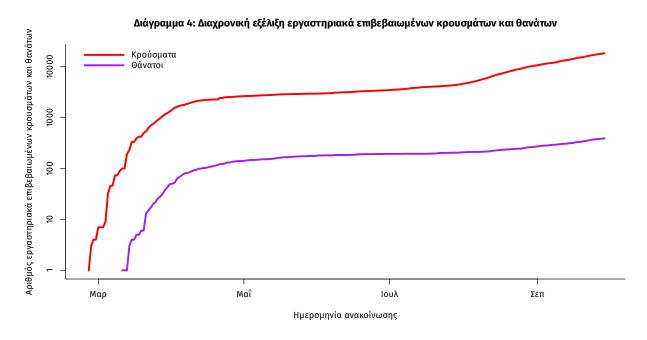
Κρούσματα / 100.000 πληθυσμού (από Μάρτιο 2020)

0 - 4
0 - 9
10-49
100-49

Διάγραμμα 4: Χάρτης επίπτωσης (τελευταίων δέκα ημερών) επιβεβαιωμένων κρουσμάτων COVID-19, 29 Σεπτεμβρίου 2020



Η διαχρονική εξέλιξη των συνολικών κρουσμάτων και συνολικού αριθμού των θανάτων ασθενών COVID-19 παρουσιάζεται στο ακόλουθο διάγραμμα (σε λογαριθμική κλίμακα).



Σημ.: ευθεία γραμμή υποδηλώνει εκθετικό ρυθμό αύξησης της ασθένειας (όσο πιο μεγάλη η κλίση της ευθείας, τόσο πιο μεγάλος και ο ρυθμός διάδοσης)

Δείγματα που έχουν ελεγχθεί: Από την 1η Ιανουαρίου 2020 μέχρι σήμερα, στα εργαστήρια που διενεργούν ελέγχους για τον νέο κορωνοϊό (SARS-CoV-2) και που δηλώνουν συστηματικά στον ΕΟΔΥ το σύνολο των δειγμάτων που ελέγχουν, έχουν συνολικά ελεγχθεί 1296795 κλινικά δείγματα ενώ από Μονάδες Υγείας και Κλιμάκια του ΕΟΔΥ που διενεργούν ελέγχους Rapid Ag έχουν ελεγχθεί 10719 δείγματα.

