

Ημερήσια έκθεση επιδημιολογικής επιτήρησης λοίμωξης από το νέο κορωνοϊό (COVID-19)

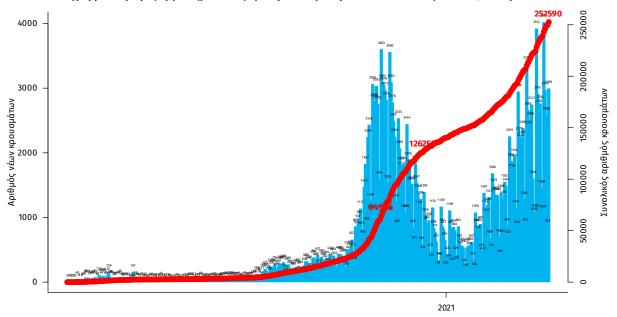
Δεδομένα έως 27 Μαρτίου 2021, ώρα 15:00

Εισαγωγή

Τα στοιχεία που παρουσιάζονται αφορούν περιστατικά από την επιδημιολογική επιτήρηση της νόσου από το νέο κορωνοϊό (COVID-19), με βάση τα δεδομένα που έχουν δηλωθεί στον ΕΟΔΥ και καταγραφεί μέχρι τις 27 Μαρτίου 2021 (ώρα 15:00).

Τα **νέα εργαστηριακά επιβεβαιωμένα κρούσματα** της νόσου που καταγράφηκαν τις τελευταίες 24 ώρες είναι **3.133**, εκ των οποίων **6** εντοπίστηκαν κατόπιν ελέγχων στις πύλες εισόδου της χώρας. Ο **συνολικός αριθμός** των κρουσμάτων ανέρχεται σε **252.590** (ημερήσια μεταβολή +1.3%), εκ των οποίων **51.5% άνδρες**.¹ Με βάση τα επιβεβαιωμένα κρούσματα των τελευταίων 7 ημερών, 60 θεωρούνται σχετιζόμενα με ταξίδι από το εξωτερικό και 2.545 είναι σχετιζόμενα με ήδη γνωστό κρούσμα.

Ημερήσια εξέλιξη της πανδημίας: Η ημερήσια κατανομή των επιβεβαιωμένων κρουσμάτων είναι η ακόλουθη (η γραμμή παριστάνει την συνολική, αθροιστική κατανομή των κρουσμάτων).



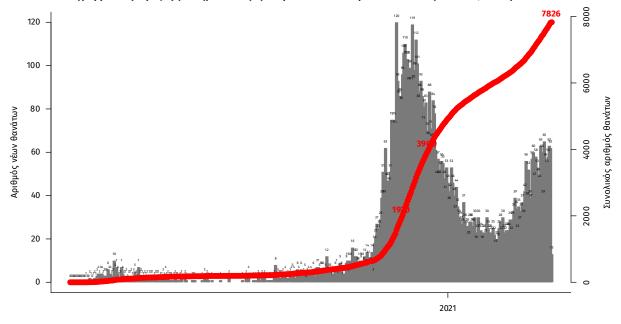
Διάγραμμα 1: Αριθμός εργαστηριακά επιβεβαιωμένων κρουσμάτων COVID-19 στην Ελλάδα, 27 Μαρτίου 2021

Ημερομηνία λήψης δείγματος

Σημ.: οι στήλες στο Διάγραμμα 1 εκφράζουν τον αριθμό νέων κρουσμάτων με βάση την ημερομηνία λήψης εργαστηριακού δείγματος, και όχι με βάση την ημερομηνία ανακοίνωσης των κρουσμάτων.

¹Ο συνολικός αριθμός επιβεβαιωμένων κρουσμάτων έχει αναθεωρηθεί κατόπιν ελέγχου των δεδομένων.

Οι νέοι **θάνατοι** ασθενών με COVID-19 είναι **72**, ενώ από την έναρξη της επιδημίας έχουν καταγραφεί συνολικά **7.826 θάνατοι**. Το 95.7% είχε υποκείμενο νόσημα ή/και ηλικία 70 ετών και άνω.

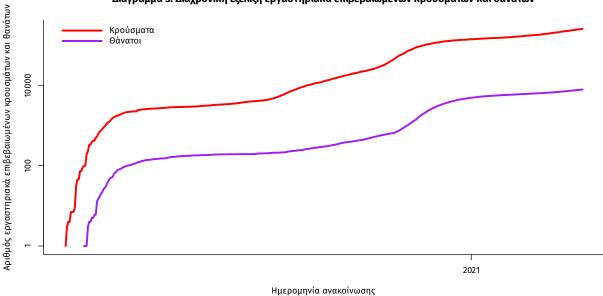


Διάγραμμα 2: Αριθμός εργαστηριακά επιβεβαιωμένων θανάτων με COVID-19 στην Ελλάδα, 27 Μαρτίου 2021

Ημερομηνία θανάτου

Σημ.: οι στήλες στο Διάγραμμα 2 εκφράζουν τον αριθμό νέων θανάτων με βάση την ημερομηνία θανάτου

Η διαχρονική εξέλιξη των συνολικών κρουσμάτων και συνολικού αριθμού των θανάτων ασθενών COVID-19 παρουσιάζεται στο ακόλουθο διάγραμμα.

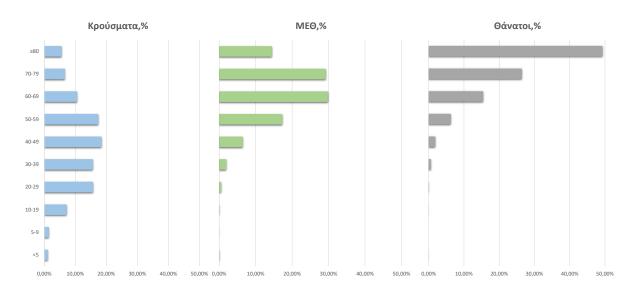


Διάγραμμα 3: Διαχρονική εξέλιξη εργαστηριακά επιβεβαιωμένων κρουσμάτων και θανάτων

Σημ.: ευθεία γραμμή υποδηλώνει εκθετικό ρυθμό αύξησης της ασθένειας (σε λογαριθμική κλίμακα)

Ο αριθμός των ασθενών που νοσηλεύονται διασωληνωμένοι είναι 728 (64.4% ἀνδρες). Η διάμεση ηλικία τους είναι 68 ἐτη. Το 82.4% ἐχει υποκείμενο νόσημα ή/και ηλικία 70 ετών και ἀνω. Από την αρχή της πανδημίας έχουν εξέλθει από τις ΜΕΘ 1.656 ασθενείς. Οι εισαγωγές² νέων ασθενών Covid-19 στα νοσοκομεία της επικράτειας είναι 371 (ημερήσια μεταβολή -17.19%). Ο μέσος όρος εισαγωγών του επταημέρου είναι 451 ασθενείς.Η διάμεση ηλικία των κρουσμάτων είναι 44 ἑτη (εύρος 0.2 ἑως 105 ἑτη), ενώ η διάμεση ηλικία των θανόντων είναι 79 ἑτη (εύρος 0 έως 103 ἑτη).

Διάγραμμα 4: Ηλικιακή Κατανομή κρουσμάτων, νοσηλευόμενων στις ΜΕΘ και ασθενών που απεβίωσαν από την αρχή της πανδημίας



Ακολούθως παρουσιάζεται η ηλικιακή κατανομή των (α) συνολικών κρουσμάτων, (β) των περιστατικών που κατέληξαν σε θάνατο και (γ) των ασθενών που νοσηλεύονται διασωληνωμένοι:

Πίνακας 1: Ηλικιακή κατανομή επιβεβαιωμένων κρουσμάτων COVID-19

	Σύνολο κρουσμάτων COVID-19*	Θάνατοι ασθενών με COVID-19	Νοσηλευόμενοι διασωληνωθέντες	
Σύνολο				
0 – 17 ετών	18186 (7.3%)	2 (0.0%)	0 (0.0%)	
18 – 39 ετών	83934 (33.9%)	54 (0.7%)	17 (2.3%)	
40 – 64 ετών	104222 (42.1%)	1132 (14.5%)	253 (34.8%)	
65 και άνω	41482 (16.7%)	6638 (84.8%)	458 (62.9%)	
Άνδρες				
0 – 17 ετών	9596 (7.5%)	1 (0.0%)	0 (0.0%)	
18 – 39 ετών	44644 (35.1%)	45 (1.0%)	10 (2.1%)	
40 – 64 ετών	52888 (41.5%)	793 (17.3%)	170 (36.2%)	
65 και ἀνω	20201 (15.9%)	3756 (81.7%)	290 (61.7%)	
Γυναίκες				
0 – 17 ετών	8589 (7.1%)	1 (0.0%)	0 (0.0%)	
18 – 39 ετών	39284 (32.6%)	9 (0.3%)	7 (2.7%)	
40 – 64 ετών	51322 (42.6%)	339 (10.5%)	83 (32.2%)	
65 και άνω	21278 (17.7%)	2882 (89.2%)	168 (65.1%)	

* Τα στοιχεία αφορούν τα κρούσματα εκείνα για τα οποία είναι γνωστή και επιβεβαιωμένη η ηλικία τους

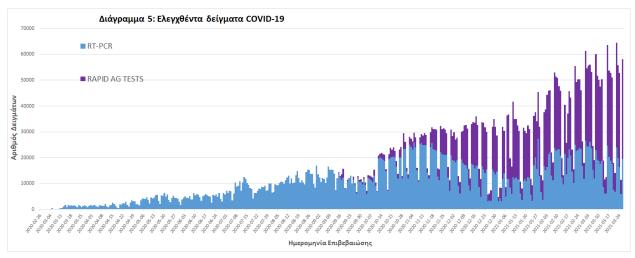
²τα δεδομένα αφορούν τις εισαγωγές της προηγούμενης μέρας που έχουν δηλωθεί στο ΕΚΑΒ.

Κατανομή ανακοινωθέντων εγχώριων κρουσμάτων: Από το σύνολο των 3.133 νέων κρουσμάτων του νέου ιού στη χώρα 9 είναι εισαγόμενα εκ των οποίων 6 εντοπίστηκαν κατόπιν ελέγχων στις πύλες εισόδου της χώρας. Η κατανομή των 3.124 νέων εγχώριων κρουσμάτων ανά Περιφερειακή Ενότητα παρουσιάζεται στον κατωτέρω πίνακα.³

Πίνακας 2: Ημερήσιος αριθμός και κρούσματα ανά 100.000 πληθυσμού επιβεβαιωμένων εγχώριων κρουσμάτων COVID-19 ανά περιφερειακή ενότητα στις 27 Μαρτίου 2021

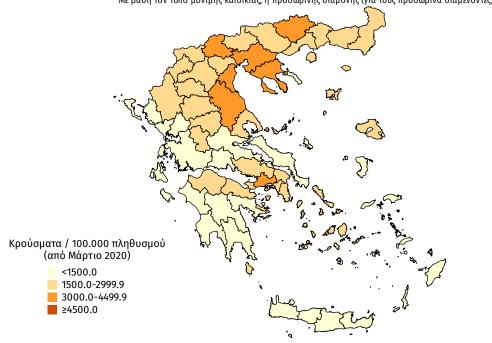
ΠΕΡΙΦΕΡΕΙΑΚΗ ΕΝΟΤΗΤΑ	ΚΡΟΥΣΜΑΤΑ	ΜΕΣΟΣ ΟΡΟΣ ΚΡΟΥΣΜΑΤΩΝ ΤΩΝ ΤΕΛΕΥΤΑΙΩΝ 7 ΗΜΕΡΩΝ	ΚΡΟΥΣΜΑΤΑ ΑΝΑ 100000 ΠΛΗΘΥΣΜΟ	ΠΕΡΙΦΕΡΕΙΑΚΗ ΕΝΟΤΗΤΑ	ΚΡΟΥΣΜΑΤΑ	ΜΕΣΟΣ ΟΡΟΣ ΚΡΟΥΣΜΑΤΩΝ ΤΩΝ ΤΕΛΕΥΤΑΙΩΝ 7 ΗΜΕΡΩΝ	ΚΡΟΥΣΜΑΤΑ ΑΝΑ 100000 ΠΛΗΘΥΣΜΟ
ΑΙΤΩΛΟΑΚΑΡΝΑΝΙΑΣ	17	18,57	8,06	ΚΟΡΙΝΘΙΑΣ	51	27,00	35,15
ΑΝΑΤΟΛΙΚΗΣ ΑΤΤΙΚΗΣ	173	126,71	34,44	ΛΑΚΩΝΙΑΣ	3	2,43	3,37
ΑΡΓΟΛΙΔΑΣ	17	14,57	17,52	ΛΑΡΙΣΑΣ	89	64,29	31,3
ΑΡΚΑΔΙΑΣ	10	8,43	11,54	ΛΑΣΙΘΙΟΥ	6	2,71	7,96
ΑΡΤΑΣ	3	2,71	4,42	ΛΕΣΒΟΥ	11	6,00	12,73
ΑΧΑΪΑΣ	152	93,00	48,99	AHMNOY	1	0,14	5,79
ΒΟΙΩΤΙΑΣ	61	26,43	51,73	ΜΑΓΝΗΣΙΑΣ	44	28,29	23,16
BOPEIOY TOMEA AΘΗΝΩΝ	177	115,14	29,91	ΜΕΣΣΗΝΙΑΣ	8	6,29	5
ΓΡΕΒΕΝΩΝ	15	7,71	47,23	MYKONOY	4	4,14	39,47
ΔΡΑΜΑΣ	11	5,00	11,19	NAEOY	4	1,43	19,2
ΔΥΤΙΚΗΣ ΑΤΤΙΚΗΣ	100	66,29	62,14	ΝΗΣΩΝ	26	12,57	34,83
ΔΥΤΙΚΟΥ ΤΟΜΕΑ ΑΘΗΝΩΝ	225	141,14	45,95	ΝΟΤΙΟΥ ΤΟΜΕΑ ΑΘΗΝΩΝ	131	96,29	24,73
EBPOY	21	10,00	14,19	ΞΑΝΘΗΣ	8	6,29	7,19
ΕΥΒΟΙΑΣ	33	26,43	15,65	ΠΑΡΟΥ	1	1,14	6,7
ΕΥΡΥΤΑΝΙΑΣ	11	4,29	54,78	ΠΕΙΡΑΙΩΣ	280	159,29	62,36
ZAKYNOOY	5	9,00	12,27	ΠΕΛΛΑΣ	34	28,00	24,34
ΗΛΕΙΑΣ	29	20,29	18,2	ΠΙΕΡΙΑΣ	18	9,86	14,21
ΗΜΑΘΙΑΣ	31	19,00	22,05	ΠΡΕΒΕΖΑΣ	3	1,71	5,22
ΗΡΑΚΛΕΙΟΥ	32	28,57	10,47	PEOYMNOY	9	6,71	10,51
ΘΕΣΣΑΛΟΝΙΚΗΣ	358	248,14	32,24	ροδομης	12	3,57	10,71
ΘΗΡΑΣ	2	2,00	10,59	ΡΟΔΟΥ	13	10,14	10,85
ΙΩΑΝΝΙΝΩΝ	67	31,86	39,9	ΣΕΡΡΩΝ	48	27,57	27,21
ΚΑΒΑΛΑΣ	22	14,14	17,61	ΣΠΟΡΑΔΩΝ	2	1,14	14,49
KAAYMNOY	6	9,00	20,37	ΣΥΡΟΥ	1	0,29	4,65
ΚΑΡΔΙΤΣΑΣ	22	23,43	19,38	ΤΡΙΚΑΛΩΝ	14	12,71	10,68
ΚΑΡΠΑΘΟΥ	1	0,57	13,68	ΦΘΙΩΤΙΔΑΣ	29	22,14	18,33
ΚΑΣΤΟΡΙΑΣ	13	10,71	25,83	ΦΛΩΡΙΝΑΣ	4	3,14	7,78
KENTPIKOY TOMEA							
ΑΘΗΝΩΝ	398	260,43	38,66	ΧΑΛΚΙΔΙΚΗΣ	22	16,00	20,77
ΚΕΡΚΥΡΑΣ	3	5,43	2,87	ΧΑΝΙΩΝ	12	17,29	7,66
ΚΕΦΑΛΛΗΝΙΑΣ	5	2,86	13,97	XIOY	12	7,71	22,78
κιλκιδ	26	15,00	32,33	ΥΠΟ ΔΙΕΡΕΥΝΗΣΗ	68		
ΚΟΖΑΝΗΣ	110	56,57	73.24				

Δείγματα που έχουν ελεγχθεί: Από την 1η Ιανουαρίου 2020 μέχρι σήμερα, στα εργαστήρια που διενεργούν ελέγχους για τον νέο κορωνοϊό (SARS-CoV-2) και που δηλώνουν συστηματικά το σύνολο των δειγμάτων που ελέγχουν, έχουν συνολικά ελεγχθεί 4.113.428 κλινικά δείγματα ενώ από Μονάδες Υγείας και Κλιμάκια του ΕΟΔΥ που διενεργούν ελέγχους Rapid Ag έχουν ελεγχθεί 2.263.519 δείγματα. Ο μέσος όρος του επταημέρου είναι 39.284 δειγματοληπτικοί έλεγχοι.



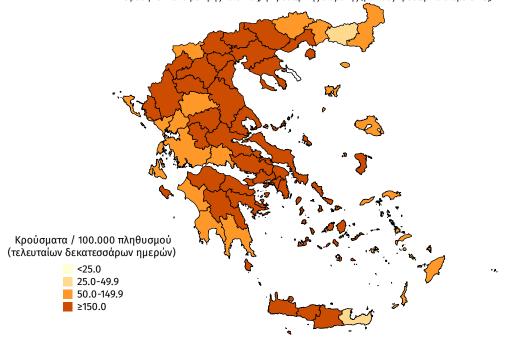
³Η παρούσα κατανομή δύναται να τροποποιηθεί ανάλογα τα διαθέσιμα επιδημιολογικά δεδομένα, αναγράφονται μόνο οι ΠΕ με καταγεγραμμένα κρούσματα

Γεωγραφική διασπορά: Ο χάρτης αποτυπώνει τη γεωγραφική κατανομή των συνολικών κρουσμάτων COVID-19 (από την αρχή της επιδημίας) ανά Περιφερειακή Ενότητα της χώρας, με βάση την δηλωθείσα διεύθυνση μόνιμης κατοικίας του ασθενούς, ή τη διεύθυνση προσωρινής διαμονής για τους τουρίστες και άλλους προσωρινά διαμένοντες στην Ελλάδα. Συμπεριλαμβάνονται τόσο κρούσματα με ιστορικό ταξιδίου ("εισαγόμενα") όσο και κρούσματα με πιθανή εγχώρια μετάδοση.

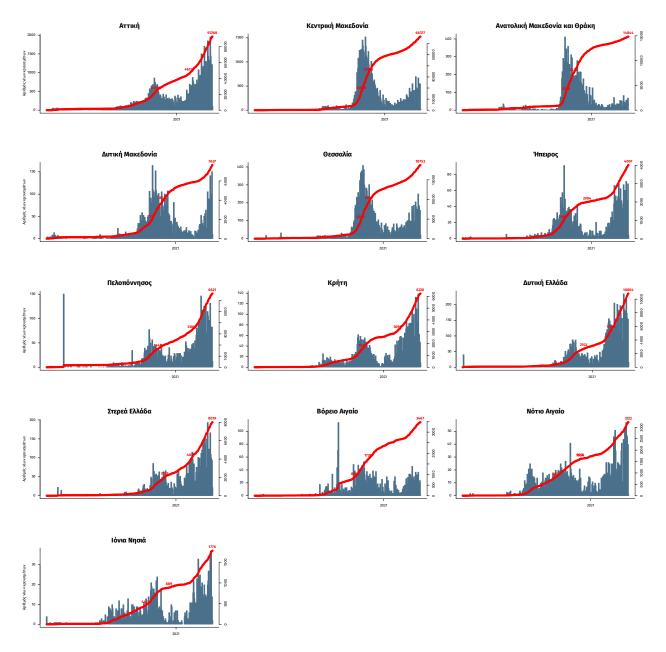


Διάγραμμα 6: Χάρτης αθροιστικής επίπτωσης επιβεβαιωμένων κρουσμάτων COVID-19, 27 Μαρτίου 2021 Με βάση τον τόπο μόνιμης κατοικίας, ή προσωρινής διαμονής (για τους προσωρινά διαμένοντες)

Διάγραμμα 7: Χάρτης επίπτωσης τελευταίων δεκατεσσάρων ημερών επιβεβαιωμένων κρουσμάτων COVID-19, 27 Μαρτίου 2021 Με βάση τον τόπο μόνιμης κατοικίας, ή προσωρινής διαμονής (για τους προσωρινά διαμένοντες)



Παράρτημα 1: Επιδημικές καμπύλες κρουσμάτων COVID-19 με βάση την δηλωθείσα διεύθυνση μόνιμης κατοικίας του κρούσματος ή τη διεύθυνση προσωρινής διαμονής για τους τουρίστες και άλλους προσωρινά διαμένοντες στην Ελλάδα. Συμπεριλαμβάνονται τόσο κρούσματα με ιστορικό ταξιδίου όσο και κρούσματα με πιθανή εγχώρια μετάδοση.



Σημ.: οι στήλες εκφράζουν τον αριθμό νέων κρουσμάτων με βάση την ημερομηνία λήψης εργαστηριακού δείγματος, και όχι με βάση την ημερομηνία ανακοίνωσης των κρουσμάτων.