

Ημερήσια έκθεση επιδημιολογικής επιτήρησης λοίμωξης από το νέο κορωνοϊό (COVID-19)

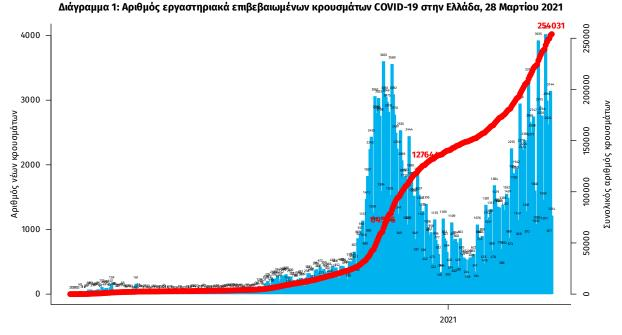
Δεδομένα έως 28 Μαρτίου 2021, ώρα 15:00

Εισαγωγή

Τα στοιχεία που παρουσιάζονται αφορούν περιστατικά από την επιδημιολογική επιτήρηση της νόσου από το νέο κορωνοϊό (COVID-19), με βάση τα δεδομένα που έχουν δηλωθεί στον ΕΟΔΥ και καταγραφεί μέχρι τις 28 Μαρτίου 2021 (ώρα 15:00).

Τα νέα εργαστηριακά επιβεβαιωμένα κρούσματα της νόσου που καταγράφηκαν τις τελευταίες 24 ώρες είναι 1.449, εκ των οποίων 11 εντοπίστηκαν κατόπιν ελέγχων στις πύλες εισόδου της χώρας. Ο συνολικός αριθμός των κρουσμάτων ανέρχεται σε 254.031 (ημερήσια μεταβολή +0.6%), εκ των οποίων 51.5% άνδρες. Με βάση τα επιβεβαιωμένα κρούσματα των τελευταίων 7 ημερών, 55 θεωρούνται σχετιζόμενα με ταξίδι από το εξωτερικό και 2.605 είναι σχετιζόμενα με ήδη γνωστό κρούσμα.

Ημερήσια εξέλιξη της πανδημίας: Η ημερήσια κατανομή των επιβεβαιωμένων κρουσμάτων είναι η ακόλουθη (η γραμμή παριστάνει την συνολική, αθροιστική κατανομή των κρουσμάτων).

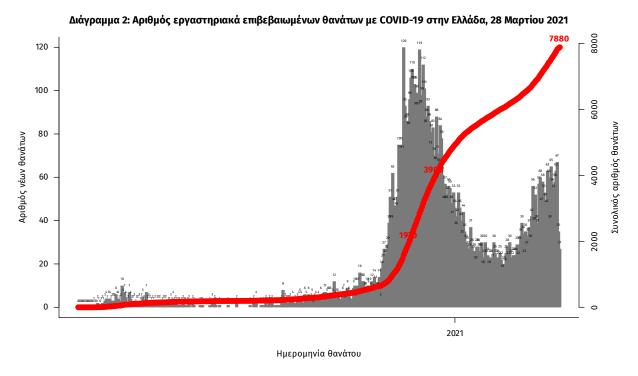


Ημερομηνία λήψης δείγματος

Σημ.: οι στήλες στο Διάγραμμα 1 εκφράζουν τον αριθμό νέων κρουσμάτων με βάση την ημερομηνία λήψης εργαστηριακού δείγματος, και όχι με βάση την ημερομηνία ανακοίνωσης των κρουσμάτων.

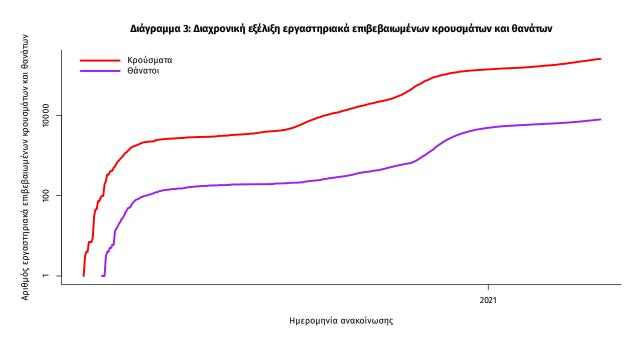
¹Ο συνολικός αριθμός επιβεβαιωμένων κρουσμάτων έχει αναθεωρηθεί κατόπιν ελέγχου των δεδομένων.

Οι νέοι **θάνατοι** ασθενών με COVID-19 είναι **54**, ενώ από την έναρξη της επιδημίας έχουν καταγραφεί συνολικά **7.880 θάνατοι**. Το 95.7% είχε υποκείμενο νόσημα ή/και ηλικία 70 ετών και άνω.



Σημ.: οι στήλες στο Διάγραμμα 2 εκφράζουν τον αριθμό νέων θανάτων με βάση την ημερομηνία θανάτου

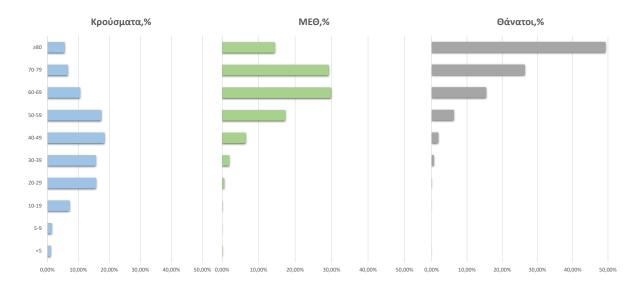
Η διαχρονική εξέλιξη των συνολικών κρουσμάτων και συνολικού αριθμού των θανάτων ασθενών COVID-19 παρουσιάζεται στο ακόλουθο διάγραμμα.



Σημ.: ευθεία γραμμή υποδηλώνει εκθετικό ρυθμό αύξησης της ασθένειας (σε λογαριθμική κλίμακα)

Ο αριθμός των ασθενών που νοσηλεύονται διασωληνωμένοι είναι 735 (64.4% άνδρες). Η διάμεση ηλικία τους είναι 68 έτη. Το 82.3% έχει υποκείμενο νόσημα ή/και ηλικία 70 ετών και άνω. Από την αρχή της πανδημίας έχουν εξέλθει από τις ΜΕΘ 1.664 ασθενείς. Οι εισαγωγές² νέων ασθενών Covid-19 στα νοσοκομεία της επικράτειας είναι 422 (ημερήσια μεταβολή +13.75%). Ο μέσος όρος εισαγωγών του επταημέρου είναι 438 ασθενείς.Η διάμεση ηλικία των κρουσμάτων είναι 44 έτη (εύρος 0.2 έως 105 έτη), ενώ η διάμεση ηλικία των θανόντων είναι 79 έτη (εύρος 0 έως 103 έτη).





Ακολούθως παρουσιάζεται η ηλικιακή κατανομή των (α) συνολικών κρουσμάτων, (β) των περιστατικών που κατέληξαν σε θάνατο και (γ) των ασθενών που νοσηλεύονται διασωληνωμένοι:

Πίνακας 1: Ηλικιακή κατανομή επιβεβαιωμένων κρουσμάτων COVID-19

	Σύνολο κρουσμάτων COVID-19*	Θάνατοι ασθενών με COVID-19	Νοσηλευόμενοι διασωληνωθέντες	
Σύνολο				
0 – 17 ετών	18332 (7.4%)	2 (0.0%)	0 (0.0%)	
18 – 39 ετών	84381 (33.9%)	55 (0.7%)	15 (2.0%)	
40 – 64 ετών	104830 (42.1%)	1141 (14.5%)	262 (35.6%)	
65 και άνω	41712 (16.7%)	6682 (84.8%)	458 (62.3%)	
Άνδρες				
0 – 17 ετών	9676 (7.6%)	1 (0.0%)	0 (0.0%)	
18 – 39 ετών	44865 (35.0%)	46 (1.0%)	9 (1.9%)	
40 – 64 ετών	53193 (41.5%)	800 (17.3%)	174 (36.7%)	
65 και άνω	20324 (15.9%)	3780 (81.7%)	291 (61.4%)	
Γυναίκες				
0 – 17 ετών	8655 (7.1%)	1 (0.0%)	0 (0.0%)	
18 – 39 ετών	39510 (32.6%)	9 (0.3%)	6 (2.3%)	
40 – 64 ετών	51624 (42.6%)	341 (10.5%)	88 (33.7%)	
65 και άνω	21385 (17.6%)	2902 (89.2%)	167 (64.0%)	

^{*} Τα στοιχεία αφορούν τα κρούσματα εκείνα για τα οποία είναι γνωστή και επιβεβαιωμένη η ηλικία τους

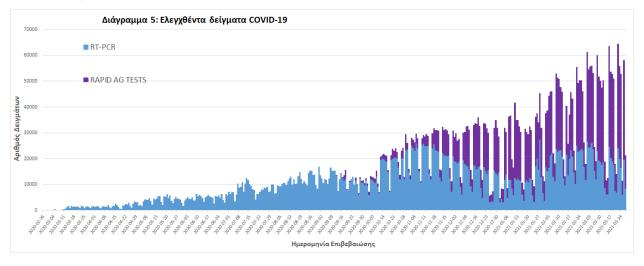
 $^{^{2}}$ τα δεδομένα αφορούν τις εισαγωγές της προηγούμενης μέρας που έχουν δηλωθεί στο ΕΚΑΒ.

Κατανομή ανακοινωθέντων εγχώριων κρουσμάτων: Από το σύνολο των 1.449 **νέων** κρουσμάτων του νέου ιού στη χώρα 13 είναι εισαγόμενα εκ των οποίων 11 εντοπίστηκαν κατόπιν ελέγχων στις πύλες εισόδου της χώρας. Η κατανομή των 1.436 νέων εγχώριων κρουσμάτων ανά Περιφερειακή Ενότητα παρουσιάζεται στον κατωτέρω πίνακα.³

Πίνακας 2: Ημερήσιος αριθμός και κρούσματα ανά 100.000 πληθυσμού επιβεβαιωμένων εγχώριων κρουσμάτων COVID-19 ανά περιφερειακή ενότητα στις 28 Μαρτίου 2021

		ΜΕΣΟΣ ΟΡΟΣ ΚΡΟΥΣΜΑΤΩ				ΜΕΣΟΣ ΟΡΟΣ ΚΡΟΥΣΜΑΤΩΝ	
GEDI+EDELAKU ENOTUTA	//DOV/F144T4	ΤΩΝ ΤΕΛΕΥΤΑΙΩΝ 7	ΚΡΟΥΣΜΑΤΑ ΑΝΑ 1000		1/20/214474	ΤΩΝ ΤΕΛΕΥΤΑΙΩΝ 7	ΚΡΟΥΣΜΑΤΑ ΑΝΑ 10000
ПЕРІФЕРЕІАКН ЕПОТНТА	ΚΡΟΥΣΜΑΤΑ	ΗΜΕΡΩΝ	ΠΛΗΘΥΣΜΟ	ПЕРІФЕРЕІАКН ЕПОТНТА	ΚΡΟΥΣΜΑΤΑ	ΗΜΕΡΩΝ	ΠΛΗΘΥΣΜΟ
ΑΙΤΩΛΟΑΚΑΡΝΑΝΙΑΣ	8	18,00	3,8	ΚΟΡΙΝΘΙΑΣ	20	28,57	13,79
ΑΝΑΤΟΛΙΚΗΣ ΑΤΤΙΚΗΣ	101	134,71	20,11	ΛΑΚΩΝΙΑΣ	4	2,86	4,49
ΑΡΓΟΛΙΔΑΣ	12	15,43	12,37	ΛΑΡΙΣΑΣ	89	71,86	31,3
ΑΡΚΑΔΙΑΣ	11	9,71	12,69	ΛΑΣΙΘΙΟΥ	1	2,71	1,33
ΑΡΤΑΣ	1	2,86	1,47	ΛΕΣΒΟΥ	3	5,86	3,47
ΑΧΑΪΑΣ	54	86,57	17,4	ΛΕΥΚΑΔΑΣ	3	1,29	12,66
ΒΟΙΩΤΙΑΣ	13	25,71	11,02	ΛΗΜΝΟΥ	1	0,29	5,79
ΒΟΡΕΙΟΥ ΤΟΜΕΑ ΑΘΗΝΩΝ	122	125,14	20,62	ΜΑΓΝΗΣΙΑΣ	17	29,29	8,95
ΓΡΕΒΕΝΩΝ	11	9,14	34,64	ΜΕΣΣΗΝΙΑΣ	6	6,71	3,75
ΔΡΑΜΑΣ	4	5,00	4,07	NAEOY	2	1,71	9,6
ΔΥΤΙΚΗΣ ΑΤΤΙΚΗΣ	27	62,86	16,78	ΝΗΣΩΝ	3	11,86	4,02
ΔΥΤΙΚΟΥ ΤΟΜΕΑ ΑΘΗΝΩΝ	72	143,29	14,7	ΝΟΤΙΟΥ ΤΟΜΕΑ ΑΘΗΝΩΝ	67	100,00	12,65
EBPOY	6	10,71	4,06	ΞΑΝΘΗΣ	2	6,43	1,8
ΕΥΒΟΙΑΣ	16	27,00	7,59	ΠΕΙΡΑΙΩΣ	54	154,43	12,03
ΕΥΡΥΤΑΝΙΑΣ	4	4,86	19.92	ΠΕΛΛΑΣ	14	27,71	10,02
ZAKYNOOY	4	8,86	9,81	ΠΙΕΡΙΑΣ	4	10,00	3,16
ΗΛΕΙΑΣ	20	21,57	12,55	ΠΡΕΒΕΖΑΣ	4	2,14	6,96
ΗΜΑΘΙΑΣ	12	19,86	8,53	PEOYMNOY	3	6,43	3,5
ΗΡΑΚΛΕΙΟΥ	15	28,57	4,91	ΡΟΔΟΠΗΣ	8	4,43	7,14
ΘΕΣΠΡΩΤΙΑΣ	4	2,57	9,18	ΡΟΔΟΥ	8	11,14	6,68
ΘΕΣΣΑΛΟΝΙΚΗΣ	230	268,29	20,71	ΣΕΡΡΩΝ	15	28,43	8,5
ΙΩΑΝΝΙΝΩΝ	30	33,86	17,87	ΣΠΟΡΑΔΩΝ	3	1,57	21,74
ΚΑΒΑΛΑΣ	9	14,00	7,2	ΤΡΙΚΑΛΩΝ	3	11,71	2,29
KANYMNOY	6	6,43	20,37	ΦΘΙΩΤΙΔΑΣ	12	22,57	7,58
ΚΑΡΔΙΤΣΑΣ	16	23,29	14,09	ΦΛΩΡΙΝΑΣ	1	3,00	1,94
КАРПАӨОҮ	1	0,71	13,68	ΦΩΚΙΔΑΣ	1	1,71	2,48
ΚΑΣΤΟΡΙΑΣ	7	11,29	13,91	ΧΑΛΚΙΔΙΚΗΣ	7	16,43	6,61
(ΕΝΤΡΙΚΟΥ ΤΟΜΕΑ ΑΘΗΝΩΝ	161	261,86	15,64	ΧΑΝΙΩΝ	11	15,57	7,02
ΚΕΡΚΥΡΑΣ	4	5,86	3,83	XIOY	3	8,14	5,7
ΚΕΦΑΛΛΗΝΙΑΣ	4	3,29	11,17	ΑΓΙΟ ΟΡΟΣ	4	0,57	220,87
ΚΙΛΚΙΣ	20	17,14	24,87	ΥΠΟ ΔΙΕΡΕΥΝΗΣΗ	22		
ΚΟΖΑΝΗΣ	36	58.43	23.97				

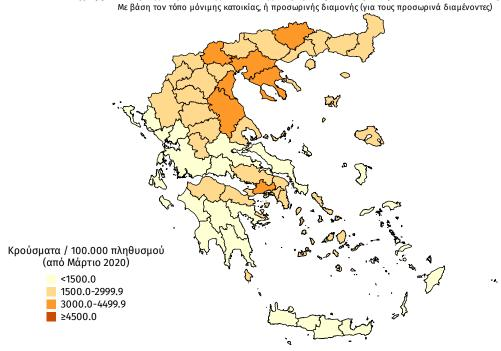
Δείγματα που έχουν ελεγχθεί: Από την 1η Ιανουαρίου 2020 μέχρι σήμερα, στα εργαστήρια που διενεργούν ελέγχους για τον νέο κορωνοϊό (SARS-CoV-2) και που δηλώνουν συστηματικά το σύνολο των δειγμάτων που ελέγχουν, έχουν συνολικά ελεγχθεί 4.121.854 κλινικά δείγματα ενώ από Μονάδες Υγείας και Κλιμάκια του ΕΟΔΥ που διενεργούν ελέγχους Rapid Ag έχουν ελεγχθεί 2.276.371 δείγματα. Ο μέσος όρος του επταημέρου είναι 39.744 δειγματοληπτικοί έλεγχοι.



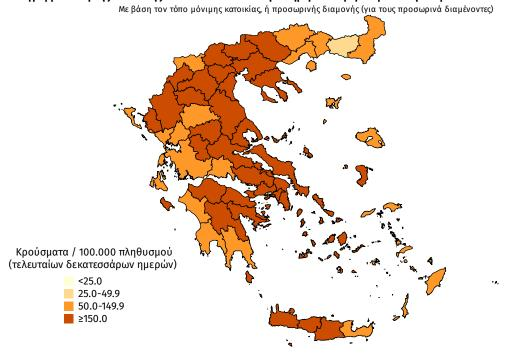
³Η παρούσα κατανομή δύναται να τροποποιηθεί ανάλογα τα διαθέσιμα επιδημιολογικά δεδομένα, αναγράφονται μόνο οι ΠΕ με καταγεγραμμένα κρούσματα

Γεωγραφική διασπορά: Ο χάρτης αποτυπώνει τη γεωγραφική κατανομή των συνολικών κρουσμάτων COVID-19 (από την αρχή της επιδημίας) ανά Περιφερειακή Ενότητα της χώρας, με βάση την δηλωθείσα διεύθυνση μόνιμης κατοικίας του ασθενούς, ή τη διεύθυνση προσωρινής διαμονής για τους τουρίστες και άλλους προσωρινά διαμένοντες στην Ελλάδα. Συμπεριλαμβάνονται τόσο κρούσματα με ιστορικό ταξιδίου ("εισαγόμενα") όσο και κρούσματα με πιθανή εγχώρια μετάδοση.

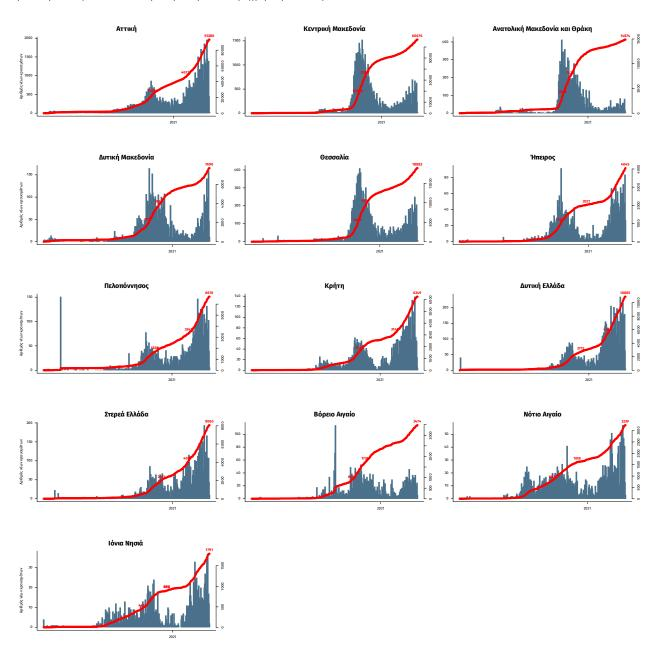
Διάγραμμα 6: Χάρτης αθροιστικής επίπτωσης επιβεβαιωμένων κρουσμάτων COVID-19, 28 Μαρτίου 2021



Διάγραμμα 7: Χάρτης επίπτωσης τελευταίων δεκατεσσάρων ημερών επιβεβαιωμένων κρουσμάτων COVID-19, 28 Μαρτίου 2021



Παράρτημα 1: Επιδημικές καμπύλες κρουσμάτων COVID-19 με βάση την δηλωθείσα διεύθυνση μόνιμης κατοικίας του κρούσματος ή τη διεύθυνση προσωρινής διαμονής για τους τουρίστες και άλλους προσωρινά διαμένοντες στην Ελλάδα. Συμπεριλαμβάνονται τόσο κρούσματα με ιστορικό ταξιδίου όσο και κρούσματα με πιθανή εγχώρια μετάδοση.



Σημ.: οι στήλες εκφράζουν τον αριθμό νέων κρουσμάτων με βάση την ημερομηνία λήψης εργαστηριακού δείγματος, και όχι με βάση την ημερομηνία ανακοίνωσης των κρουσμάτων.