

Ημερήσια έκθεση επιδημιολογικής επιτήρησης λοίμωξης από το νέο κορωνοϊό (COVID-19)

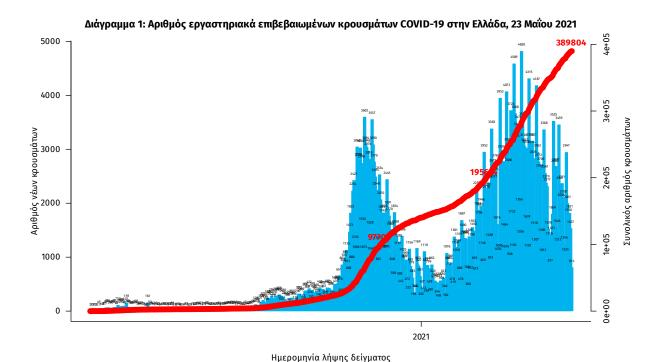
Δεδομένα έως 23 Μαΐου 2021, ώρα 15:00

Εισαγωγή

Τα στοιχεία που παρουσιάζονται αφορούν περιστατικά από την επιδημιολογική επιτήρηση της νόσου από το νέο κορωνοϊό (COVID-19), με βάση τα δεδομένα που έχουν δηλωθεί στον ΕΟΔΥ και καταγραφεί μέχρι τις 23 Μαΐου 2021 (ώρα 15:00).

Τα νέα εργαστηριακά επιβεβαιωμένα κρούσματα της νόσου που καταγράφηκαν τις τελευταίες 24 ώρες είναι 877, εκ των οποίων 6 εντοπίστηκαν κατόπιν ελέγχων στις πύλες εισόδου της χώρας. Ο συνολικός αριθμός των κρουσμάτων ανέρχεται σε 389.804 (ημερήσια μεταβολή +0.2%), εκ των οποίων 51.2% άνδρες. Με βάση τα επιβεβαιωμένα κρούσματα των τελευταίων 7 ημερών, 33 θεωρούνται σχετιζόμενα με ταξίδι από το εξωτερικό και 2.319 είναι σχετιζόμενα με ήδη γνωστό κρούσμα.

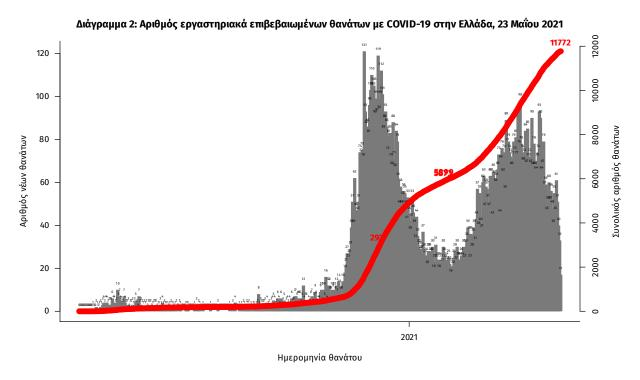
Ημερήσια εξέλιξη της πανδημίας: Η ημερήσια κατανομή των επιβεβαιωμένων κρουσμάτων είναι η ακόλουθη (η γραμμή παριστάνει την συνολική, αθροιστική κατανομή των κρουσμάτων).



Σημ.: οι στήλες στο Διάγραμμα 1 εκφράζουν τον αριθμό νέων κρουσμάτων με βάση την ημερομηνία λήψης εργαστηριακού δείγματος, και όχι με βάση την ημερομηνία ανακοίνωσης των κρουσμάτων.

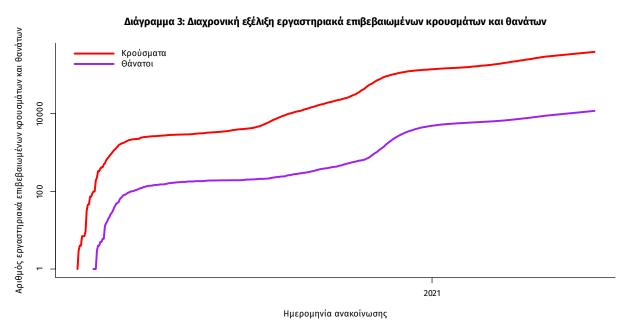
¹Ο συνολικός αριθμός επιβεβαιωμένων κρουσμάτων έχει αναθεωρηθεί κατόπιν ελέγχου των δεδομένων.

Οι νέοι **θάνατοι** ασθενών με COVID-19 είναι **38**, ενώ από την έναρξη της επιδημίας έχουν καταγραφεί συνολικά **11.772 θάνατοι**. Το 95.2% είχε υποκείμενο νόσημα ή/και ηλικία 70 ετών και άνω.



Σημ.: οι στήλες στο Διάγραμμα 2 εκφράζουν τον αριθμό νέων θανάτων με βάση την ημερομηνία θανάτου

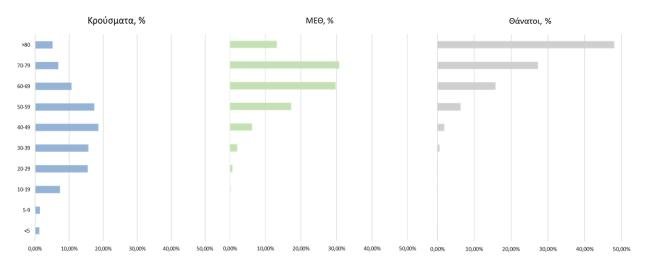
Η διαχρονική εξέλιξη των συνολικών κρουσμάτων και συνολικού αριθμού των θανάτων ασθενών COVID-19 παρουσιάζεται στο ακόλουθο διάγραμμα.



Σημ.: ευθεία γραμμή υποδηλώνει εκθετικό ρυθμό αύξησης της ασθένειας (σε λογαριθμική κλίμακα)

Ο αριθμός των ασθενών που νοσηλεύονται διασωληνωμένοι είναι 569 (61.7% άνδρες). Η διάμεση ηλικία τους είναι 67 έτη. Το 84.0% έχει υποκείμενο νόσημα ή/και ηλικία 70 ετών και άνω. Από την αρχή της πανδημίας έχουν εξέλθει από τις ΜΕΘ 2.348 ασθενείς. Οι εισαγωγές² νέων ασθενών Covid-19 στα νοσοκομεία της επικράτειας είναι 229 (ημερήσια μεταβολή -14.23%). Ο μέσος όρος εισαγωγών του επταημέρου είναι 287 ασθενείς.Η διάμεση ηλικία των κρουσμάτων είναι 44 έτη (εύρος 0.2 έως 106 έτη), ενώ η διάμεση ηλικία των θανόντων είναι 78 έτη (εύρος 0.2 έως 106 έτη).

Διάγραμμα 4: Ηλικιακή Κατανομή κρουσμάτων, νοσηλευόμενων στις ΜΕΘ και ασθενών που απεβίωσαν από την αρχή της πανδημίας



Ακολούθως παρουσιάζεται η ηλικιακή κατανομή των (α) συνολικών κρουσμάτων, (β) των περιστατικών που κατέληξαν σε θάνατο και (γ) των ασθενών που νοσηλεύονται διασωληνωμένοι:

Πίνακας 1: Ηλικιακή κατανομή επιβεβαιωμένων κρουσμάτων COVID-19

	Σύνολο κρουσμάτων COVID-19*	Θάνατοι ασθενών με COVID-19	Νοσηλευόμενοι διασωληνωθέντες	
Σύνολο				
0 – 17 ετών	32040 (8.3%)	3 (0.0%)	0 (0.0%)	
18 – 39 ετών	130466 (33.9%)	86 (0.7%)	11 (1.9%)	
40 – 64 ετών	160447 (41.7%)	1805 (15.3%)	221 (38.8%)	
65 και άνω	61883 (16.1%)	9878 (83.9%)	337 (59.2%)	
Άνδρες				
0 – 17 ετών	16922 (8.6%)	1 (0.0%)	0 (0.0%)	
18 – 39 ετών	69103 (35.1%)	68 (1.0%)	7 (2.0%)	
40 – 64 ετών	80989 (41.2%)	1231 (18.1%)	149 (42.7%)	
65 και άνω	29595 (15.1%)	5504 (80.9%)	193 (55.3%)	
Γυναίκες				
0 – 17 ετών	15116 (8.0%)	2 (0.0%)	0 (0.0%)	
18 – 39 ετών	61356 (32.6%)	18 (0.4%)	4 (1.8%)	
40 – 64 ετών	79441 (42.2%)	574 (11.6%)	72 (32.7%)	
65 και άνω	32282 (17.2%)	4374 (88.0%)	144 (65.5%)	

^{*} Τα στοιχεία αφορούν τα κρούσματα εκείνα για τα οποία είναι γνωστή και επιβεβαιωμένη η ηλικία τους

 $^{^{2}}$ τα δεδομένα αφορούν τις εισαγωγές της προηγούμενης μέρας που έχουν δηλωθεί στο ΕΚΑΒ.

Κατανομή ανακοινωθέντων εγχώριων κρουσμάτων: Από το σύνολο των **877 νέων** κρουσμάτων του νέου ιού στη χώρα **6** είναι εισαγόμενα εκ των οποίων **6** εντοπίστηκαν κατόπιν ελέγχων στις πύλες εισόδου της χώρας. Η κατανομή των **871** νέων εγχώριων κρουσμάτων ανά Περιφερειακή Ενότητα παρουσιάζεται στον κατωτέρω πίνακα.³

Πίνακας 2: Ημερήσιος αριθμός και κρούσματα ανά 100.000 πληθυσμού επιβεβαιωμένων εγχώριων κρουσμάτων COVID-19 ανά περιφερειακή ενότητα στις 23 Μαΐου 2021

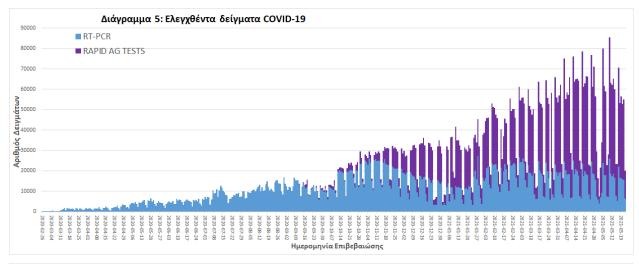
ПЕРІФЕРЕІАКН ЕПОТНТА	ΚΡΟΥΣΜΑΤΑ	ΜΕΣΟΣ ΟΡΟΣ ΚΡΟΥΣΜΑΤΩΝ ΤΩΝ ΤΕΛΕΥΤΑΙΩΝ 7 ΗΜΕΡΩΝ	ΚΡΟΥΣΜΑΤΑ ΑΝΑ 100000 ΠΛΗΘΥΣΜΟ	ПЕРІФЕРЕІАКН ЕΝОТНТА	ΚΡΟΥΣΜΑΤΑ	ΜΕΣΟΣ ΟΡΟΣ ΚΡΟΥΣΜΑΤΩΝ ΤΩΝ ΤΕΛΕΥΤΑΙΩΝ 7 ΗΜΕΡΩΝ	ΚΡΟΥΣΜΑΤΑ ΑΝΑ 100000 ΠΛΗΘΥΣΜΟ
ΑΙΤΟΛΟΑΚΑΡΝΑΝΙΑΣ	25	55,00	11.86	ΛΑΡΙΣΑΣ	32	53,29	11.25
ΑΝΑΤΟΛΙΚΗΣ ΑΤΤΙΚΗΣ	65	92,43	12.94	ΜΑΓΝΗΣΙΑΣ	13	30,14	6,84
ΑΡΓΟΛΙΔΑΣ	2	5,14	2,06	ΜΕΣΣΗΝΙΑΣ	1	3,29	0.63
ΑΡΚΑΔΙΑΣ	4	10,43	4,61	ΝΗΣΩΝ	3	4,71	4,02
ΑΧΑΪΑΣ	8	37,29	2.58	ΝΟΤΙΟΥ ΤΟΜΕΑ ΑΘΗΝΩΝ	43	89,29	8,12
ΒΟΙΩΤΙΑΣ	13	20,00	11,02	ΞΑΝΘΗΣ	3	11,57	2,7
ΒΟΡΕΙΟΥ ΤΟΜΕΑ ΑΘΗΝΩΝ	69	91,00	11,66	ΠΕΙΡΑΙΩΣ	60	104,43	13,36
ΓΡΕΒΕΝΩΝ	4	4,43	12,6	ΠΕΛΛΑΣ	7	8,43	5,01
ΔΡΑΜΑΣ	3	8,00	3,05	ΠΙΕΡΙΑΣ	3	7,86	2,37
ΔΥΤΙΚΗΣ ΑΤΤΙΚΗΣ	10	34,86	6,21	PEOYMNOY	12	12,00	14,02
ΔΥΤΙΚΟΥ ΤΟΜΕΑ ΑΘΗΝΩΝ	76	117.43	15.52	ΡΟΛΟΠΗΣ	2	5.71	1.79
EBPOY	3	9,00	2,03	ΡΟΔΟΥ	4	6,00	3,34
ΕΥΒΟΙΑΣ	4	24,00	1,9	ΣΕΡΡΩΝ	6	7,86	3,4
ΕΥΡΥΤΑΝΙΑΣ	1	1,00	4,98	ΣΥΡΟΥ	3	1,43	13,95
ΗΛΕΙΑΣ	2	11,57	1,26	TPIKAAON	5	11,29	3,81
ΗΜΑΘΙΑΣ	5	12,29	3,56	ΦΘΙΩΤΙΔΑΣ	7	12,86	4,42
ΗΡΑΚΛΕΙΟΥ	25	39,00	8,18	ΦΛΟΡΙΝΑΣ	4	6,14	7.78
ΘΕΣΠΡΩΤΙΑΣ	6	3,43	13.77	ΦΩΚΙΔΑΣ	1	2.00	2.48
ΘΕΣΣΑΛΟΝΙΚΗΣ	90	134,57	8,11	ΧΑΛΚΙΔΙΚΗΣ	7	4,57	6,61
ΙΚΑΡΙΑΣ	1	0.57	10.12	ΧΑΝΙΩΝ	13	19.29	8,3
IOANNINON	17	33,14	10,13	ΥΠΟ ΔΙΕΡΕΥΝΗΣΗ	24	,	-,-
ΚΑΒΑΛΑΣ	4	10,86	3,2	212. 22	2,		
KANYMNOY	1	6.00	3.4				
ΚΑΡΔΙΤΣΑΣ	4	5,57	3,52				
ΚΑΣΤΟΡΙΑΣ	3	4,14	5,96				
KENTPIKOY TOMEA	-	-,	0,00				
ΑΘΗΝΩΝ	144	229,86	13.99				
ΚΕΡΚΥΡΑΣ	13	18,43	12.46				
ΚΕΦΑΛΛΗΝΙΑΣ	1	1,86	2.79				
ΚΙΛΚΙΣ	3	8,71	3.73				
ΚΟΖΑΝΗΣ	6	16,29	3.99				
ΚΟΡΙΝΘΙΑΣ	3	14,00	2,07				
ΚΩ	1	4,86	2,91				
ΛΑΚΩΝΙΑΣ	2	1,57	2.24				

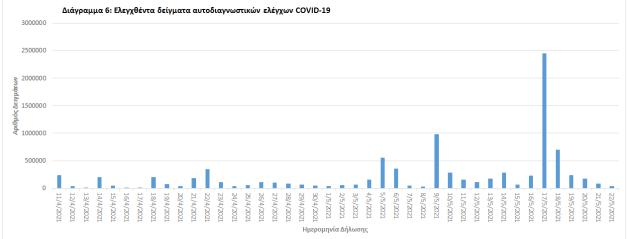
³Η παρούσα κατανομή δύναται να τροποποιηθεί ανάλογα τα διαθέσιμα επιδημιολογικά δεδομένα, αναγράφονται μόνο οι ΠΕ με καταγεγραμμένα κρούσματα

Δείγματα που έχουν ελεγχθεί: Από την 1η Ιανουαρίου 2020 μέχρι σήμερα, στα εργαστήρια που διενεργούν ελέγχους για τον νέο κορωνοϊό (SARS-CoV-2) και που δηλώνουν συστηματικά το σύνολο των δειγμάτων που ελέγχουν, έχουν συνολικά ελεγχθεί 4.972.207 κλινικά δείγματα ενώ από Μονάδες Υγείας και Κλιμάκια του ΕΟΔΥ που διενεργούν ελέγχους Rapid Ag έχουν ελεγχθεί 4.215.435 δείγματα. Ο μέσος όρος του επταημέρου είναι 47.352 δειγματοληπτικοί έλεγχοι.

Αυτοδιαγνωστικοί έλεγχοι (Self-tests): Έως 22 Μαΐου 2021, έχουν καταγραφεί ηλεκτρονικά **9.232.882** δηλώσεις αποτελέσματος αυτοδιαγνωστικού ελέγχου, ενώ **200.697** άτομα προσήλθαν για επανέλεγχο.

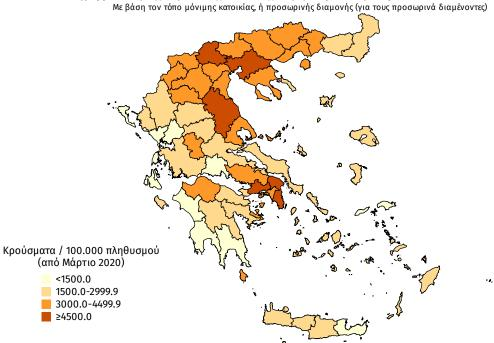
Μαζικές Δειγματοληψίες ΕΟΔΥ: Στις 22 Μαΐου 2021, πραγματοποιήθηκαν 23 δράσεις δειγματοληπτικών ελέγχων από τις Κινητές Ομάδες Υγείας (ΚΟΜΥ) του ΕΟΔΥ, στις οποίες διενεργήθηκαν 5.362 έλεγχοι Rapid Ag και ανευρέθηκαν 111 θετικά (2,07%).



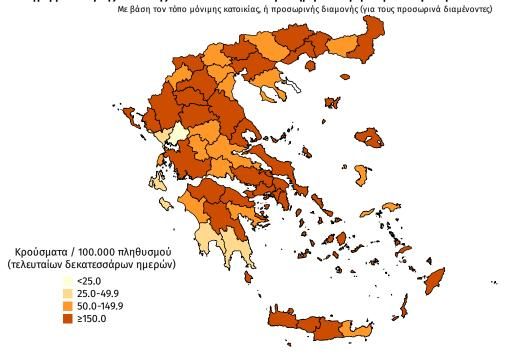


Γεωγραφική διασπορά: Ο χάρτης αποτυπώνει τη γεωγραφική κατανομή των συνολικών κρουσμάτων COVID-19 (από την αρχή της επιδημίας) ανά Περιφερειακή Ενότητα της χώρας, με βάση την δηλωθείσα διεύθυνση μόνιμης κατοικίας του ασθενούς, ή τη διεύθυνση προσωρινής διαμονής για τους τουρίστες και άλλους προσωρινά διαμένοντες στην Ελλάδα. Συμπεριλαμβάνονται τόσο κρούσματα με ιστορικό ταξιδίου ("εισαγόμενα") όσο και κρούσματα με πιθανή εγχώρια μετάδοση.

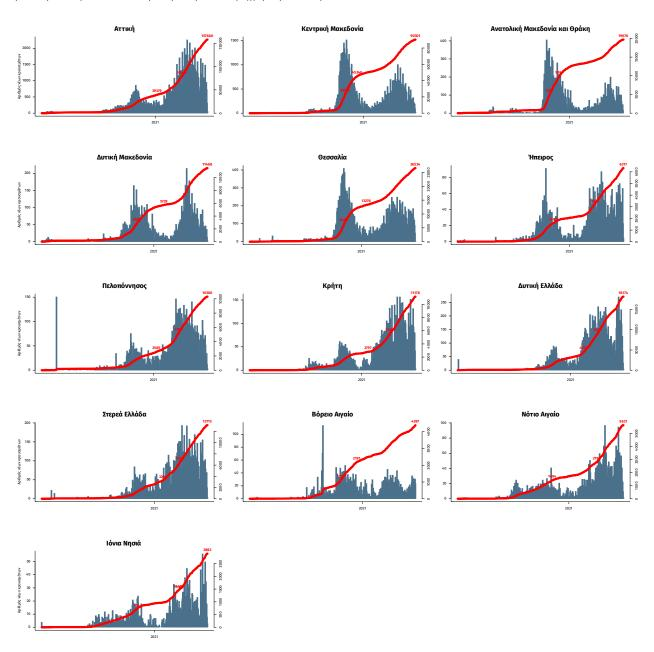
Διάγραμμα 7: Χάρτης αθροιστικής επίπτωσης επιβεβαιωμένων κρουσμάτων COVID-19, 23 Μαΐου 2021



Διάγραμμα 8: Χάρτης επίπτωσης τελευταίων δεκατεσσάρων ημερών επιβεβαιωμένων κρουσμάτων COVID-19, 23 Μαΐου 2021



Παράρτημα 1: Επιδημικές καμπύλες κρουσμάτων COVID-19 με βάση την δηλωθείσα διεύθυνση μόνιμης κατοικίας του κρούσματος ή τη διεύθυνση προσωρινής διαμονής για τους τουρίστες και άλλους προσωρινά διαμένοντες στην Ελλάδα. Συμπεριλαμβάνονται τόσο κρούσματα με ιστορικό ταξιδίου όσο και κρούσματα με πιθανή εγχώρια μετάδοση.



Σημ.: οι στήλες εκφράζουν τον αριθμό νέων κρουσμάτων με βάση την ημερομηνία λήψης εργαστηριακού δείγματος, και όχι με βάση την ημερομηνία ανακοίνωσης των κρουσμάτων.