

Ημερήσια έκθεση επιδημιολογικής επιτήρησης λοίμωξης από το νέο κορωνοϊό (COVID-19)

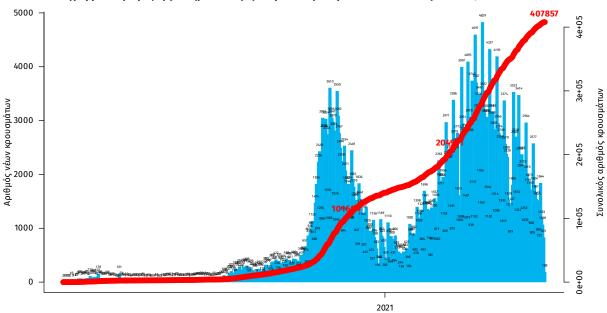
Δεδομένα έως 04 Ιουνίου 2021, ώρα 15:00

Εισαγωγή

Τα στοιχεία που παρουσιάζονται αφορούν περιστατικά από την επιδημιολογική επιτήρηση της νόσου από το νέο κορωνοϊό (COVID-19), με βάση τα δεδομένα που έχουν δηλωθεί στον ΕΟΔΥ και καταγραφεί μέχρι τις 04 Ιουνίου 2021 (ώρα 15:00).

Τα **νέα εργαστηριακά επιβεβαιωμένα κρούσματα** της νόσου που καταγράφηκαν τις τελευταίες 24 ώρες είναι **1.112**, εκ των οποίων **6** εντοπίστηκαν κατόπιν ελέγχων στις πύλες εισόδου της χώρας. Ο **συνολικός αριθμός** των κρουσμάτων ανέρχεται σε **407.857** (ημερήσια μεταβολή +0.3%), εκ των οποίων **51.2% άνδρες.**¹ Με βάση τα επιβεβαιωμένα κρούσματα των τελευταίων 7 ημερών, 35 θεωρούνται σχετιζόμενα με ταξίδι από το εξωτερικό και 1.823 είναι σχετιζόμενα με ήδη γνωστό κρούσμα.

Ημερήσια εξέλιξη της πανδημίας: Η ημερήσια κατανομή των επιβεβαιωμένων κρουσμάτων είναι η ακόλουθη (η γραμμή παριστάνει την συνολική, αθροιστική κατανομή των κρουσμάτων).



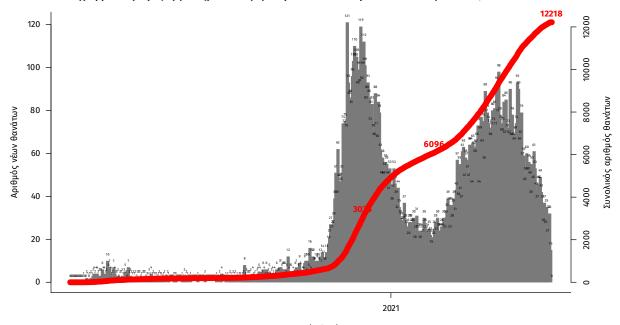
Διάγραμμα 1: Αριθμός εργαστηριακά επιβεβαιωμένων κρουσμάτων COVID-19 στην Ελλάδα, 04 Ιουνίου 2021

Ημερομηνία λήψης δείγματος

Σημ.: οι στήλες στο Διάγραμμα 1 εκφράζουν τον αριθμό νέων κρουσμάτων με βάση την ημερομηνία λήψης εργαστηριακού δείγματος, και όχι με βάση την ημερομηνία ανακοίνωσης των κρουσμάτων.

¹Ο συνολικός αριθμός επιβεβαιωμένων κρουσμάτων έχει αναθεωρηθεί κατόπιν ελέγχου των δεδομένων.

Οι νέοι **θάνατοι** ασθενών με COVID-19 είναι **34**, ενώ από την έναρξη της επιδημίας έχουν καταγραφεί συνολικά **12.218 θάνατοι**. Το 95.1% είχε υποκείμενο νόσημα ή/και ηλικία 70 ετών και άνω.

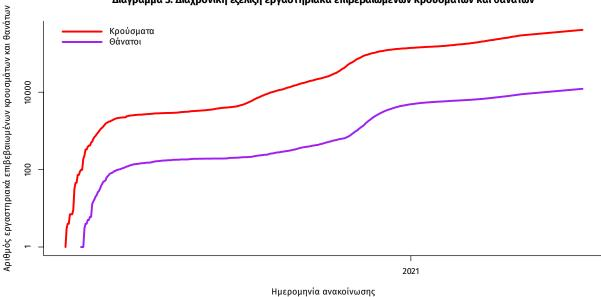


Διάγραμμα 2: Αριθμός εργαστηριακά επιβεβαιωμένων θανάτων με COVID-19 στην Ελλάδα, 04 Ιουνίου 2021

Ημερομηνία θανάτου

Σημ.: οι στήλες στο Διάγραμμα 2 εκφράζουν τον αριθμό νέων θανάτων με βάση την ημερομηνία θανάτου

Η διαχρονική εξέλιξη των συνολικών κρουσμάτων και συνολικού αριθμού των θανάτων ασθενών COVID-19 παρουσιάζεται στο ακόλουθο διάγραμμα.

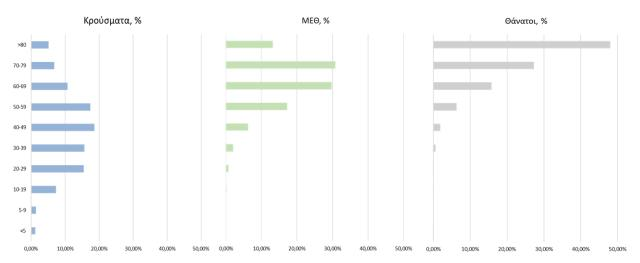


Διάγραμμα 3: Διαχρονική εξέλιξη εργαστηριακά επιβεβαιωμένων κρουσμάτων και θανάτων

Σημ.: ευθεία γραμμή υποδηλώνει εκθετικό ρυθμό αύξησης της ασθένειας (σε λογαριθμική κλίμακα)

Ο αριθμός των ασθενών που νοσηλεύονται διασωληνωμένοι είναι 445 (61.9% ἀνδρες). Η διάμεση ηλικία τους είναι 67 ἐτη. Το 87.2% ἐχει υποκείμενο νόσημα ή/και ηλικία 70 ετών και ἀνω. Από την αρχή της πανδημίας έχουν εξέλθει από τις ΜΕΘ 2.491 ασθενείς. Οι εισαγωγές² νέων ασθενών Covid-19 στα νοσοκομεία της επικράτειας είναι 151 (ημερήσια μεταβολή +4.14%). Ο μέσος όρος εισαγωγών του επταημέρου είναι 174 ασθενείς.Η διάμεση ηλικία των κρουσμάτων είναι 43 ἐτη (εύρος 0.2 έως 106 ἐτη), ενώ η διάμεση ηλικία των θανόντων είναι 78 ἐτη (εύρος 0.2 έως 106 ἑτη), ενώ η διάμεση ηλικία των θανόντων είναι 78 ἐτη (εύρος 0.2 έως 106 ἑτη).

Διάγραμμα 4: Ηλικιακή Κατανομή κρουσμάτων, νοσηλευόμενων στις ΜΕΘ και ασθενών που απεβίωσαν από την αρχή της πανδημίας



Ακολούθως παρουσιάζεται η ηλικιακή κατανομή των (α) συνολικών κρουσμάτων, (β) των περιστατικών που κατέληξαν σε θάνατο και (γ) των ασθενών που νοσηλεύονται διασωληνωμένοι:

	Σύνολο κρουσμάτων COVID-19*	Θάνατοι ασθενών με COVID-19	Νοσηλευόμενοι διασωληνωθέντες	
Σύνολο				
0 – 17 ετών	35432 (8.8%)	3 (0.0%)	0 (0.0%)	
18 – 39 ετών	137047 (34.0%)	86 (0.7%)	6 (1.3%)	
40 – 64 ετών	167025 (41.5%)	1894 (15.5%)	169 (38.0%)	
65 και ἀνω	63363 (15.7%)	10235 (83.8%)	270 (60.7%)	
Άνδρες				
0 – 17 ετών	18793 (9.1%)	1 (0.0%)	0 (0.0%)	
18 – 39 ετών	72523 (35.2%)	68 (1.0%)	4 (1.4%)	
40 – 64 ετών	84306 (40.9%)	1295 (18.4%)	110 (39.9%)	
65 και ἀνω	30273 (14.7%)	5687 (80.7%)	162 (58.7%)	
Γυναίκες				
0 – 17 ετών	16637 (8.4%)	2 (0.0%)	0 (0.0%)	
18 – 39 ετών	64518 (32.8%)	18 (0.3%)	2 (1.2%)	
40 – 64 ετών	82703 (42.0%)	599 (11.6%)	59 (34.9%)	
65 και άνω	33084 (16.8%)	4548 (88.0%)	108 (63.9%)	

Πίνακας 1: Ηλικιακή κατανομή επιβεβαιωμένων κρουσμάτων COVID-19

^{*} Τα στοιχεία αφορούν τα κρούσματα εκείνα για τα οποία είναι γνωστή και επιβεβαιωμένη η ηλικία τους

²τα δεδομένα αφορούν τις εισαγωγές της προηγούμενης μέρας που έχουν δηλωθεί στο ΕΚΑΒ.

Κατανομή ανακοινωθέντων εγχώριων κρουσμάτων: Από το σύνολο των 1.112 νέων κρουσμάτων του νέου ιού στη χώρα 7 είναι εισαγόμενα εκ των οποίων 6 εντοπίστηκαν κατόπιν ελέγχων στις πύλες εισόδου της χώρας Η κατανομή των 1.105 νέων εγχώριων κρουσμάτων ανά Περιφερειακή Ενότητα παρουσιάζεται στον κατωτέρω πίνακα.³

Πίνακας 2: Ημερήσιος αριθμός και κρούσματα ανά 100.000 πληθυσμού επιβεβαιωμένων εγχώριων κρουσμάτων COVID-19 ανά περιφερειακή ενότητα στις 04 Ιουνίου 2021

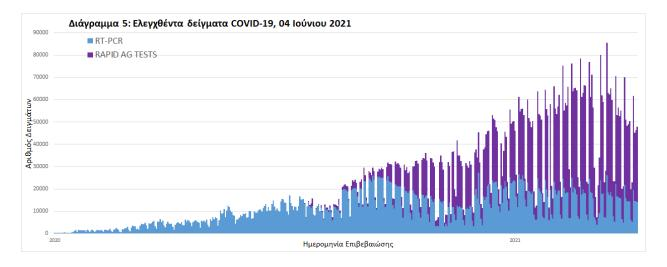
		ΜΕΣΟΣ ΟΡΟΣ ΚΡΟΥΣΜΑΤΩ ΤΟΝ ΤΕΛΕΥΤΑΙΟΝ 7	Ν ΚΡΟΥΣΜΑΤΑ ΑΝΑ 1000	00		ΜΕΣΟΣ ΟΡΟΣ ΚΡΟΥΣΜΑΤΩΝ ΤΩΝ ΤΕΛΕΥΤΑΙΩΝ 7 ΚΡΟΥΣΜΑΤΑ ΑΝΑ 1	
ΠΕΡΙΦΕΡΕΙΑΚΗ ΕΝΟΤΗΤΑ	ΚΡΟΥΣΜΑΤΑ	ΗΜΕΡΩΝ	ΠΛΗΘΥΣΜΟ	ΠΕΡΙΦΕΡΕΙΑΚΗ ΕΝΟΤΗΤΑ	ΚΡΟΥΣΜΑΤΑ	HMEPQN	ΠΛΗΘΥΣΜΟ
ΑΙΤΩΛΟΑΚΑΡΝΑΝΙΑΣ	17	14,57	8,06	ΛΕΥΚΑΔΑΣ	1	0,29	4,22
ΑΝΑΤΟΛΙΚΗΣ ΑΤΤΙΚΗΣ	75	53,43	14.93	ΜΑΓΝΗΣΙΑΣ	23	18,14	12.1
ΑΡΓΟΛΙΔΑΣ	2	4,00	2,06	ΜΕΣΣΗΝΙΑΣ	2	7,00	1,25
ΑΡΚΑΔΙΑΣ	6	3,00	6,92	NAEOY	2	3,29	9,6
ΑΧΑΪΑΣ	32	22,14	10,31	ΝΟΤΙΟΥ ΤΟΜΕΑ ΑΘΗΝΩΝ	61	52,71	11,51
ΒΟΙΩΤΙΑΣ	13	8,14	11,02	ΞΑΝΘΗΣ	2	3,14	1,8
ΒΟΡΕΙΟΥ ΤΟΜΕΑ ΑΘΗΝΩΝ	77	51,29	13,01	ΠΑΡΟΥ	1	0,57	6,7
ΓΡΕΒΕΝΩΝ	2	3,86	6,3	ΠΕΙΡΑΙΩΣ	74	73,43	16,48
ΔΡΑΜΑΣ	7	3,43	7,12	ΠΕΛΛΑΣ	9	7,29	6,44
ΔΥΤΙΚΗΣ ΑΤΤΙΚΗΣ	30	22,57	18,64	ΠΙΕΡΙΑΣ	17	12,43	13,42
ΔΥΤΙΚΟΥ ΤΟΜΕΑ ΑΘΗΝΩΝ	80	70,57	16,34	ΠΡΕΒΕΖΑΣ	1	0,57	1,74
EBPOY	5	2,29	3,38	PEOYMNOY	7	7,14	8,18
ΕΥΒΟΙΑΣ	23	14,43	10,91	ροδομης	3	2,71	2,68
ZAKYNOOY	1	1,57	2,45	ΡΟΔΟΥ	11	9,57	9,18
ΗΛΕΙΑΣ	13	8,57	8,16	ΣΕΡΡΩΝ	5	5,00	2,83
ΗΜΑΘΙΑΣ	13	8,43	9,25	ΤΡΙΚΑΛΩΝ	5	5,86	3,81
HPAKAEIOY	12	18,57	3,93	ΦΘΙΩΤΙΔΑΣ	9	7,71	5,69
ΘΕΣΣΑΛΟΝΙΚΗΣ	103	95,29	9,28	ΦΛΩΡΙΝΑΣ	5	6,43	9,72
ΙΩΑΝΝΙΝΩΝ	26	15,14	15,49	ΦΩΚΙΔΑΣ	2	2,29	4,96
ΚΑΒΑΛΑΣ	4	6,14	3,2	ΧΑΛΚΙΔΙΚΗΣ	2	3,29	1,89
ΚΑΡΔΙΤΣΑΣ	8	4,71	7,05	ΧΑΝΙΩΝ	21	18,71	13,41
ΚΑΡΠΑΘΟΥ	1	0,14	13,68	XIOY	1	1,43	1,9
ΚΑΣΤΟΡΙΑΣ	1	1,57	1,99	ΥΠΟ ΔΙΕΡΕΥΝΗΣΗ	24		
ΚΕΝΤΡΙΚΟΥ ΤΟΜΕΑ ΑΘΗΝΩΝ	167	148,71	16,22				
ΚΕΡΚΥΡΑΣ	11	12,57	10,54				
κιλκις	4	5,14	4,97				
ΚΟΖΑΝΗΣ	21	16,00	13,98				
ΚΟΡΙΝΘΙΑΣ	7	8,43	4,82				
ΚΩ	8	2,14	23,26				
ΛΑΚΩΝΙΑΣ	6	3,00	6,73				
ΛΑΡΙΣΑΣ	34	27,71	11,96				
ΛΑΣΙΘΙΟΥ	3	2,43	3,98				
ΛΕΣΒΟΥ	5	6,00	5.78				

³Η παρούσα κατανομή δύναται να τροποποιηθεί ανάλογα τα διαθέσιμα επιδημιολογικά δεδομένα, αναγράφονται μόνο οι ΠΕ με καταγεγραμμένα κρούσματα

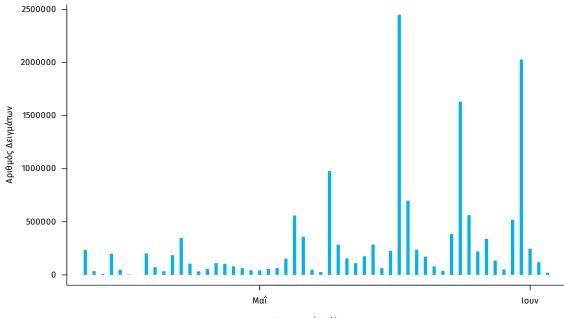
Δείγματα που έχουν ελεγχθεί: Από την 1η Ιανουαρίου 2020 μέχρι σήμερα, στα εργαστήρια που διενεργούν ελέγχους για τον νέο κορωνοϊό (SARS-CoV-2) και που δηλώνουν συστηματικά το σύνολο των δειγμάτων που ελέγχουν, έχουν συνολικά ελεγχθεί 5.132.732 κλινικά δείγματα ενώ από Μονάδες Υγείας και Κλιμάκια του ΕΟΔΥ που διενεργούν ελέγχους Rapid Ag έχουν ελεγχθεί 4.588.720 δείγματα. Ο μέσος όρος του επταημέρου είναι 42.016 δειγματοληπτικοί έλεγχοι.

Αυτοδιαγνωστικοί έλεγχοι (Self-tests): Έως 03 Ιουνίου 2021, έχουν καταγραφεί ηλεκτρονικά **15.491.481** δηλώσεις αποτελέσματος αυτοδιαγνωστικού ελέγχου, ενώ **305.713** άτομα προσήλθαν για επανέλεγχο.

Μαζικές Δειγματοληψίες ΕΟΔΥ: Στις 03 Ιουνίου 2021, πραγματοποιήθηκαν 136 δράσεις δειγματοληπτικών ελέγχων από τις Κινητές Ομάδες Υγείας (KOMY) του ΕΟΔΥ, στις οποίες διενεργήθηκαν 12.702 έλεγχοι Rapid Ag και ανευρέθηκαν 168 θετικά (1,32%).

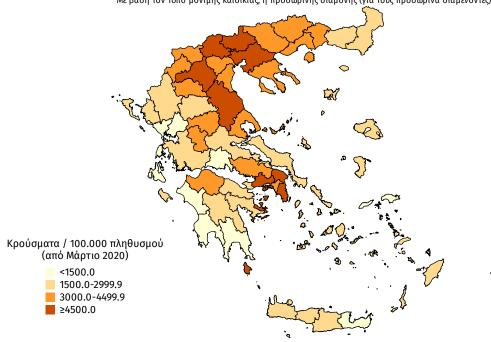






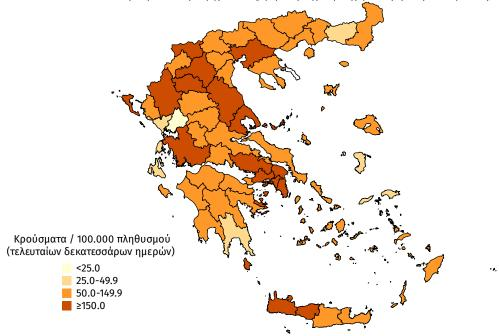
Ημερομηνία Δήλωσης

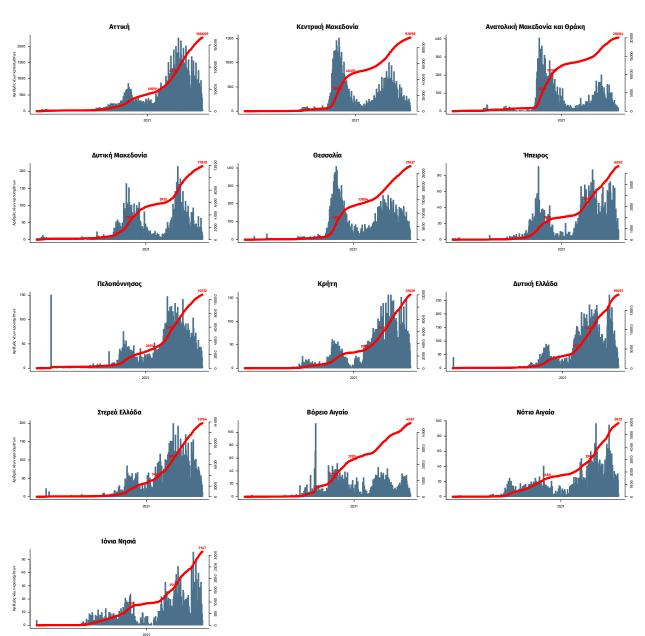
Γεωγραφική διασπορά: Ο χάρτης αποτυπώνει τη γεωγραφική κατανομή των συνολικών κρουσμάτων COVID-19 (από την αρχή της επιδημίας) ανά Περιφερειακή Ενότητα της χώρας, με βάση την δηλωθείσα διεύθυνση μόνιμης κατοικίας του ασθενούς, ή τη διεύθυνση προσωρινής διαμονής για τους τουρίστες και άλλους προσωρινά διαμένοντες στην Ελλάδα. Συμπεριλαμβάνονται τόσο κρούσματα με ιστορικό ταξιδίου ("εισαγόμενα") όσο και κρούσματα με πιθανή εγχώρια μετάδοση.



Διάγραμμα 7: Χάρτης αθροιστικής επίπτωσης επιβεβαιωμένων κρουσμάτων COVID-19, 04 Ιουνίου 2021 Με βάση τον τόπο μόνιμης κατοικίας, ή προσωρινής διαμονής (για τους προσωρινά διαμένοντες)

Διάγραμμα 8: Χάρτης επίπτωσης τελευταίων δεκατεσσάρων ημερών επιβεβαιωμένων κρουσμάτων COVID-19, 04 Ιουνίου 2021 Με βάση τον τόπο μόνιμης κατοικίας, ή προσωρινής διαμονής (για τους προσωρινά διαμένοντες)





Παράρτημα 1: Επιδημικές καμπύλες κρουσμάτων COVID-19 με βάση την δηλωθείσα διεύθυνση μόνιμης κατοικίας του κρούσματος ή τη διεύθυνση προσωρινής διαμονής για τους τουρίστες και άλλους προσωρινά διαμένοντες στην Ελλάδα. Συμπεριλαμβάνονται τόσο κρούσματα με ιστορικό ταξιδίου όσο και κρούσματα με πιθανή εγχώρια μετάδοση.

Σημ.: οι στήλες εκφράζουν τον αριθμό νέων κρουσμάτων με βάση την ημερομηνία λήψης εργαστηριακού δείγματος, και όχι με βάση την ημερομηνία ανακοίνωσης των κρουσμάτων.