

## Ημερήσια έκθεση επιδημιολογικής επιτήρησης λοίμωξης από το νέο κορωνοϊό (COVID-19)

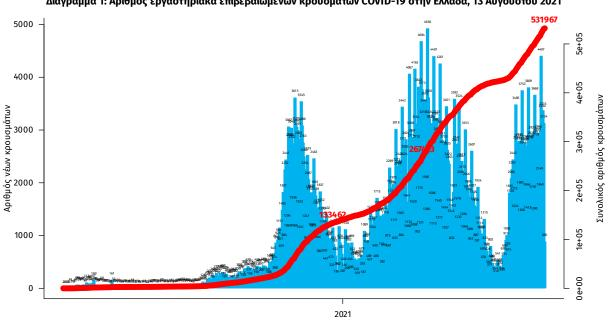
## Δεδομένα έως 13 Αυγούστου 2021, ώρα 15:00

## Εισαγωγή

Τα στοιχεία που παρουσιάζονται αφορούν περιστατικά από την επιδημιολογική επιτήρηση της νόσου από το νέο κορωνοϊό (COVID-19), με βάση τα δεδομένα που έχουν δηλωθεί στον ΕΟΔΥ και καταγραφεί μέχρι τις 13 Αυγούστου 2021 (ώρα 15:00).

Τα νέα εργαστηριακά επιβεβαιωμένα κρούσματα της νόσου που καταγράφηκαν τις τελευταίες 24 ώρες είναι 3.493, εκ των οποίων 9 εντοπίστηκαν κατόπιν ελέγχων στις πύλες εισόδου της χώρας. Ο συνολικός αριθμός των κρουσμάτων ανέρχεται σε 531.967 (ημερήσια μεταβολή +0.7%), εκ των οποίων **51.2% άνδρες**. Με βάση τα επιβεβαιωμένα κρούσματα των τελευταίων 7 ημερών, 122 θεωρούνται σχετιζόμενα με ταξίδι από το εξωτερικό και 2.378 είναι σχετιζόμενα με ήδη γνωστό κρούσμα.

Ημερήσια εξέλιξη της πανδημίας: Η ημερήσια κατανομή των επιβεβαιωμένων κρουσμάτων είναι η ακόλουθη (η γραμμή παριστάνει την συνολική, αθροιστική κατανομή των κρουσμάτων).

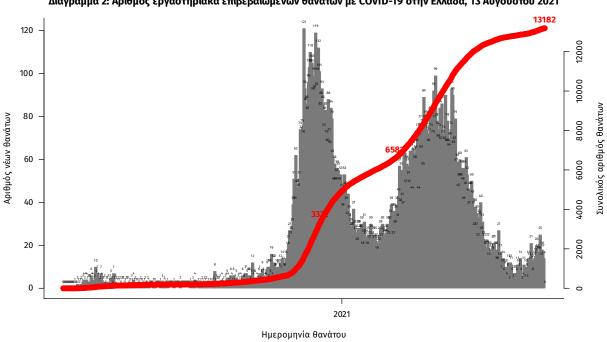


Διάγραμμα 1: Αριθμός εργαστηριακά επιβεβαιωμένων κρουσμάτων COVID-19 στην Ελλάδα, 13 Αυγούστου 2021

Σημ.: οι στήλες στο Διάγραμμα 1 εκφράζουν τον αριθμό νέων κρουσμάτων με βάση την ημερομηνία λήψης εργαστηριακού δείγματος, και όχι με βάση την ημερομηνία ανακοίνωσης των κρουσμάτων.

Ημερομηνία λήψης δείγματος

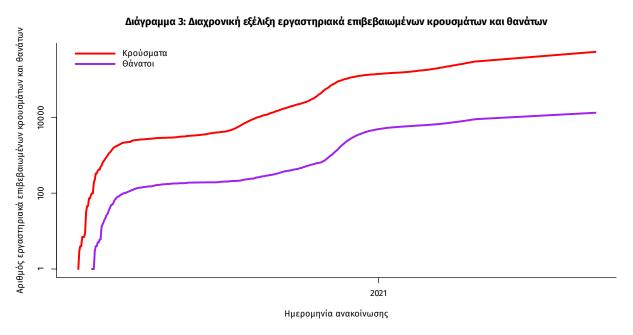
Οι νέοι θάνατοι ασθενών με COVID-19 είναι 24, ενώ από την έναρξη της επιδημίας έχουν καταγραφεί συνολικά 13.182 θάνατοι. Το 95.2% είχε υποκείμενο νόσημα ή/και ηλικία 70 ετών και άνω.



Διάγραμμα 2: Αριθμός εργαστηριακά επιβεβαιωμένων θανάτων με COVID-19 στην Ελλάδα, 13 Αυγούστου 2021

Σημ.: οι στήλες στο Διάγραμμα 2 εκφράζουν τον αριθμό νέων θανάτων με βάση την ημερομηνία θανάτου

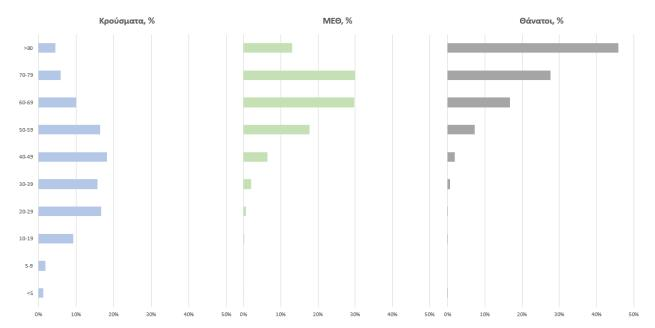
Η διαχρονική εξέλιξη των συνολικών κρουσμάτων και συνολικού αριθμού των θανάτων ασθενών COVID-19 παρουσιάζεται στο ακόλουθο διάγραμμα.



Σημ.: ευθεία γραμμή υποδηλώνει εκθετικό ρυθμό αύξησης της ασθένειας (σε λογαριθμική κλίμακα)

Ο αριθμός των ασθενών που νοσηλεύονται διασωληνωμένοι είναι 235 (63.4% άνδρες). Η διάμεση ηλικία τους είναι 64 έτη. Το 85.1% έχει υποκείμενο νόσημα ή/και ηλικία 70 ετών και άνω. Από την αρχή της πανδημίας έχουν εξέλθει από τις ΜΕΘ 2.868 ασθενείς. Οι εισαγωγές¹ νέων ασθενών Covid-19 στα νοσοκομεία της επικράτειας είναι 255 (ημερήσια μεταβολή +27.5%). Ο μέσος όρος εισαγωγών του επταημέρου είναι 220 ασθενείς.Η διάμεση ηλικία των κρουσμάτων είναι 40 έτη (εύρος 0.2 έως 106 έτη), ενώ η διάμεση ηλικία των θανόντων είναι 78 έτη (εύρος 0.2 έως 106 έτη).





Ακολούθως παρουσιάζεται η ηλικιακή κατανομή των (α) συνολικών κρουσμάτων, (β) των περιστατικών που κατέληξαν σε θάνατο και (γ) των ασθενών που νοσηλεύονται διασωληνωμένοι:

Πίνακας 1: Ηλικιακή κατανομή επιβεβαιωμένων κρουσμάτων COVID-19

	Σύνολο κρουσμάτων COVID-19*	Θάνατοι ασθενών με COVID-19	Νοσηλευόμενοι διασωληνωθέντες	
Σύνολο				
0 – 17 ετών	59339 (11.3%)	3 (0.0%)	1 (0.4%)	
18 – 39 ετών	200326 (38.0%)	92 (0.7%)	14 (6.0%)	
40 – 64 ετών	197452 (37.5%)	2070 (15.7%)	102 (43.4%)	
65 και άνω	70017 (13.3%)	11017 (83.6%)	118 (50.2%)	
Άνδρες				
0 – 17 ετών	30780 (11.4%)	1 (0.0%)	0 (0.0%)	
18 – 39 ετών	106454 (39.5%)	73 (1.0%)	8 (5.4%)	
40 – 64 ετών	98945 (36.7%)	1401 (18.5%)	68 (45.6%)	
65 και άνω	33248 (12.3%)	6092 (80.5%)	73 (49.0%)	
Γυναίκες				
0 – 17 ετών	28558 (11.1%)	2 (0.0%)	1 (1.2%)	
18 – 39 ετών	93866 (36.4%)	19 (0.3%)	6 (7.0%)	
40 – 64 ετών	98493 (38.2%)	669 (11.9%)	34 (39.5%)	
65 και άνω	36763 (14.3%)	4925 (87.7%)	45 (52.3%)	

<sup>\*</sup> Τα στοιχεία αφορούν τα κρούσματα εκείνα για τα οποία είναι γνωστή και επιβεβαιωμένη η ηλικία τους

<sup>&</sup>lt;sup>1</sup>τα δεδομένα αφορούν τις εισαγωγές της προηγούμενης μέρας που έχουν δηλωθεί στο ΕΚΑΒ.

**Κατανομή ανακοινωθέντων εγχώριων κρουσμάτων**: Από το σύνολο των **3.493 νέων** κρουσμάτων του νέου ιού στη χώρα **12** είναι εισαγόμενα εκ των οποίων **9** εντοπίστηκαν κατόπιν ελέγχων στις πύλες εισόδου της χώρας . Η κατανομή των **3.481** νέων εγχώριων κρουσμάτων ανά Περιφερειακή Ενότητα παρουσιάζεται στον κατωτέρω πίνακα.<sup>2</sup>

Πίνακας 2: Ημερήσιος αριθμός και κρούσματα ανά 100.000 πληθυσμού επιβεβαιωμένων εγχώριων κρουσμάτων COVID-19 ανά περιφερειακή ενότητα στις 13 Αυγούστου 2021 <sup>3</sup>

ПЕРІФЕРЕІАКН ЕПОТНТА	ΚΡΟΥΣΜΑΤΑ	ΜΕΣΟΣ ΟΡΟΣ ΚΡΟΥΣΜΑΤΩΝ ΤΩΝ ΤΕΛΕΥΤΑΙΩΝ 7 ΗΜΕΡΩΝ	ΚΡΟΥΣΜΑΤΑ ΑΝΑ 100000 ΠΛΗΘΥΣΜΟ	ПЕРІФЕРЕІАКН ЕПОТНТА	ΚΡΟΥΣΜΑΤΑ	ΜΕΣΟΣ ΟΡΟΣ ΚΡΟΥΣΜΑΤΩΝ ΤΩΝ ΤΕΛΕΥΤΑΙΩΝ 7 ΗΜΕΡΩΝ	ΚΡΟΥΣΜΑΤΑ ΑΝΑ 10000 ΠΛΗΘΥΣΜΟ
ΑΙΤΩΛΟΑΚΑΡΝΑΝΙΑΣ	37	35,29	17,55	ΛΑΡΙΣΑΣ	62	41,71	21,81
ΑΝΑΤΟΛΙΚΗΣ ΑΤΤΙΚΗΣ	142	104,00	28,27	ΛΑΣΙΘΙΟΥ	22	21,86	29,19
ΑΡΓΟΛΙΔΑΣ	32	16,71	32,97	ΛΕΣΒΟΥ	24	23,14	27,77
ΑΡΚΑΔΙΑΣ	11	14,00	12,69	ΛΕΥΚΑΔΑΣ	20	12,00	84,41
ΑΡΤΑΣ	11	7,86	16,21	ΜΑΓΝΗΣΙΑΣ	34	23,57	17,89
ΑΧΑΪΑΣ	146	102,86	47,05	ΜΕΣΣΗΝΙΑΣ	66	51,00	41,26
ΒΟΙΩΤΙΑΣ	21	29,29	17,81	ΜΗΛΟΥ	1	1,57	10,07
ΒΟΡΕΙΟΥ ΤΟΜΕΑ ΑΘΗΝΩΝ	112	92.86	18.93	MYKONOY	27	23.57	266.43
ΓΡΕΒΕΝΩΝ	4	2,29	12.6	NAEOY	37	26,29	177.57
ΔΡΑΜΑΣ	14	12,86	14,24	ΝΗΣΩΝ	29	17,71	38,85
ΔΥΤΙΚΗΣ ΑΤΤΙΚΗΣ	47	35,71	29,21	ΝΟΤΙΟΥ ΤΟΜΕΑ ΑΘΗΝΩΝ	89	81,57	16,8
ΔΥΤΙΚΟΥ ΤΟΜΕΑ ΑΘΗΝΩΝ	132	108.86	26.96	ΞΑΝΘΗΣ	13	8.86	11.69
EBPOY	44	34,57	29.74	ПАРОУ	22	15,43	147.39
ΕΥΒΟΙΑΣ	89	60,86	42.22	ΠΕΙΡΑΙΩΣ	136	109.43	30.29
ΕΥΡΥΤΑΝΙΑΣ	4	4,71	19.92	ΠΕΛΛΑΣ	24	17,43	17.18
ZAKYNOOY	20	12.00	49.07	ΠΙΕΡΙΑΣ	43	27,29	33.94
ΗΛΕΙΑΣ	45	28,57	28.25	ΠΡΕΒΕΖΑΣ	29	21,00	50.44
ΗΜΑΘΙΑΣ	28	18.71	19.91	PEOYMNOY	44	42.57	51.4
ΗΡΑΚΛΕΙΟΥ	228	203,14	74.63	ΡΟΔΟΠΗΣ	10	9,00	8.93
ΘΑΣΟΥ	2	1,57	14.52	ΡΟΔΟΥ	117	87,29	97.64
ΘΕΣΠΡΩΤΙΑΣ	33	19.86	75,71	ΣΑΜΟΥ	5	2,14	15,16
ΘΕΣΣΑΛΟΝΙΚΗΣ	316	230.43	28.46	ΣΕΡΡΩΝ	22	20.57	12.47
ΘΗΡΑΣ	16	11,29	84.73	ΣΠΟΡΑΔΩΝ	5	5,14	36.24
ΙΚΑΡΙΑΣ	10	4,43	101.19	ΣΥΡΟΥ	10	10.00	46.5
ΙΩΑΝΝΙΝΩΝ	22	18.57	13.1	THNOY	5	4,71	57.9
ΚΑΒΑΛΑΣ	50	43,43	40.03	ΤΡΙΚΑΛΩΝ	24	17,57	18.31
KANYMNOY	8	6.57	27.16	ΦΘΙΩΤΙΔΑΣ	43	29.71	27.18
ΚΑΡΔΙΤΣΑΣ	22	13.00	19.38	ΦΛΩΡΙΝΑΣ	30	16,57	58.35
КАРПАООУ	2	1,14	27.36	ΦΟΚΙΛΑΣ	5	4,29	12.39
ΚΑΣΤΟΡΙΑΣ	5	2,57	9,94	ΧΑΛΚΙΔΙΚΗΣ	33	26,29	31,16
ΕΝΤΡΙΚΟΥ ΤΟΜΕΑ ΑΘΗΝΩΝ	240	192.43	23.31	ΧΑΝΙΩΝ	147	124,14	93.88
ΚΕΡΚΥΡΑΣ	73	45.29	69.94	XIOY	20	18,71	37.97
ΚΕΦΑΛΛΗΝΙΑΣ	9	4,71	25.14	ΥΠΟ ΔΙΕΡΕΥΝΗΣΗ	150	10,71	31,31
ΚΙΛΚΙΣ	15	14.86	18.65	THO BIEL ETHILET	130		
ΚΟΖΑΝΗΣ	49	33,43	32.62				
ΚΟΡΙΝΘΙΑΣ	62	44,71	42,73				
KΩ	6	6,86	17,44				
ΛΑΚΩΝΙΑΣ	26	24.86	29.17				

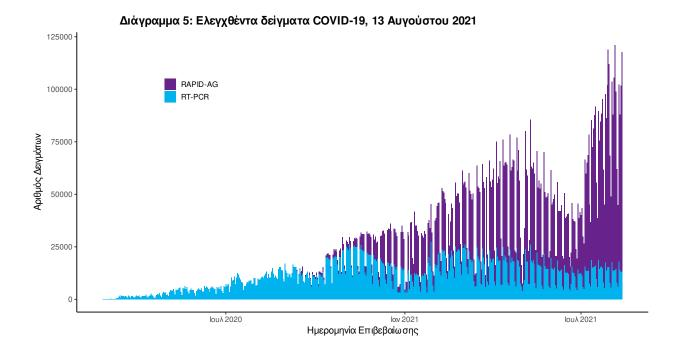
<sup>&</sup>lt;sup>2</sup>Η παρούσα κατανομή δύναται να τροποποιηθεί ανάλογα τα διαθέσιμα επιδημιολογικά δεδομένα, αναγράφονται μόνο οι ΠΕ με καταγεγραμμένα κρούσματα

<sup>&</sup>lt;sup>3</sup>Ο υπολογισμός των κρουσμάτων ανά 100.000 πληθυσμού πραγματοποιείται με βάση τον μόνιμο πληθυσμό.

Δείγματα που έχουν ελεγχθεί: Από την 1η Ιανουαρίου 2020 μέχρι σήμερα, στα εργαστήρια που διενεργούν ελέγχους για τον νέο κορωνοϊό (SARS-CoV-2) και που δηλώνουν συστηματικά το σύνολο των δειγμάτων που ελέγχουν, έχουν συνολικά ελεγχθεί 5.969.345 κλινικά δείγματα ενώ από Μονάδες Υγείας και Κλιμάκια του ΕΟΔΥ που διενεργούν ελέγχους Rapid Ag έχουν ελεγχθεί 7.985.880 δείγματα. Ο μέσος όρος του επταημέρου είναι 87.932 δειγματοληπτικοί έλεγχοι.

**Αυτοδιαγνωστικοί έλεγχοι (Self-tests)**: Έως 12 Αυγούστου 2021, έχουν καταγραφεί ηλεκτρονικά **31.470.007** δηλώσεις αποτελέσματος αυτοδιαγνωστικού ελέγχου, ενώ **984.167** άτομα προσήλθαν για επανέλεγχο.

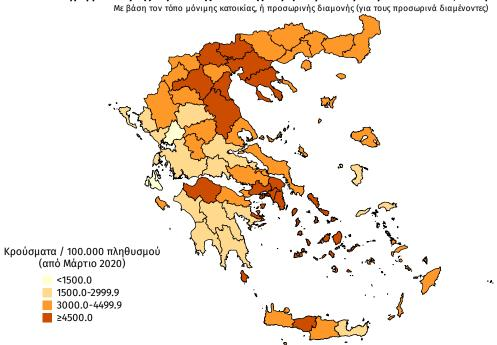
**Μαζικές Δειγματοληψίες ΕΟΔΥ:** Στις 12 Αυγούστου 2021, πραγματοποιήθηκαν 139 δράσεις δειγματοληπτικών ελέγχων από τις Κινητές Ομάδες Υγείας (ΚΟΜΥ) του ΕΟΔΥ, στις οποίες διενεργήθηκαν 37.743 έλεγχοι Rapid Ag και ανευρέθηκαν 697 θετικά (1,85%).



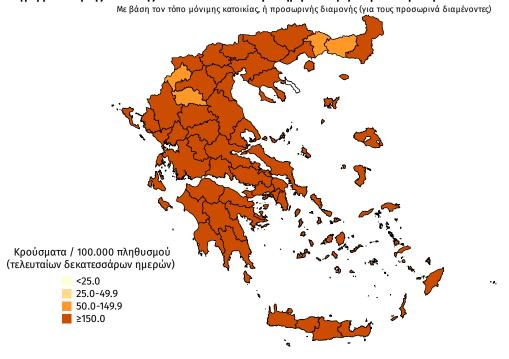
Διάγραμμα 6: Ελεγχθέντα δείγματα αυτοδιαγνωστικών ελέγχων COVID-19, 13 Αυγούστου 2021

Γεωγραφική διασπορά: Ο χάρτης αποτυπώνει τη γεωγραφική κατανομή των συνολικών κρουσμάτων COVID-19 (από την αρχή της επιδημίας) ανά Περιφερειακή Ενότητα της χώρας, με βάση την δηλωθείσα διεύθυνση μόνιμης κατοικίας του ασθενούς, ή τη διεύθυνση προσωρινής διαμονής για τους τουρίστες και άλλους προσωρινά διαμένοντες στην Ελλάδα. Συμπεριλαμβάνονται τόσο κρούσματα με ιστορικό ταξιδίου ("εισαγόμενα") όσο και κρούσματα με πιθανή εγχώρια μετάδοση.

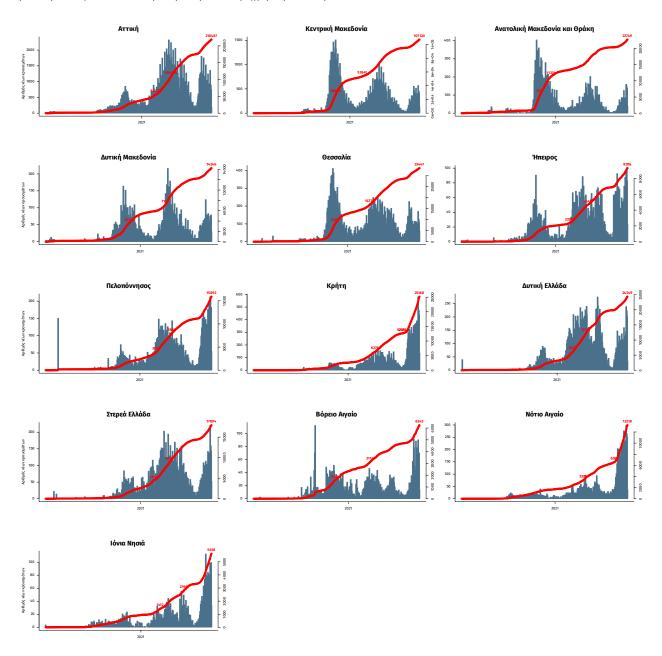
Διάγραμμα 7: Χάρτης αθροιστικής επίπτωσης επιβεβαιωμένων κρουσμάτων COVID-19, 13 Αυγούστου 2021



Διάγραμμα 8: Χάρτης επίπτωσης τελευταίων δεκατεσσάρων ημερών επιβεβαιωμένων κρουσμάτων COVID-19, 13 Αυγούστου 2021



**Παράρτημα 1: Επιδημικές καμπύλες κρουσμάτων COVID-19** με βάση την δηλωθείσα διεύθυνση μόνιμης κατοικίας του κρούσματος ή τη διεύθυνση προσωρινής διαμονής για τους τουρίστες και άλλους προσωρινά διαμένοντες στην Ελλάδα. Συμπεριλαμβάνονται τόσο κρούσματα με ιστορικό ταξιδίου όσο και κρούσματα με πιθανή εγχώρια μετάδοση.



Σημ.: οι στήλες εκφράζουν τον αριθμό νέων κρουσμάτων με βάση την ημερομηνία λήψης εργαστηριακού δείγματος, και όχι με βάση την ημερομηνία ανακοίνωσης των κρουσμάτων.