

Ημερήσια έκθεση επιδημιολογικής επιτήρησης λοίμωξης από το νέο κορωνοϊό (COVID-19)

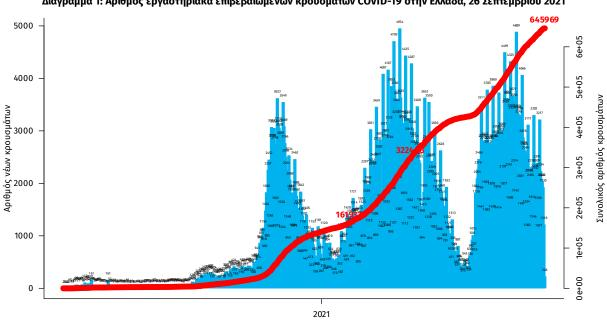
Δεδομένα έως 26 Σεπτεμβρίου 2021, ώρα 15:00

Εισαγωγή

Τα στοιχεία που παρουσιάζονται αφορούν περιστατικά από την επιδημιολογική επιτήρηση της νόσου από το νέο κορωνοϊό (COVID-19), με βάση τα δεδομένα που έχουν δηλωθεί στον ΕΟΔΥ και καταγραφεί μέχρι τις 26 Σεπτεμβρίου 2021 (ώρα 15:00).

Τα νέα εργαστηριακά επιβεβαιωμένα κρούσματα της νόσου που καταγράφηκαν τις τελευταίες 24 ώρες είναι 1.100, εκ των οποίων 6 εντοπίστηκαν κατόπιν ελέγχων στις πύλες εισόδου της χώρας. Ο συνολικός αριθμός των κρουσμάτων ανέρχεται σε 645.969 (ημερήσια μεταβολή +0.2%), εκ των οποίων **50.9% άνδρες**. Με βάση τα επιβεβαιωμένα κρούσματα των τελευταίων 7 ημερών, 111 θεωρούνται σχετιζόμενα με ταξίδι από το εξωτερικό και 3.609 είναι σχετιζόμενα με ήδη γνωστό κρούσμα.

Ημερήσια εξέλιξη της πανδημίας: Η ημερήσια κατανομή των επιβεβαιωμένων κρουσμάτων είναι η ακόλουθη (η γραμμή παριστάνει την συνολική, αθροιστική κατανομή των κρουσμάτων).

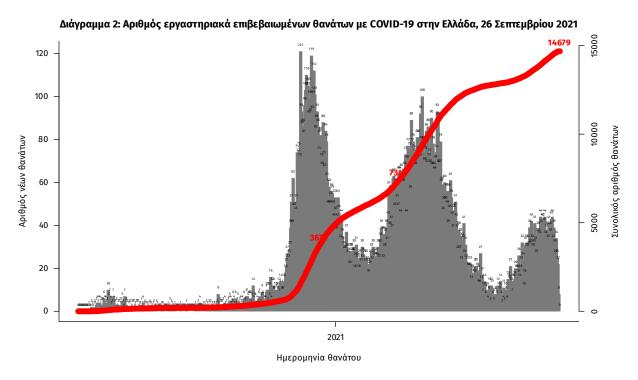


Διάγραμμα 1: Αριθμός εργαστηριακά επιβεβαιωμένων κρουσμάτων COVID-19 στην Ελλάδα, 26 Σεπτεμβρίου 2021

Σημ.: οι στήλες στο Διάγραμμα 1 εκφράζουν τον αριθμό νέων κρουσμάτων με βάση την ημερομηνία λήψης εργαστηριακού δείγματος, και όχι με βάση την ημερομηνία ανακοίνωσης των κρουσμάτων.

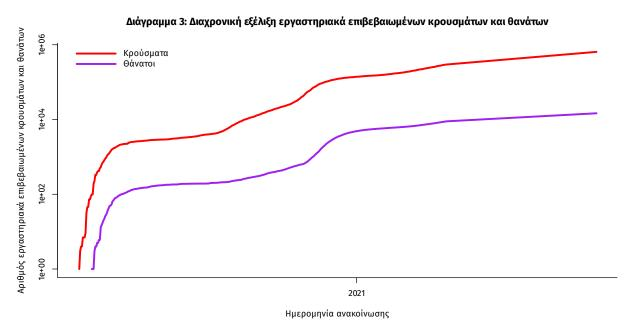
Ημερομηνία λήψης δείγματος

Οι νέοι **θάνατοι** ασθενών με COVID-19 είναι **24**, ενώ από την έναρξη της επιδημίας έχουν καταγραφεί συνολικά **14.679 θάνατοι**. Το 95.4% είχε υποκείμενο νόσημα ή/και ηλικία 70 ετών και άνω.



Σημ.: οι στήλες στο Διάγραμμα 2 εκφράζουν τον αριθμό νέων θανάτων με βάση την ημερομηνία θανάτου

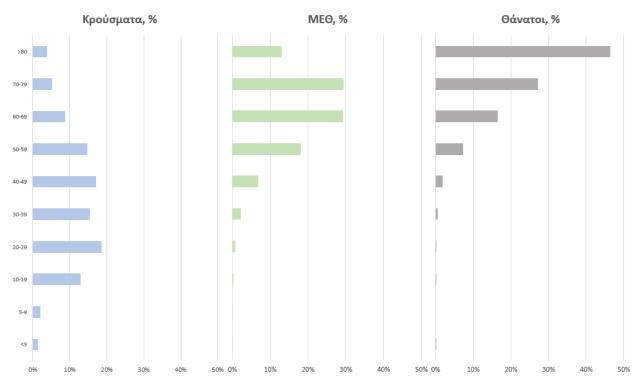
Η διαχρονική εξέλιξη των συνολικών κρουσμάτων και συνολικού αριθμού των θανάτων ασθενών COVID-19 παρουσιάζεται στο ακόλουθο διάγραμμα.



Σημ.: ευθεία γραμμή υποδηλώνει εκθετικό ρυθμό αύξησης της ασθένειας (σε λογαριθμική κλίμακα)

Ο αριθμός των ασθενών που νοσηλεύονται διασωληνωμένοι είναι 337 (63.5% άνδρες). Η διάμεση ηλικία τους είναι 65 έτη. Το 81.6% έχει υποκείμενο νόσημα ή/και ηλικία 70 ετών και άνω. Μεταξύ των ασθενών που νοσηλεύονται διασωληνωμένοι, 303 (89.91%) είναι ανεμβολίαστοι ή μερικώς εμβολιασμένοι και 34 (10.09%) είναι πλήρως εμβολιασμένοι. Από την αρχή της πανδημίας έχουν εξέλθει από τις ΜΕΘ 3.129 ασθενείς. Οι εισαγωγές¹ νέων ασθενών Covid-19 στα νοσοκομεία της επικράτειας είναι 191 (ημερήσια μεταβολή +20.89%). Ο μέσος όρος εισαγωγών του επταημέρου είναι 185 ασθενείς.Η διάμεση ηλικία των κρουσμάτων είναι 39 έτη (εύρος 0.2 έως 106 έτη), ενώ η διάμεση ηλικία των θανόντων είναι 78 έτη (εύρος 0.2 έως 106 έτη).





Ακολούθως παρουσιάζεται η ηλικιακή κατανομή των (α) συνολικών κρουσμάτων, (β) των περιστατικών που κατέληξαν σε θάνατο και (γ) των ασθενών που νοσηλεύονται διασωληνωμένοι:

Πίνακας 1: Ηλικιακή κατανομή επιβεβαιωμένων κρουσμάτων COVID-19

	Σύνολο κρουσμάτων COVID-19*	Θάνατοι ασθενών με COVID-19	Νοσηλευόμενοι διασωληνωθέντες	
Σύνολο			<u> </u>	
0 – 17 ετών	84011 (13.1%)	3 (0.0%)	0 (0.0%)	
18 – 39 ετών	243089 (37.9%)	108 (0.7%)	12 (3.6%)	
40 – 64 ετών	233211 (36.4%)	2310 (15.7%)	149 (44.2%)	
65 και άνω	81111 (12.6%)	12258 (83.5%)	176 (52.2%)	
Άνδρες				
0 – 17 ετών	43527 (13.3%)	1 (0.0%)	0 (0.0%)	
18 – 39 ετών	128781 (39.5%)	82 (1.0%)	10 (4.6%)	
40 – 64 ετών	115837 (35.5%)	1553 (18.6%)	107 (49.3%)	
65 και άνω	38283 (11.7%)	6712 (80.4%)	100 (46.1%)	
Γυναίκες				
0 – 17 ετών	40483 (12.9%)	2 (0.0%)	0 (0.0%)	
18 – 39 ετών	114302 (36.3%)	26 (0.4%)	2 (1.7%)	
40 – 64 ετών	117360 (37.3%)	757 (12.0%)	42 (35.0%)	
65 και άνω	42822 (13.6%)	5546 (87.6%)	76 (63.3%)	

^{*} Τα στοιχεία αφορούν τα κρούσματα εκείνα για τα οποία είναι γνωστή και επιβεβαιωμένη η ηλικία τους

¹τα δεδομένα αφορούν τις εισαγωγές της προηγούμενης μέρας που έχουν δηλωθεί στο ΕΚΑΒ.

Κατανομή ανακοινωθέντων εγχώριων κρουσμάτων: Από το σύνολο των **1.100 νέων** κρουσμάτων του νέου ιού στη χώρα **7** είναι εισαγόμενα εκ των οποίων **6** εντοπίστηκαν κατόπιν ελέγχων στις πύλες εισόδου της χώρας . Η κατανομή των **1.093** νέων εγχώριων κρουσμάτων ανά Περιφερειακή Ενότητα παρουσιάζεται στον κατωτέρω πίνακα.²

Πίνακας 2: Ημερήσιος αριθμός και κρούσματα ανά 100.000 πληθυσμού επιβεβαιωμένων εγχώριων κρουσμάτων COVID-19 ανά περιφερειακή ενότητα στις 26 Σεπτεμβρίου 2021 ³

ПЕРІФЕРЕІАКН ЕПОТНТА	ΚΡΟΥΣΜΑΤΑ	ΜΕΣΟΣ ΟΡΟΣ ΚΡΟΥΣΜΑΤΩΝ ΤΩΝ ΤΕΛΕΥΤΑΙΩΝ 7 ΗΜΕΡΩΝ	ΚΡΟΥΣΜΑΤΑ ΑΝΑ 100000 ΠΛΗΘΥΣΜΟ	ПЕРІФЕРЕІАКН ЕNOTHTA	ΚΡΟΥΣΜΑΤΑ	ΜΕΣΟΣ ΟΡΟΣ ΚΡΟΥΣΜΑΤΩΝ ΤΩΝ ΤΕΛΕΥΤΑΙΩΝ 7 ΗΜΕΡΩΝ	ΚΡΟΥΣΜΑΤΑ ΑΝΑ 100000 ΠΛΗΘΥΣΜΟ
ΑΙΤΩΛΟΑΚΑΡΝΑΝΙΑΣ	20	30,71	9,49	ΛΑΡΙΣΑΣ	99	89,00	34,82
ΑΝΑΤΟΛΙΚΗΣ ΑΤΤΙΚΗΣ	26	57,29	5,18	ΛΑΣΙΘΙΟΥ	4	5,29	5,31
ΑΡΓΟΛΙΔΑΣ	11	16,86	11,34	ΛΕΣΒΟΥ	3	5,29	3,47
ΑΡΚΑΔΙΑΣ	6	8,29	6,92	ΜΑΓΝΗΣΙΑΣ	5	25,86	2,63
ΑΡΤΑΣ	1	3,00	1,47	ΜΕΣΣΗΝΙΑΣ	22	29,57	13,75
ΑΧΑΪΑΣ	39	50,57	12,57	MYKONOY	5	5,14	49,34
ΒΟΙΩΤΙΑΣ	6	24,00	5,09	NAEOY	1	2,86	4,8
ΒΟΡΕΙΟΥ ΤΟΜΕΑ ΑΘΗΝΩΝ	20	38,71	3,38	ΝΗΣΩΝ	2	9,00	2,68
ΓΡΕΒΕΝΩΝ	2	2,71	6,3	ΝΟΤΙΟΥ ΤΟΜΕΑ ΑΘΗΝΩΝ	23	40,29	4,34
ΔΡΑΜΑΣ	28	42,43	28,49	ΞΑΝΘΗΣ	20	46,57	17,98
ΔΥΤΙΚΗΣ ΑΤΤΙΚΗΣ	11	25,43	6,84	ПАРОУ	2	1,29	13,4
ΔΥΤΙΚΟΥ ΤΟΜΕΑ ΑΘΗΝΩΝ	30	54,86	6,13	ΠΕΙΡΑΙΩΣ	28	50,86	6,24
EBPOY	13	27,43	8,79	ΠΕΛΛΑΣ	29	46,29	20,76
ΕΥΒΟΙΑΣ	11	13,43	5,22	ΠΙΕΡΙΑΣ	26	52,14	20,52
ΕΥΡΥΤΑΝΙΑΣ	2	1,29	9,96	ΠΡΕΒΕΖΑΣ	4	4,14	6.96
ZAKYNOOY	4	6,00	9,81	PEOYMNOY	12	15,43	14,02
ΗΛΕΙΑΣ	5	13,71	3,14	ΡΟΔΟΠΗΣ	5	17,43	4,46
ΗΜΑΘΙΑΣ	22	56,57	15,65	ΡΟΔΟΥ	12	29,57	10,01
HPAKAEIOY	39	41,14	12,77	ΣΑΜΟΥ	4	2,29	12,13
ΘΑΣΟΥ	4	5,71	29,05	ΣΕΡΡΩΝ	18	32,57	10,2
ΘΕΣΠΡΩΤΙΑΣ	6	6,71	13,77	ΣΠΟΡΑΔΩΝ	1	3,71	7,25
ΘΕΣΣΑΛΟΝΙΚΗΣ	149	280,14	13,42	ΣΥΡΟΥ	2	2,29	9,3
ΘΗΡΑΣ	9	6,86	47,66	ΤΡΙΚΑΛΩΝ	16	23,71	12,21
ΙΚΑΡΙΑΣ	1	0,57	10,12	ΦΘΙΩΤΙΔΑΣ	9	23,00	5,69
ΙΩΑΝΝΙΝΩΝ	17	24,57	10,13	ΦΛΩΡΙΝΑΣ	3	5,57	5,83
ΚΑΒΑΛΑΣ	21	35,86	16,81	ΧΑΛΚΙΔΙΚΗΣ	19	33,00	17,94
KANYMNOY	1	2,57	3,4	ΧΑΝΙΩΝ	4	14,86	2,55
ΚΑΡΔΙΤΣΑΣ	12	20,71	10,57	ΥΠΟ ΔΙΕΡΕΥΝΗΣΗ	66		
КАРПАӨОҮ	3	0,71	41,04				
ΚΑΣΤΟΡΙΑΣ	14	26,57	27,82				
ΚΕΝΤΡΙΚΟΥ ΤΟΜΕΑ ΑΘΗΝΩΝ	51	94,00	4,95				
ΚΕΡΚΥΡΑΣ	14	22,71	13,41				
ΚΕΦΑΛΛΗΝΙΑΣ	2	2,14	5,59				
ΚΙΛΚΙΣ	13	21,57	16,17				
ΚΟΖΑΝΗΣ	18	42,00	11,98				
ΚΟΡΙΝΘΙΑΣ	11	24,00	7,58				
ΚΩ	1	3,00	2,91				
ΛΑΚΩΝΙΑΣ	6	14.00	6.73				

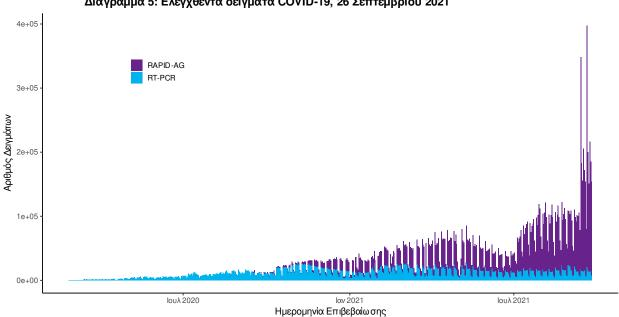
²Η παρούσα κατανομή δύναται να τροποποιηθεί ανάλογα τα διαθέσιμα επιδημιολογικά δεδομένα, αναγράφονται μόνο οι ΠΕ με καταγεγραμμένα κρούσματα

³Ο υπολογισμός των κρουσμάτων ανά 100.000 πληθυσμού πραγματοποιείται με βάση τον μόνιμο πληθυσμό.

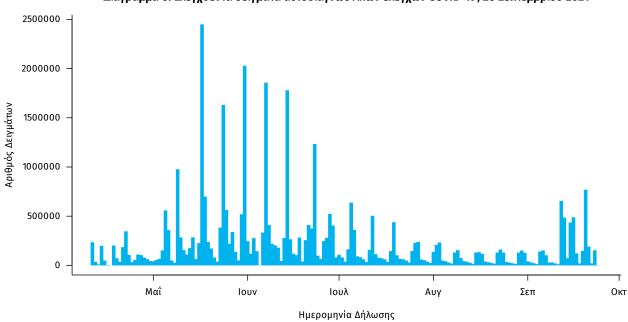
Δείγματα που έχουν ελεγχθεί: Από την 1η Ιανουαρίου 2020 μέχρι σήμερα, στα εργαστήρια που διενεργούν ελέγχους για τον νέο κορωνοϊό (SARS-CoV-2) και που δηλώνουν συστηματικά το σύνολο των δειγμάτων που ελέγχουν, έχουν συνολικά ελεγχθεί 6.578.525 κλινικά δείγματα ενώ από Μονάδες Υγείας και Κλιμάκια του ΕΟΔΥ που διενεργούν ελέγχους Rapid Ag έχουν ελεγχθεί 12.744.338 δείγματα. Ο μέσος όρος του επταημέρου είναι 197.768 δειγματοληπτικοί έλεγχοι.

Αυτοδιαγνωστικοί έλεγχοι (Self-tests): Έως 25 Σεπτεμβρίου 2021, έχουν καταγραφεί ηλεκτρονικά **37.124.614** δηλώσεις αποτελέσματος αυτοδιαγνωστικού ελέγχου, ενώ 2.189.651 άτομα προσήλθαν για επανέλεγχο.

Μαζικές Δειγματοληψίες ΕΟΔΥ: Στις 25 Σεπτεμβρίου 2021, πραγματοποιήθηκαν 36 δράσεις δειγματοληπτικών ελέγχων από τις Κινητές Ομάδες Υγείας (ΚΟΜΥ) του ΕΟΔΥ, στις οποίες διενεργήθηκαν 7.250 έλεγχοι Rapid Ag και ανευρέθηκαν 109 θετικά (1,5%).



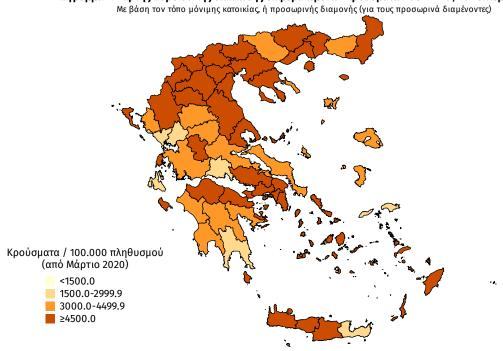
Διάγραμμα 5: Ελεγχθέντα δείγματα COVID-19, 26 Σεπτεμβρίου 2021 Αριθμός Δειγμόπων



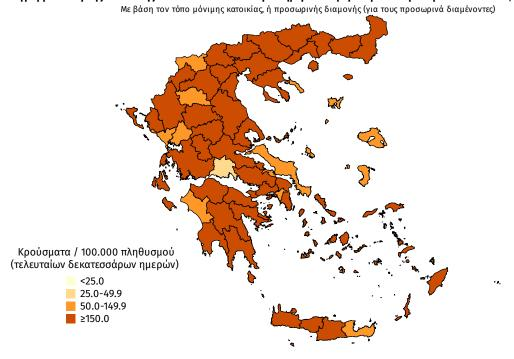
Διάγραμμα 6: Ελεγχθέντα δείγματα αυτοδιαγνωστικών ελέγχων COVID-19, 26 Σεπτεμβρίου 2021

Γεωγραφική διασπορά: Ο χάρτης αποτυπώνει τη γεωγραφική κατανομή των συνολικών κρουσμάτων COVID-19 (από την αρχή της επιδημίας) ανά Περιφερειακή Ενότητα της χώρας, με βάση την δηλωθείσα διεύθυνση μόνιμης κατοικίας του ασθενούς, ή τη διεύθυνση προσωρινής διαμονής για τους τουρίστες και άλλους προσωρινά διαμένοντες στην Ελλάδα. Συμπεριλαμβάνονται τόσο κρούσματα με ιστορικό ταξιδίου ("εισαγόμενα") όσο και κρούσματα με πιθανή εγχώρια μετάδοση.

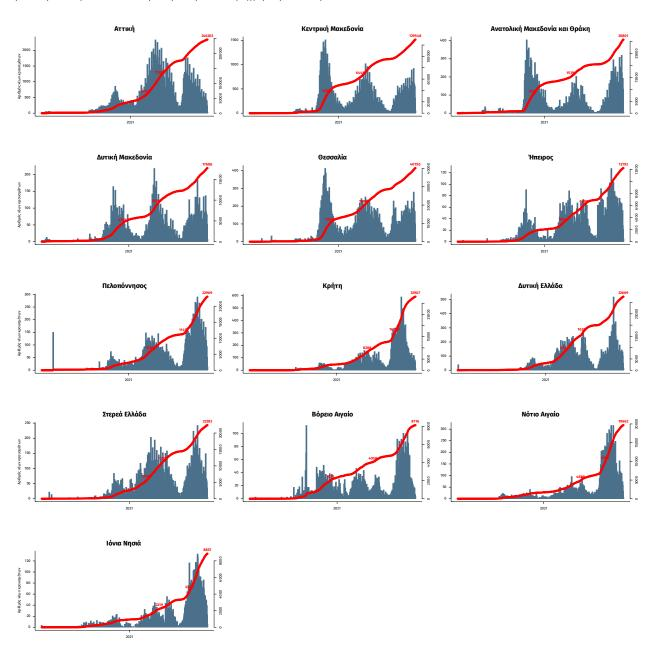
Διάγραμμα 7: Χάρτης αθροιστικής επίπτωσης επιβεβαιωμένων κρουσμάτων COVID-19, 26 Σεπτεμβρίου 2021



Διάγραμμα 8: Χάρτης επίπτωσης τελευταίων δεκατεσσάρων ημερών επιβεβαιωμένων κρουσμάτων COVID-19, 26 Σεπτεμβρίου 2021



Παράρτημα 1: Επιδημικές καμπύλες κρουσμάτων COVID-19 με βάση την δηλωθείσα διεύθυνση μόνιμης κατοικίας του κρούσματος ή τη διεύθυνση προσωρινής διαμονής για τους τουρίστες και άλλους προσωρινά διαμένοντες στην Ελλάδα. Συμπεριλαμβάνονται τόσο κρούσματα με ιστορικό ταξιδίου όσο και κρούσματα με πιθανή εγχώρια μετάδοση.



Σημ.: οι στήλες εκφράζουν τον αριθμό νέων κρουσμάτων με βάση την ημερομηνία λήψης εργαστηριακού δείγματος, και όχι με βάση την ημερομηνία ανακοίνωσης των κρουσμάτων.