

Ημερήσια έκθεση επιδημιολογικής επιτήρησης λοίμωξης από το νέο κορωνοϊό (COVID-19)

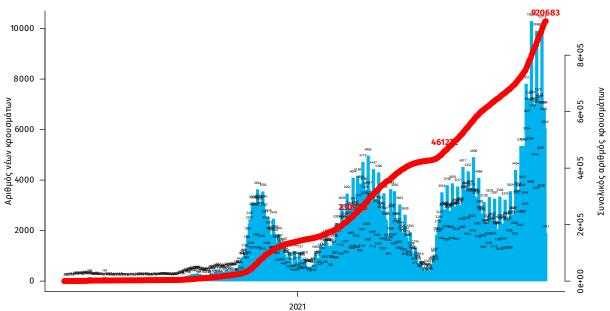
Δεδομένα έως 27 Νοεμβρίου 2021, ώρα 15:00

Εισαγωγή

Τα στοιχεία που παρουσιάζονται αφορούν περιστατικά από την επιδημιολογική επιτήρηση της νόσου από το νέο κορωνοϊό (COVID-19), με βάση τα δεδομένα που έχουν δηλωθεί στον ΕΟΔΥ και καταγραφεί μέχρι τις 27 Νοεμβρίου 2021 (ώρα 15:00).

Τα νέα εργαστηριακά επιβεβαιωμένα κρούσματα της νόσου που καταγράφηκαν τις τελευταίες 24 ώρες είναι 5.870, εκ των οποίων 12 εντοπίστηκαν κατόπιν ελέγχων στις πύλες εισόδου της χώρας. Ο συνολικός αριθμός των κρουσμάτων ανέρχεται σε 920.683 (ημερήσια μεταβολή +0.6%), εκ των οποίων 50.6% άνδρες. Με βάση τα επιβεβαιωμένα κρούσματα των τελευταίων 7 ημερών, 109 θεωρούνται σχετιζόμενα με ταξίδι από το εξωτερικό και 2.740 είναι σχετιζόμενα με ήδη γνωστό κρούσμα.

Ημερήσια εξέλιξη της πανδημίας: Η ημερήσια κατανομή των επιβεβαιωμένων κρουσμάτων είναι η ακόλουθη (η γραμμή παριστάνει την συνολική, αθροιστική κατανομή των κρουσμάτων).



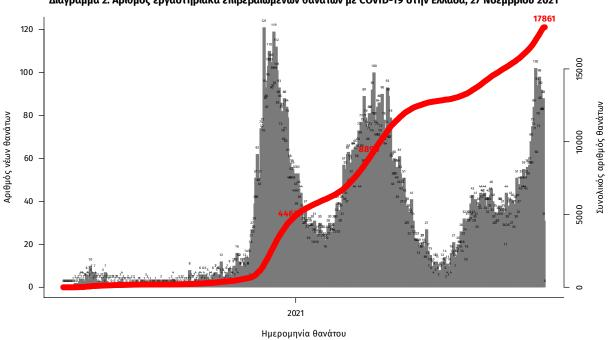
Διάγραμμα 1: Αριθμός εργαστηριακά επιβεβαιωμένων κρουσμάτων COVID-19 στην Ελλάδα, 27 Νοεμβρίου 2021

Ημερομηνία λήψης δείγματος

Σημ.: οι στήλες στο Διάγραμμα 1 εκφράζουν τον αριθμό νέων κρουσμάτων με βάση την ημερομηνία λήψης εργαστηριακού δείγματος, και όχι με βάση την ημερομηνία ανακοίνωσης των κρουσμάτων.

¹Ο συνολικός αριθμός επιβεβαιωμένων κρουσμάτων έχει αναθεωρηθεί κατόπιν ελέγχου των δεδομένων.

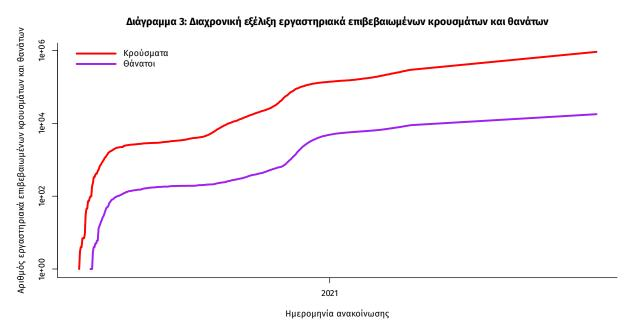
Οι νέοι **θάνατοι** ασθενών με COVID-19 είναι **82**, ενώ από την έναρξη της επιδημίας έχουν καταγραφεί συνολικά **17.861 θάνατοι**. Το 95.4% είχε υποκείμενο νόσημα ή/και ηλικία 70 ετών και άνω.



Διάγραμμα 2: Αριθμός εργαστηριακά επιβεβαιωμένων θανάτων με COVID-19 στην Ελλάδα, 27 Νοεμβρίου 2021

Σημ.: οι στήλες στο Διάγραμμα 2 εκφράζουν τον αριθμό νέων θανάτων με βάση την ημερομηνία θανάτου

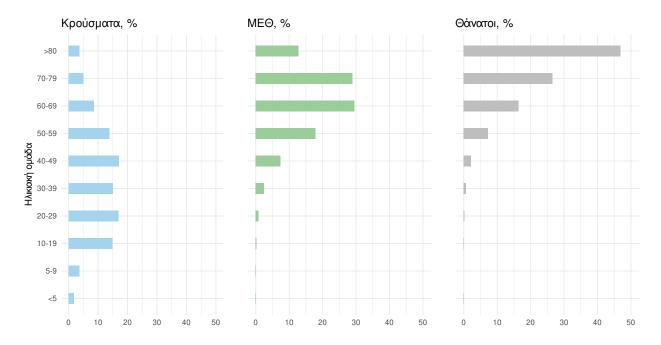
Η διαχρονική εξέλιξη των συνολικών κρουσμάτων και συνολικού αριθμού των θανάτων ασθενών COVID-19 παρουσιάζεται στο ακόλουθο διάγραμμα.



Σημ.: ευθεία γραμμή υποδηλώνει εκθετικό ρυθμό αύξησης της ασθένειας (σε λογαριθμική κλίμακα)

Ο αριθμός των ασθενών που νοσηλεύονται διασωληνωμένοι είναι 641 (59.8% άνδρες). Η διάμεση ηλικία τους είναι 65 έτη. Το 81.1% έχει υποκείμενο νόσημα ή/και ηλικία 70 ετών και άνω. Μεταξύ των ασθενών που νοσηλεύονται διασωληνωμένοι, 518 (80.81%) είναι ανεμβολίαστοι ή μερικώς εμβολιασμένοι και 123 (19.19%) είναι πλήρως εμβολιασμένοι. Από την αρχή της πανδημίας έχουν εξέλθει από τις ΜΕΘ 3.493 ασθενείς. Οι εισαγωγές² νέων ασθενών Covid-19 στα νοσοκομεία της επικράτειας είναι 451 (ημερήσια μεταβολή -6.63%). Ο μέσος όρος εισαγωγών του επταημέρου είναι 446 ασθενείς.Η διάμεση ηλικία των κρουσμάτων είναι 38 έτη (εύρος 0.2 έως 106 έτη), ενώ η διάμεση ηλικία των θανόντων είναι 78 έτη (εύρος 0.2 έως 106 έτη).





Ακολούθως παρουσιάζεται η ηλικιακή κατανομή των (α) συνολικών κρουσμάτων, (β) των περιστατικών που κατέληξαν σε θάνατο και (γ) των ασθενών που νοσηλεύονται διασωληνωμένοι:

Πίνακας 1: Ηλικιακή κατανομή επιβεβαιωμένων κρουσμάτων COVID-19

	Σύνολο κρουσμάτων COVID-19*	Θάνατοι ασθενών με COVID-19	Νοσηλευόμενοι διασωληνωθέντες	
Σύνολο				
0 – 17 ετών	151191 (16.5%)	3 (0.0%)	2 (0.3%)	
18 – 39 ετών	325827 (35.6%)	144 (0.8%)	22 (3.4%)	
40 – 64 ετών	326775 (35.7%)	2849 (16.0%)	288 (44.9%)	
65 και άνω	112344 (12.3%)	14865 (83.2%)	329 (51.3%)	
Άνδρες				
0 – 17 ετών	78592 (17.0%)	1 (0.0%)	2 (0.5%)	
18 – 39 ετών	170653 (36.8%)	105 (1.0%)	16 (4.1%)	
40 – 64 ετών	160742 (34.7%)	1893 (18.8%)	189 (49.0%)	
65 και άνω	53253 (11.5%)	8087 (80.2%)	179 (46.4%)	
Γυναίκες				
0 – 17 ετών	72598 (16.0%)	2 (0.0%)	0 (0.0%)	
18 – 39 ετών	155168 (34.3%)	39 (0.5%)	6 (2.4%)	
40 – 64 ετών	166019 (36.7%)	956 (12.3%)	99 (38.8%)	
65 και άνω	59085 (13.0%)	6778 (87.2%)	150 (58.8%)	

^{*} Τα στοιχεία αφορούν τα κρούσματα εκείνα για τα οποία είναι γνωστή και επιβεβαιωμένη η ηλικία τους

²τα δεδομένα αφορούν τις εισαγωγές της προηγούμενης μέρας που έχουν δηλωθεί στο ΕΚΑΒ.

Κατανομή ανακοινωθέντων εγχώριων κρουσμάτων: Από το σύνολο των **5.870 νέων** κρουσμάτων του νέου ιού στη χώρα **13** είναι εισαγόμενα εκ των οποίων **12** εντοπίστηκαν κατόπιν ελέγχων στις πύλες εισόδου της χώρας . Η κατανομή των **5.857** νέων εγχώριων κρουσμάτων ανά Περιφερειακή Ενότητα παρουσιάζεται στον κατωτέρω πίνακα.³

Πίνακας 2: Ημερήσιος αριθμός και κρούσματα ανά 100.000 πληθυσμού επιβεβαιωμένων εγχώριων κρουσμάτων COVID-19 ανά περιφερειακή ενότητα στις 27 Νοεμβρίου 2021

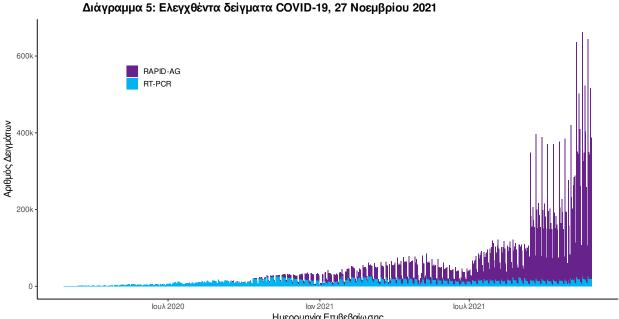
ΠΕΡΙΦΕΡΕΙΑΚΗ ΕΝΟΤΗΤΑ	ΚΡΟΥΣΜΑΤΑ	ΜΕΣΟΣ ΟΡΟΣ ΚΡΟΥΣΜΑΤΩΝ ΤΩΝ ΤΕΛΕΥΤΑΙΩΝ 7 ΗΜΕΡΩΝ	ΚΡΟΥΣΜΑΤΑ ΑΝΑ 100000 ΠΛΗΘΥΣΜΟ	ПЕРІФЕРЕІАКН ЕПОТНТА	ΚΡΟΥΣΜΑΤΑ	ΜΕΣΟΣ ΟΡΟΣ ΚΡΟΥΣΜΑΤΩΝ ΤΩΝ ΤΕΛΕΥΤΑΙΩΝ 7 ΗΜΕΡΩΝ	ΚΡΟΥΣΜΑΤΑ ΑΝΑ 10000 ΠΛΗΘΥΣΜΟ
ΑΙΤΩΛΟΑΚΑΡΝΑΝΙΑΣ	110	129,14	52,18	ΚΩ	10	8,71	29,07
ΑΝΑΤΟΛΙΚΗΣ ΑΤΤΙΚΗΣ	210	197,86	41,8	ΛΑΚΩΝΙΑΣ	26	22,00	29,17
ΑΝΔΡΟΥ	1	0,57	10,84	ΛΑΡΙΣΑΣ	172	196,29	60,49
ΑΡΓΟΛΙΔΑΣ	26	44,71	26,79	ΛΑΣΙΘΙΟΥ	13	11,86	17,25
ΑΡΚΑΔΙΑΣ	17	30,71	19,61	ΛΕΣΒΟΥ	47	54,00	54,38
ΑΡΤΑΣ	27	37,43	39,78	ΛΕΥΚΑΔΑΣ	6	10,29	25,32
ΑΧΑΪΑΣ	220	211,00	70,9	ΛΗΜΝΟΥ	2	6,14	11,59
ΒΟΙΩΤΙΑΣ	70	56,57	59,36	ΜΑΓΝΗΣΙΑΣ	143	149,14	75,26
ΒΟΡΕΙΟΥ ΤΟΜΕΑ ΑΘΗΝΩΝ	215	204,57	36,34	ΜΕΣΣΗΝΙΑΣ	39	52,71	24,38
ΓΡΕΒΕΝΩΝ	12	24,57	37,79	MYKONOY	4	4,71	39,47
ΔΡΑΜΑΣ	48	56,57	48,84	NAEOY	4	5,14	19,2
ΔΥΤΙΚΗΣ ΑΤΤΙΚΗΣ	79	76,00	49,09	ΝΗΣΩΝ	30	28,29	40,19
ΔΥΤΙΚΟΥ ΤΟΜΕΑ ΑΘΗΝΩΝ	221	206,00	45,13	ΝΟΤΙΟΥ ΤΟΜΕΑ ΑΘΗΝΩΝ	169	183,57	31,9
EBPOY	135	142,71	91,25	ΞΑΝΘΗΣ	66	64,43	59,34
ΕΥΒΟΙΑΣ	73	62,00	34,63	ПАРОУ	2	2,57	13,4
ΕΥΡΥΤΑΝΙΑΣ	11	15,71	54,78	ΠΕΙΡΑΙΩΣ	217	207,43	48,33
ZAKYNOOY	17	15,00	41,71	ΠΕΛΛΑΣ	109	112,14	78,04
ΗΛΕΙΑΣ	43	40,29	26,99	ΠΙΕΡΙΑΣ	74	90,57	58,41
ΗΜΑΘΙΑΣ	94	106,29	66,85	ΠΡΕΒΕΖΑΣ	22	33,57	38,27
ΗΡΑΚΛΕΙΟΥ	157	156,86	51,39	PEOYMNOY	51	56,43	59,57
ΘΑΣΟΥ	3	7,14	21,79	ΡΟΔΟΠΗΣ	32	51,86	28,56
ΘΕΣΠΡΩΤΙΑΣ	11	14,00	25,24	ΡΟΔΟΥ	64	52,71	53,41
ΘΕΣΣΑΛΟΝΙΚΗΣ	1019	1043,14	91,78	ΣΑΜΟΥ	7	8,86	21,23
ΘΗΡΑΣ	8	5,14	42,37	ΣΕΡΡΩΝ	125	124,43	70,85
ΙΩΑΝΝΙΝΩΝ	90	89,14	53,6	ΣΠΟΡΑΔΩΝ	4	7,14	28,99
ΚΑΒΑΛΑΣ	60	57,86	48,03	ΣΥΡΟΥ	3	1,57	13,95
KAAYMNOY	7	6,14	23,77	THNOY	3	1,43	34,74
ΚΑΡΔΙΤΣΑΣ	89	79,86	78,38	ΤΡΙΚΑΛΩΝ	57	67,14	43,48
ΚΑΣΤΟΡΙΑΣ	25	39,00	49,68	ΦΘΙΩΤΙΔΑΣ	122	120,29	77,1
ΕΝΤΡΙΚΟΥ ΤΟΜΕΑ ΑΘΗΝΩΝ	483	437,86	46,92	ΦΛΩΡΙΝΑΣ	39	35,86	75,85
ΚΕΡΚΥΡΑΣ	85	80,00	81,44	ΦΩΚΙΔΑΣ	11	14,14	27,27
ΚΕΦΑΛΛΗΝΙΑΣ	17	11,86	47,48	ΧΑΛΚΙΔΙΚΗΣ	54	61,57	50,99
ΚΙΛΚΙΣ	51	69,29	63,42	ΧΑΝΙΩΝ	61	53,00	38,96
ΚΟΖΑΝΗΣ	129	140,00	85,89	XIOY	2	3,57	3,8
ΚΟΡΙΝΘΙΑΣ	70	71,29	48,25	ΥΠΟ ΔΙΕΡΕΥΝΗΣΗ	134		

³Η παρούσα κατανομή δύναται να τροποποιηθεί ανάλογα τα διαθέσιμα επιδημιολογικά δεδομένα, αναγράφονται μόνο οι ΠΕ με καταγεγραμμένα κρούσματα

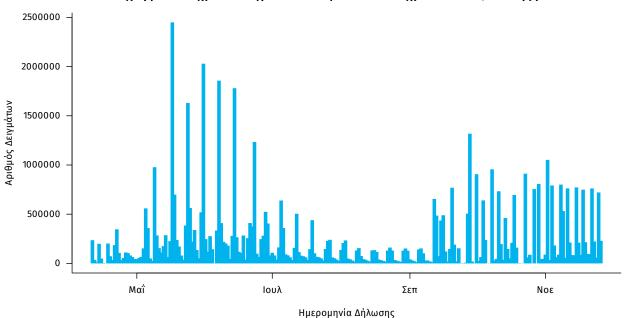
Δείγματα που έχουν ελεγχθεί: Από την 1η Ιανουαρίου 2020 μέχρι σήμερα, στα εργαστήρια που διενεργούν ελέγχους για τον νέο κορωνοϊό (SARS-CoV-2) και που δηλώνουν συστηματικά το σύνολο των δειγμάτων που ελέγχουν, έχουν συνολικά ελεγχθεί 7.447.190 κλινικά δείγματα ενώ από Μονάδες Υγείας και Κλιμάκια του ΕΟΔΥ που διενεργούν ελέγχους Rapid Ag έχουν ελεγχθεί 27.930.301 δείγματα. Ο μέσος όρος του επταημέρου είναι 372.150 δειγματοληπτικοί έλεγχοι.

Αυτοδιαγνωστικοί έλεγχοι (Self-tests): Έως 26 Νοεμβρίου 2021, έχουν καταγραφεί ηλεκτρονικά 56.332.811 δηλώσεις αποτελέσματος αυτοδιαγνωστικού ελέγχου, ενώ 3.280.208 άτομα προσήλθαν για επανέλεγχο.

Μαζικές Δειγματοληψίες ΕΟΔΥ: Στις 26 Νοεμβρίου 2021, πραγματοποιήθηκαν 162 δράσεις δειγματοληπτικών ελέγχων από τις Κινητές Ομάδες Υγείας (ΚΟΜΥ) του ΕΟΔΥ, στις οποίες διενεργήθηκαν 27.181 έλεγχοι Rapid Ag και ανευρέθηκαν 800 θετικά (2,94%).



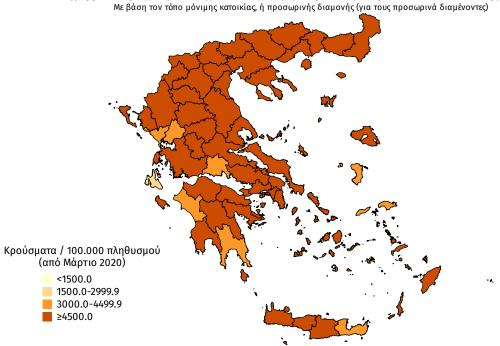
Αριθμός Δειγμόπων Ημερομηνία Επιβεβαίω σης



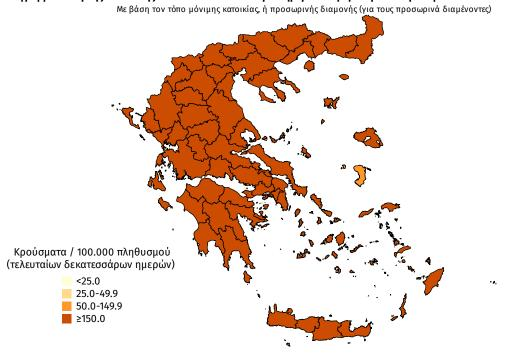
Διάγραμμα 6: Ελεγχθέντα δείγματα αυτοδιαγνωστικών ελέγχων COVID-19, 27 Νοεμβρίου 2021

Γεωγραφική διασπορά: Ο χάρτης αποτυπώνει τη γεωγραφική κατανομή των συνολικών κρουσμάτων COVID-19 (από την αρχή της επιδημίας) ανά Περιφερειακή Ενότητα της χώρας, με βάση την δηλωθείσα διεύθυνση μόνιμης κατοικίας του ασθενούς, ή τη διεύθυνση προσωρινής διαμονής για τους τουρίστες και άλλους προσωρινά διαμένοντες στην Ελλάδα. Συμπεριλαμβάνονται τόσο κρούσματα με ιστορικό ταξιδίου ("εισαγόμενα") όσο και κρούσματα με πιθανή εγχώρια μετάδοση.

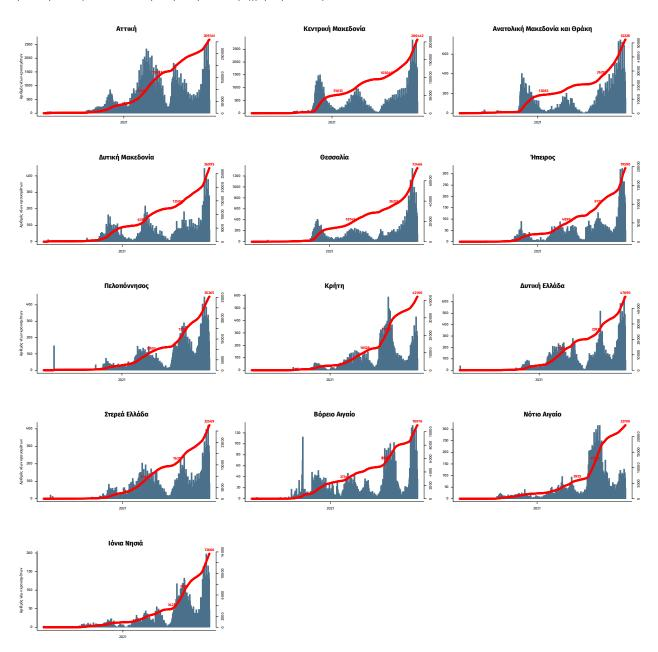
Διάγραμμα 7: Χάρτης αθροιστικής επίπτωσης επιβεβαιωμένων κρουσμάτων COVID-19, 27 Νοεμβρίου 2021



Διάγραμμα 8: Χάρτης επίπτωσης τελευταίων δεκατεσσάρων ημερών επιβεβαιωμένων κρουσμάτων COVID-19, 27 Νοεμβρίου 2021



Παράρτημα 1: Επιδημικές καμπύλες κρουσμάτων COVID-19 με βάση την δηλωθείσα διεύθυνση μόνιμης κατοικίας του κρούσματος ή τη διεύθυνση προσωρινής διαμονής για τους τουρίστες και άλλους προσωρινά διαμένοντες στην Ελλάδα. Συμπεριλαμβάνονται τόσο κρούσματα με ιστορικό ταξιδίου όσο και κρούσματα με πιθανή εγχώρια μετάδοση.



Σημ.: οι στήλες εκφράζουν τον αριθμό νέων κρουσμάτων με βάση την ημερομηνία λήψης εργαστηριακού δείγματος, και όχι με βάση την ημερομηνία ανακοίνωσης των κρουσμάτων.