

Ημερήσια έκθεση επιδημιολογικής επιτήρησης λοίμωξης από το νέο κορωνοϊό (COVID-19)

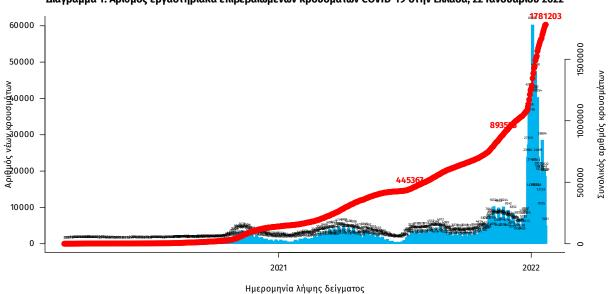
Δεδομένα έως 22 Ιανουαρίου 2022, ώρα 15:00

Εισαγωγή

Τα στοιχεία που παρουσιάζονται αφορούν περιστατικά από την επιδημιολογική επιτήρηση της νόσου από το νέο κορωνοϊό (COVID-19), με βάση τα δεδομένα που έχουν δηλωθεί στον ΕΟΔΥ και καταγραφεί μέχρι τις 22 Ιανουαρίου 2022 (ώρα 15:00).

Τα νέα εργαστηριακά επιβεβαιωμένα κρούσματα της νόσου που καταγράφηκαν τις τελευταίες 24 ώρες είναι 18.333, εκ των οποίων 45 εντοπίστηκαν κατόπιν ελέγχων στις πύλες εισόδου της χώρας. Ο συνολικός αριθμός των κρουσμάτων ανέρχεται σε 1.781.203 (ημερήσια μεταβολή +1.0%), εκ των οποίων 49.8% άνδρες. Με βάση τα επιβεβαιωμένα κρούσματα των τελευταίων 7 ημερών, 406 θεωρούνται σχετιζόμενα με ταξίδι από το εξωτερικό και 2.749 είναι σχετιζόμενα με ήδη γνωστό κρούσμα.

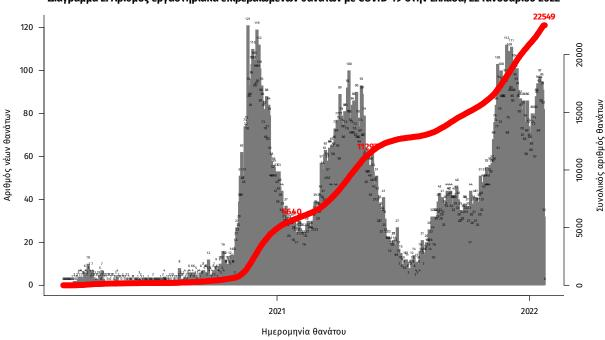
Ημερήσια εξέλιξη της πανδημίας: Η ημερήσια κατανομή των επιβεβαιωμένων κρουσμάτων είναι η ακόλουθη (η γραμμή παριστάνει την συνολική, αθροιστική κατανομή των κρουσμάτων).



Διάγραμμα 1: Αριθμός εργαστηριακά επιβεβαιωμένων κρουσμάτων COVID-19 στην Ελλάδα, 22 Ιανουαρίου 2022

Σημ.: οι στήλες στο Διάγραμμα 1 εκφράζουν τον αριθμό νέων κρουσμάτων με βάση την ημερομηνία λήψης εργαστηριακού δείγματος, και όχι με βάση την ημερομηνία ανακοίνωσης των κρουσμάτων.

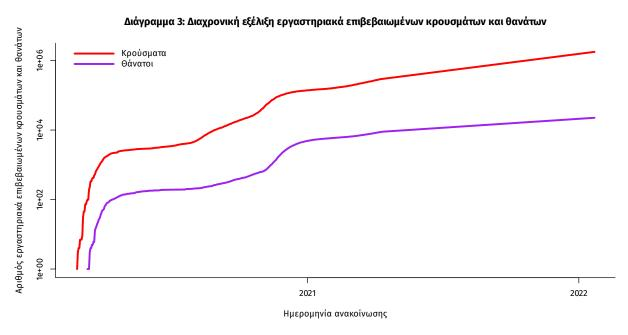
Οι νέοι **θάνατοι** ασθενών με COVID-19 είναι **73**, ενώ από την έναρξη της επιδημίας έχουν καταγραφεί συνολικά **22.549 θάνατοι**. Το 95.0% είχε υποκείμενο νόσημα ή/και ηλικία 70 ετών και άνω.



Διάγραμμα 2: Αριθμός εργαστηριακά επιβεβαιωμένων θανάτων με COVID-19 στην Ελλάδα, 22 Ιανουαρίου 2022

Σημ.: οι στήλες στο Διάγραμμα 2 εκφράζουν τον αριθμό νέων θανάτων με βάση την ημερομηνία θανάτου

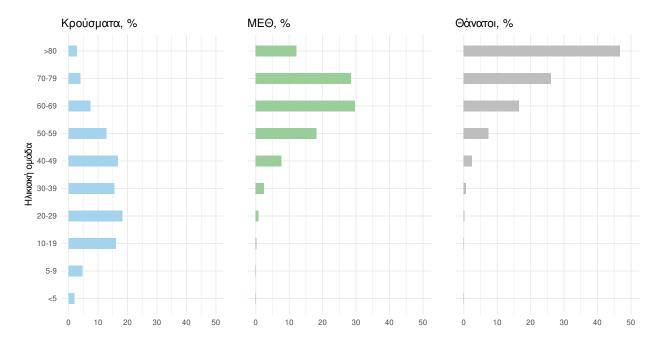
Η διαχρονική εξέλιξη των συνολικών κρουσμάτων και συνολικού αριθμού των θανάτων ασθενών COVID-19 παρουσιάζεται στο ακόλουθο διάγραμμα.



Σημ.: ευθεία γραμμή υποδηλώνει εκθετικό ρυθμό αύξησης της ασθένειας (σε λογαριθμική κλίμακα)

Ο αριθμός των ασθενών που νοσηλεύονται διασωληνωμένοι είναι 668 (59.6% άνδρες). Η διάμεση ηλικία τους είναι 66 έτη. Το 80.4% έχει υποκείμενο νόσημα ή/και ηλικία 70 ετών και άνω. Μεταξύ των ασθενών που νοσηλεύονται διασωληνωμένοι, 541 (80.99%) είναι ανεμβολίαστοι ή μερικώς εμβολιασμένοι και 127 (19.01%) είναι πλήρως εμβολιασμένοι. Από την αρχή της πανδημίας έχουν εξέλθει από τις ΜΕΘ 3.972 ασθενείς. Οι εισαγωγές 1 νέων ασθενών Covid-19 στα νοσοκομεία της επικράτειας είναι 544 (ημερήσια μεταβολή +16.49%). Ο μέσος όρος εισαγωγών του επταημέρου είναι 511 ασθενείς.Η διάμεση ηλικία των κρουσμάτων είναι 36 έτη (εύρος 0.2 έως 106 έτη), ενώ η διάμεση ηλικία των θανόντων είναι 78 έτη (εύρος 0.2 έως 106 έτη).





Ακολούθως παρουσιάζεται η ηλικιακή κατανομή των (α) συνολικών κρουσμάτων, (β) των περιστατικών που κατέληξαν σε θάνατο και (γ) των ασθενών που νοσηλεύονται διασωληνωμένοι:

Πίνακας 1: Ηλικιακή κατανομή επιβεβαιωμένων κρουσμάτων COVID-19

	Σύνολο κρουσμάτων COVID-19*	Θάνατοι ασθενών με COVID-19	Νοσηλευόμενοι διασωληνωθέντες	
Σύνολο				
0 – 17 ετών	334597 (18.8%)	6 (0.0%)	0 (0.0%)	
18 – 39 ετών	666614 (37.5%)	183 (0.8%)	32 (4.8%)	
40 – 64 ετών	600838 (33.8%)	3737 (16.6%)	280 (42.0%)	
65 και άνω	174597 (9.8%)	18623 (82.6%)	355 (53.2%)	
Άνδρες				
0 – 17 ετών	172926 (19.6%)	2 (0.0%)	0 (0.0%)	
18 – 39 ετών	338640 (38.3%)	137 (1.1%)	21 (5.3%)	
40 – 64 ετών	290473 (32.8%)	2465 (19.7%)	184 (46.3%)	
65 και άνω	82411 (9.3%)	9917 (79.2%)	192 (48.4%)	
Γυναίκες				
0 – 17 ετών	161670 (18.1%)	4 (0.0%)	0 (0.0%)	
18 – 39 ετών	327968 (36.8%)	46 (0.5%)	11 (4.1%)	
40 – 64 ετών	310350 (34.8%)	1272 (12.7%)	96 (35.6%)	
65 και άνω	92180 (10.3%)	8706 (86.8%)	163 (60.4%)	

^{*} Τα στοιχεία αφορούν τα κρούσματα εκείνα για τα οποία είναι γνωστή και επιβεβαιωμένη η ηλικία τους

¹τα δεδομένα αφορούν τις εισαγωγές της προηγούμενης μέρας που έχουν δηλωθεί στο ΕΚΑΒ.

Κατανομή ανακοινωθέντων εγχώριων κρουσμάτων: Από το σύνολο των **18.333 νέων** κρουσμάτων του νέου ιού στη χώρα **48** είναι εισαγόμενα εκ των οποίων **45** εντοπίστηκαν κατόπιν ελέγχων στις πύλες εισόδου της χώρας . Η κατανομή των **18.285** νέων εγχώριων κρουσμάτων ανά Περιφερειακή Ενότητα παρουσιάζεται στον κατωτέρω πίνακα.²

Πίνακας 2: Ημερήσιος αριθμός και κρούσματα ανά 100.000 πληθυσμού επιβεβαιωμένων εγχώριων κρουσμάτων COVID-19 ανά περιφερειακή ενότητα στις 22 Ιανουαρίου 2022

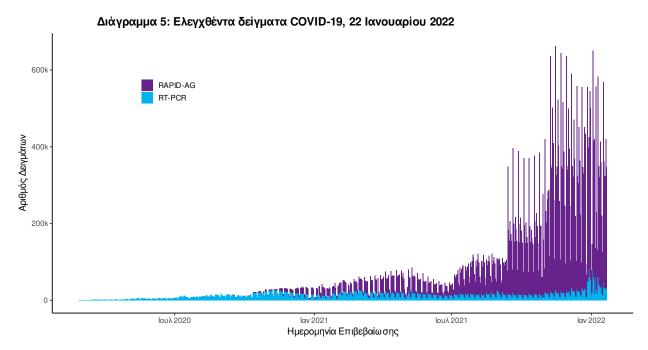
ΠΕΡΙΦΕΡΕΙΑΚΗ ΕΝΟΤΗΤΑ	ΚΡΟΥΣΜΑΤΑ	ΜΕΣΟΣ ΟΡΟΣ ΚΡΟΥΣΜΑΤΩΝ ΤΩΝ ΤΕΛΕΥΤΑΙΩΝ 7 ΗΜΕΡΩΝ	ΚΡΟΥΣΜΑΤΑ ΑΝΑ 10000 ΠΛΗΘΥΣΜΟ	0 ΠΕΡΙΦΕΡΕΙΑΚΗ ENOTHTA	ΚΡΟΥΣΜΑΤΑ	ΜΕΣΟΣ ΟΡΟΣ ΚΡΟΥΣΜΑΤΩΝ ΤΩΝ ΤΕΛΕΥΤΑΙΩΝ 7 ΗΜΕΡΩΝ	ΚΡΟΥΣΜΑΤΑ ΑΝΑ 100000 ΠΛΗΘΥΣΜΟ
ΑΙΤΩΛΟΑΚΑΡΝΑΝΙΑΣ	254	261,00	120.49	ΚΟΡΙΝΘΙΑΣ	251	240.14	173.01
ΑΝΑΤΟΛΙΚΗΣ ΑΤΤΙΚΗΣ	892	835.71	177.57	ΚΩ	62	47.00	180.25
ΑΝΔΡΟΥ	9	7.86	97.6	ΛΑΚΩΝΙΑΣ	72	68,57	80.77
ΑΡΓΟΛΙΔΑΣ	175	164.71	180.33	ΛΑΡΙΣΑΣ	466	424.86	163.9
ΑΡΚΑΔΙΑΣ	111	90,29	128.05	ΛΑΣΙΘΙΟΥ	132	136,00	175.11
ΑΡΤΑΣ	142	111,86	209,2	ΛΕΣΒΟΥ	167	129,14	193,21
ΑΧΑΪΑΣ	583	581,86	187.88	ΛΕΥΚΑΔΑΣ	34	37,57	143.5
ΒΟΙΩΤΙΑΣ	157	160,00	133,14	ΛΗΜΝΟΥ	23	25,14	133,24
ΒΟΡΕΙΟΥ ΤΟΜΕΑ ΑΘΗΝΩΝ	918	823,86	155,15	ΜΑΓΝΗΣΙΑΣ	236	245,14	124,2
ΓΡΕΒΕΝΩΝ	22	20,71	69,28	ΜΕΣΣΗΝΙΑΣ	231	202,43	144,42
ΔΡΑΜΑΣ	133	133,71	135,32	MHΛΟΥ	6	6,43	60,41
ΔΥΤΙΚΗΣ ΑΤΤΙΚΗΣ	399	360,57	247,94	MYKONOY	60	50,00	592,07
ΔΥΤΙΚΟΥ ΤΟΜΕΑ ΑΘΗΝΩΝ	864	816,43	176,44	NAEOY	50	46,43	239,96
EBPOY	387	278,57	261,58	ΝΗΣΩΝ	135	101,14	180,84
ΕΥΒΟΙΑΣ	349	310,29	165,55	ΝΟΤΙΟΥ ΤΟΜΕΑ ΑΘΗΝΩΝ	728	701,43	137,4
ΕΥΡΥΤΑΝΙΑΣ	17	15,29	84,66	ΞΑΝΘΗΣ	141	153,14	126,77
ZAKYNOOY	60	58,71	147,21	ПАРОУ	25	19,86	167,49
ΗΛΕΙΑΣ	174	197,71	109,23	ΠΕΙΡΑΙΩΣ	1072	950,86	238,75
ΗΜΑΘΙΑΣ	161	157,43	114,5	ΠΕΛΛΑΣ	149	154,43	106,67
HPAKAEIOY	708	697,14	231,76	ΠΙΕΡΙΑΣ	194	207,71	153,12
ΘΑΣΟΥ	18	11,00	130,72	ΠΡΕΒΕΖΑΣ	63	60,57	109,58
ΘΕΣΠΡΩΤΙΑΣ	81	64,71	185,84	PEGYMNOY	229	251,86	267,5
ΘΕΣΣΑΛΟΝΙΚΗΣ	1621	1586,57	145,99	ΡΟΔΟΠΗΣ	165	160,86	147,27
ΘΗΡΑΣ	58	61,00	307,15	ΡΟΔΟΥ	324	262,71	270,38
ΙΘΑΚΗΣ	2	2,86	61,9	ΣΑΜΟΥ	80	50,57	242,59
ΙΩΑΝΝΙΝΩΝ	236	240,71	140,56	ΣΕΡΡΩΝ	133	129,14	75,38
ΚΑΒΑΛΑΣ	155	173,71	124,08	ΣΠΟΡΑΔΩΝ	29	23,00	210,18
KANYMNOY	53	36,29	179,95	ΣΥΡΟΥ	24	29,43	111,59
ΚΑΡΔΙΤΣΑΣ	113	101,57	99,52	THNOY	26	17,57	301,07
КАРПАӨОҮ	16	8,86	218,88	ΤΡΙΚΑΛΩΝ	189	167,29	144,18
ΚΑΣΤΟΡΙΑΣ	96	108,29	190,77	ΦΘΙΩΤΙΔΑΣ	142	146,57	89,74
KEAΣ - KYΘNOY	4	2,71	102,28	ΦΛΩΡΙΝΑΣ	44	54,14	85,58
ΕΝΤΡΙΚΟΥ ΤΟΜΕΑ ΑΘΗΝΩΝ	1993	1775,57	193,59	ΦΩΚΙΔΑΣ	38	28,71	94,19
ΚΕΡΚΥΡΑΣ	161	168,29	154,26	ΧΑΛΚΙΔΙΚΗΣ	175	186,57	165,24
ΚΕΦΑΛΛΗΝΙΑΣ	50	53,00	139,66	ΧΑΝΙΩΝ	532	478,29	339,75
ΚΙΛΚΙΣ	84	75,71	104,45	XIOY	94	76,29	178,46
KOZANHΣ	147	177,86	97,87	ΥΠΟ ΔΙΕΡΕΥΝΗΣΗ	361		

²Η παρούσα κατανομή δύναται να τροποποιηθεί ανάλογα τα διαθέσιμα επιδημιολογικά δεδομένα, αναγράφονται μόνο οι ΠΕ με καταγεγραμμένα κρούσματα

Δείγματα που έχουν ελεγχθεί: Από την 1η Ιανουαρίου 2020 μέχρι σήμερα, στα εργαστήρια που διενεργούν ελέγχους για τον νέο κορωνοϊό (SARS-CoV-2) και που δηλώνουν συστηματικά το σύνολο των δειγμάτων που ελέγχουν, έχουν συνολικά ελεγχθεί 9.086.866 κλινικά δείγματα ενώ από Μονάδες Υγείας και Κλιμάκια του ΕΟΔΥ που διενεργούν ελέγχους Rapid Ag έχουν ελεγχθεί 45.822.585 δείγματα. Ο μέσος όρος του επταημέρου είναι 338.068 δειγματοληπτικοί έλεγχοι.

Αυτοδιαγνωστικοί έλεγχοι (Self-tests): Έως 21 Ιανουαρίου 2022, έχουν καταγραφεί ηλεκτρονικά **74.246.531** δηλώσεις αποτελέσματος αυτοδιαγνωστικού ελέγχου, ενώ **4.306.035** άτομα προσήλθαν για επανέλεγχο.

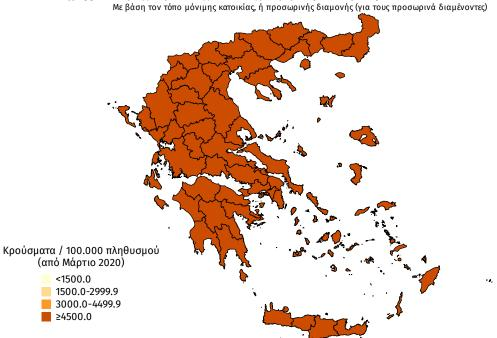
Μαζικές Δειγματοληψίες ΕΟΔΥ: Στις 21 Ιανουαρίου 2022, πραγματοποιήθηκαν 148 δράσεις δειγματοληπτικών ελέγχων από τις Κινητές Ομάδες Υγείας (ΚΟΜΥ) του ΕΟΔΥ, στις οποίες διενεργήθηκαν 33.186 έλεγχοι Rapid Ag και ανευρέθηκαν 2.704 θετικά (8,15%).



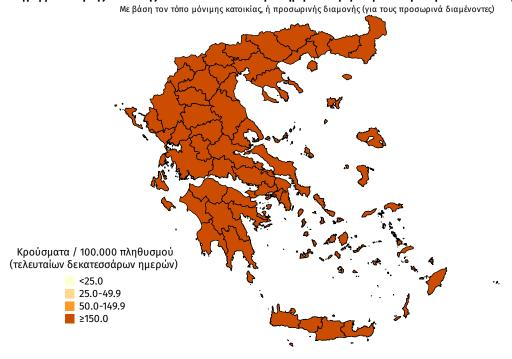
5

Γεωγραφική διασπορά: Ο χάρτης αποτυπώνει τη γεωγραφική κατανομή των συνολικών κρουσμάτων COVID-19 (από την αρχή της επιδημίας) ανά Περιφερειακή Ενότητα της χώρας, με βάση την δηλωθείσα διεύθυνση μόνιμης κατοικίας του ασθενούς, ή τη διεύθυνση προσωρινής διαμονής για τους τουρίστες και άλλους προσωρινά διαμένοντες στην Ελλάδα. Συμπεριλαμβάνονται τόσο κρούσματα με ιστορικό ταξιδίου ("εισαγόμενα") όσο και κρούσματα με πιθανή εγχώρια μετάδοση.

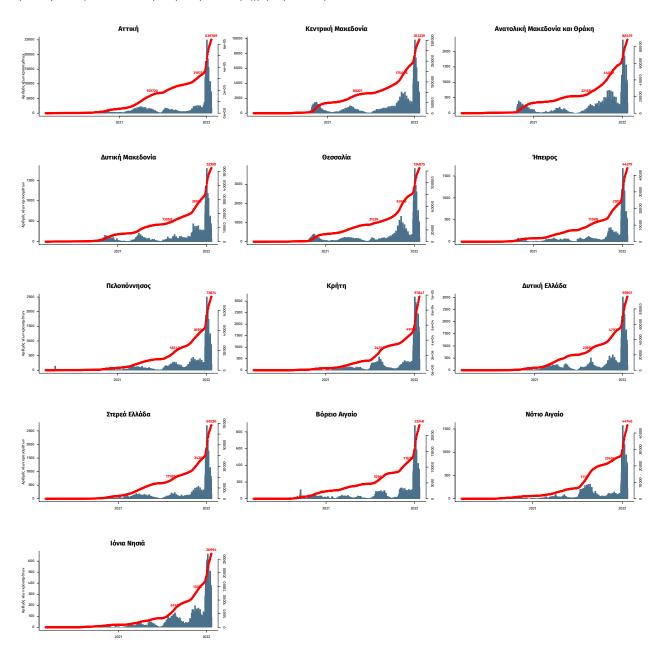
Διάγραμμα 7: Χάρτης αθροιστικής επίπτωσης επιβεβαιωμένων κρουσμάτων COVID-19, 22 Ιανουαρίου 2022



Διάγραμμα 8: Χάρτης επίπτωσης τελευταίων δεκατεσσάρων ημερών επιβεβαιωμένων κρουσμάτων COVID-19, 22 Ιανουαρίου 2022



Παράρτημα 1: Επιδημικές καμπύλες κρουσμάτων COVID-19 με βάση την δηλωθείσα διεύθυνση μόνιμης κατοικίας του κρούσματος ή τη διεύθυνση προσωρινής διαμονής για τους τουρίστες και άλλους προσωρινά διαμένοντες στην Ελλάδα. Συμπεριλαμβάνονται τόσο κρούσματα με ιστορικό ταξιδίου όσο και κρούσματα με πιθανή εγχώρια μετάδοση.



Σημ.: οι στήλες εκφράζουν τον αριθμό νέων κρουσμάτων με βάση την ημερομηνία λήψης εργαστηριακού δείγματος, και όχι με βάση την ημερομηνία ανακοίνωσης των κρουσμάτων.