

Ημερήσια έκθεση επιδημιολογικής επιτήρησης λοίμωξης από το νέο κορωνοϊό (COVID-19)

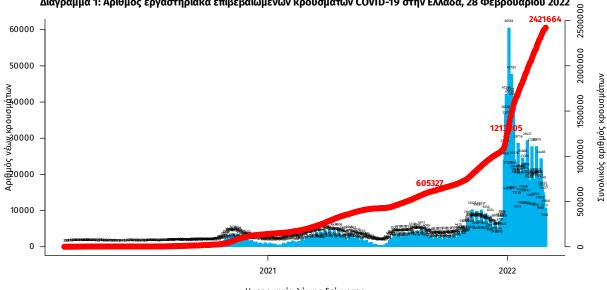
Δεδομένα έως 28 Φεβρουαρίου 2022, ώρα 15:00

Εισαγωγή

Τα στοιχεία που παρουσιάζονται αφορούν περιστατικά από την επιδημιολογική επιτήρηση της νόσου από το νέο κορωνοϊό (COVID-19), με βάση τα δεδομένα που έχουν δηλωθεί στον ΕΟΔΥ και καταγραφεί μέχρι τις 28 Φεβρουαρίου 2022 (ώρα 15:00).

Τα νέα εργαστηριακά επιβεβαιωμένα κρούσματα της νόσου που καταγράφηκαν τις τελευταίες 24 ώρες είναι 16.274, εκ των οποίων 36 εντοπίστηκαν κατόπιν ελέγχων στις πύλες εισόδου της χώρας. Ο συνολικός αριθμός των κρουσμάτων ανέρχεται σε 2.421.664 (ημερήσια μεταβολή +0.7%), εκ των οποίων **49.5% άνδρες**.¹ Με βάση τα επιβεβαιωμένα κρούσματα των τελευταίων 7 ημερών, 263 θεωρούνται σχετιζόμενα με ταξίδι από το εξωτερικό και 1.960 είναι σχετιζόμενα με ήδη γνωστό κρούσμα.

Ημερήσια εξέλιξη της πανδημίας: Η ημερήσια κατανομή των επιβεβαιωμένων κρουσμάτων είναι η ακόλουθη (η γραμμή παριστάνει την συνολική, αθροιστική κατανομή των κρουσμάτων).



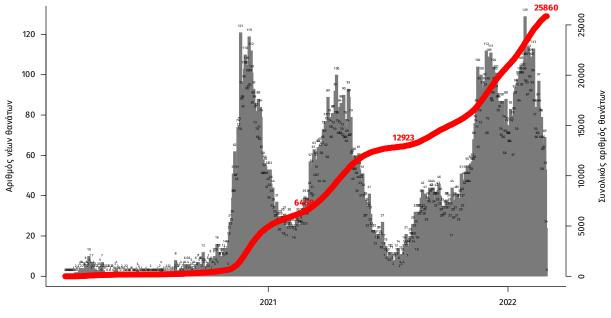
Διάγραμμα 1: Αριθμός εργαστηριακά επιβεβαιωμένων κρουσμάτων COVID-19 στην Ελλάδα, 28 Φεβρουαρίου 2022

Σημ.: οι στήλες στο Διάγραμμα 1 εκφράζουν τον αριθμό νέων κρουσμάτων με βάση την ημερομηνία λήψης εργαστηριακού δείγματος, και όχι με βάση την ημερομηνία ανακοίνωσης των κρουσμάτων.

Ημερομηνία λήψης δείγματος

¹Ο συνολικός αριθμός επιβεβαιωμένων κρουσμάτων έχει αναθεωρηθεί κατόπιν ελέγχου των δεδομένων.

Οι νέοι **θάνατοι** ασθενών με COVID-19 είναι **70**, ενώ από την έναρξη της επιδημίας έχουν καταγραφεί συνολικά **25.860 θάνατοι**. ² Το 95.1% είχε υποκείμενο νόσημα ή/και ηλικία 70 ετών και άνω.



Διάγραμμα 2: Αριθμός εργαστηριακά επιβεβαιωμένων θανάτων με COVID-19 στην Ελλάδα, 28 Φεβρουαρίου 2022

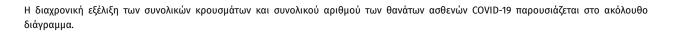
Ημερομηνία θανάτου

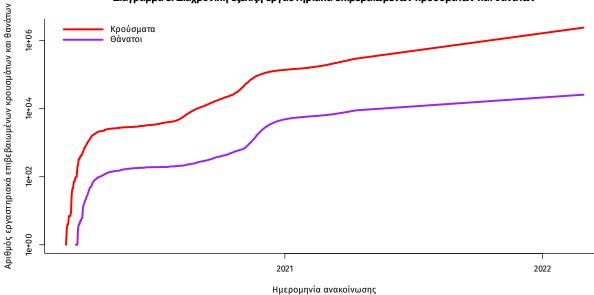
Σημ.: οι στήλες στο Διάγραμμα 2 εκφράζουν τον αριθμό νέων θανάτων με βάση την ημερομηνία θανάτου

Πίνακας 1: Ηλικιακή κατανομή των νέων θανάτων ασθενών με COVID-19 (Ποσοστό στο σύνολο των νέων θανάτων).

| | Νέοι θάνατοι | | |
|------------|--------------|--|--|
| | ασθενών με | | |
| | COVID-19 (%) | | |
| 0-9 ετών | 0 (0.0%) | | |
| 10-19 ετών | 0 (0.0%) | | |
| 20-29 ετών | 0 (0.0%) | | |
| 30-39 ετών | 0 (0.0%) | | |
| 40-49 ετών | 1 (1.4%) | | |
| 50-59 ετών | 0 (0.0%) | | |
| 60-69 ετών | 9 (12.9%) | | |
| 70-79 ετών | 21 (30.0%) | | |
| 80-89 ετών | 22 (31.4%) | | |
| 90+ ετών | 17 (24.3%) | | |
| Σύνολο | 70 (100.0%) | | |

²Πραγματοποιήθηκε ενσωμάτωση θανάτων που καταγράφηκαν με καθυστέρηση στο Εθνικό Μητρώο COVID19.



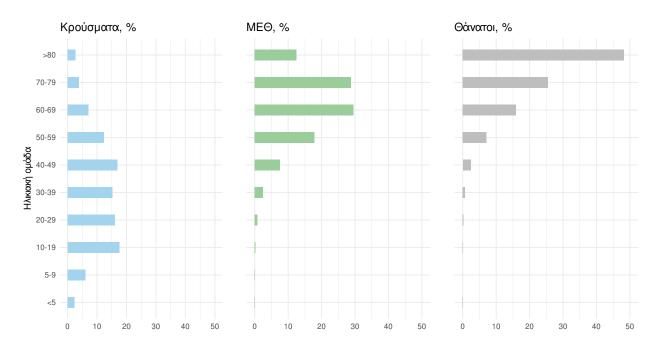


Διάγραμμα 3: Διαχρονική εξέλιξη εργαστηριακά επιβεβαιωμένων κρουσμάτων και θανάτων

Σημ.: ευθεία γραμμή υποδηλώνει εκθετικό ρυθμό αύξησης της ασθένειας (σε λογαριθμική κλίμακα)

Ο αριθμός των ασθενών που νοσηλεύονται διασωληνωμένοι είναι 413 (63.2% άνδρες). Η διάμεση ηλικία τους είναι 67 έτη. Το 89.3% έχει υποκείμενο νόσημα ή/και ηλικία 70 ετών και άνω. Μεταξύ των ασθενών που νοσηλεύονται διασωληνωμένοι, 295 (71.43%) είναι ανεμβολίαστοι ή μερικώς εμβολιασμένοι και 118 (28.57%) είναι πλήρως εμβολιασμένοι. Από την αρχή της πανδημίας έχουν εξέλθει από τις ΜΕΘ 4.262 ασθενείς. Οι εισαγωγές³ νέων ασθενών Covid-19 στα νοσοκομεία της επικράτειας είναι 279 (ημερήσια μεταβολή -3.46%). Ο μέσος όρος εισαγωγών του επταημέρου είναι 312 ασθενείς.Η διάμεση ηλικία των κρουσμάτων είναι 35 έτη (εύρος 0.2 έως 106 έτη), ενώ η διάμεση ηλικία των θανόντων είναι 79 έτη (εύρος 0.2 έως 106 έτη).

Διάγραμμα 4: Ηλικιακή Κατανομή κρουσμάτων, νοσηλευόμενων στις ΜΕΘ και ασθενών που απεβίωσαν από την αρχή της πανδημίας



Ακολούθως παρουσιάζεται η ηλικιακή κατανομή των (α) συνολικών κρουσμάτων, (β) των περιστατικών που κατέληξαν σε θάνατο και (γ) των ασθενών που νοσηλεύονται διασωληνωμένοι:

| | Σύνολο κρουσμάτων COVID-19* | Θάνατοι ασθενών με COVID-19 | Νοσηλευόμενοι διασωληνωθέντες | |
|--------------|--------------------------------|--------------------------------|----------------------------------|--|
| Σύνολο | | | | |
| 0 – 17 ετών | 545497 (22.6%) | 7 (0.0%) | 0 (0.0%) | |
| 18 – 39 ετών | 836144 (34.6%) | 202 (0.8%) | 9 (2.2%) | |
| 40 – 64 ετών | 803696 (33.3%) | 4165 (16.1%) | 161 (39.0%) | |
| 65 και άνω | 231758 (9.6%) | 21486 (83.1%) | 243 (58.8%) | |
| Άνδρες | | | | |
| 0 – 17 ετών | 283555 (23.7%) | 3 (0.0%) | 0 (0.0%) | |
| 18 – 39 ετών | 415943 (34.7%) | 152 (1.1%) | 5 (1.9%) | |
| 40 – 64 ετών | 386766 (32.3%) | 2743 (19.3%) | 110 (42.1%) | |
| 65 και άνω | 110763 (9.3%) | 11331 (79.6%) | 146 (55.9%) | |
| Γυναίκες | | | | |
| 0 – 17 ετών | 261941 (21.5%) | 4 (0.0%) | 0 (0.0%) | |
| 18 – 39 ετών | 420195 (34.4%) | 50 (0.4%) | 4 (2.6%) | |
| 40 – 64 ετών | 416915 (34.2%) | 1422 (12.2%) | 51 (33.6%) | |
| 65 και άνω | 120989 (9.9%) | 10155 (87.3%) | 97 (63.8%) | |

Πίνακας 2: Ηλικιακή κατανομή επιβεβαιωμένων κρουσμάτων COVID-19

* Τα στοιχεία αφορούν τα κρούσματα εκείνα για τα οποία είναι γνωστή και επιβεβαιωμένη η ηλικία τους

³τα δεδομένα αφορούν τις εισαγωγές της προηγούμενης μέρας που έχουν δηλωθεί στο ΕΚΑΒ.

Κατανομή ανακοινωθέντων εγχώριων κρουσμάτων: Από το σύνολο των 16.274 νέων κρουσμάτων του νέου ιού στη χώρα 42 είναι εισαγόμενα εκ των οποίων 36 εντοπίστηκαν κατόπιν ελέγχων στις πύλες εισόδου της χώρας. Η κατανομή των 16.232 νέων εγχώριων κρουσμάτων ανά Περιφερειακή Ενότητα παρουσιάζεται στον κατωτέρω πίνακα.⁴

Πίνακας 3: Ημερήσιος αριθμός και κρούσματα ανά 100.000 πληθυσμού επιβεβαιωμένων εγχώριων κρουσμάτων COVID-19 ανά περιφερειακή ενότητα στις 28 Φεβρουαρίου 2022

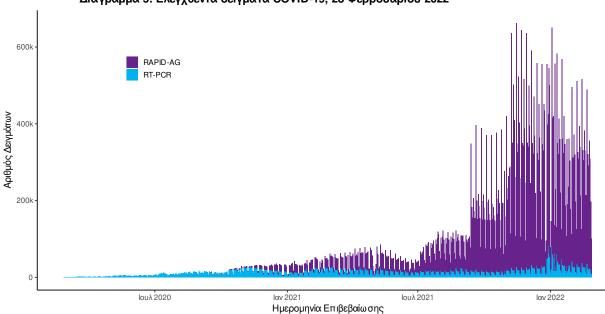
| ΠΕΡΙΦΕΡΕΙΑΚΗ ΕΝΟΤΗΤΑ | ΚΡΟΥΣΜΑΤΑ | ΜΕΣΟΣ ΟΡΟΣ ΚΡΟΥΣΜΑΤΩΝ ΤΩΝ ΤΕΛΕΥΤΑΙΩΝ 7 ΗΜΕΡΩΝ | ΚΡΟΥΣΜΑΤΑ ΑΝΑ 100000 ΠΛΗΘΥΣΜΟ | ΠΕΡΙΦΕΡΕΙΑΚΗ ΕΝΟΤΗΤΑ | ΚΡΟΥΣΜΑΤΑ | ΜΕΣΟΣ ΟΡΟΣ ΚΡΟΥΣΜΑΤΩΝ ΤΩΝ ΤΕΛΕΥΤΑΙΩΝ 7 ΗΜΕΡΩΝ | ΚΡΟΥΣΜΑΤΑ ΑΝΑ 10000 ΠΛΗΘΥΣΜΟ |
|------------------------------|------------|--|----------------------------------|----------------------|-----------|--|---------------------------------|
| ΑΓΙΟ ΟΡΟΣ | 2 | 1.57 | 110.44 | ΚΟΖΑΝΗΣ | 201 | 151.86 | 133.83 |
| ΑΙΤΟΛΟΑΚΑΡΝΑΝΙΑΣ | 315 | 214.14 | 149.43 | ΚΟΖΑΝΗΖ | 187 | 157.86 | 128.89 |
| ΑΝΑΤΟΛΙΚΗΣ ΑΤΤΙΚΗΣ | 673 | 571,29 | 133.97 | KOPINOIAZ | 97 | 88,43 | 282.01 |
| ANATOAIKHZ ATTIKHZ ANAPOY | 15 | 8.71 | 162.67 | ΛΑΚΟΝΙΑΣ | 91 | 63.43 | 102.09 |
| ΑΡΓΟΛΙΔΑΣ | 126 | 91,57 | 129.84 | ΛΑΡΙΣΑΣ | 317 | 280.71 | 111.49 |
| ΑΡΚΑΛΙΑΣ | 116 | 91,57 | 133.82 | ΛΑΣΙΘΙΟΥ | 143 | 100.00 | 189.7 |
| ΑΡΓΑΔΙΑΖ | 99 | , | 145.85 | ΛΕΣΒΟΥ | 145 | 130,71 | 157.34 |
| ΑΧΑΪΑΣ | 99 523 | 64,00 | 145,85 | ΛΕΥΚΑΔΑΣ | 43 | 30,14 | 157,34 |
| ΒΟΙΩΤΙΑΣ | 523 210 | 405,43 | 178,09 | ΛΕΥΚΑΔΑΣ | | , | 81,49 |
| | 931 | 137,14 | 178,09 | | 14 305 | 18,29 | 160.52 |
| | | 791,00 | | ΜΑΓΝΗΣΙΑΣ | | 223,29 | , . |
| ΓΡΕΒΕΝΩΝ | 25 | 19,29 | 78,72 | ΜΕΣΣΗΝΙΑΣ | 261 | 205,43 | 163,17 |
| ΔΡΑΜΑΣ | 83 | 69,86 | 84,45 | ΜΗΛΟΥ | 13 | 6,57 | 130,89 |
| ΔΥΤΙΚΗΣ ΑΤΤΙΚΗΣ | 199 | 166,57 | 123,66 | MYKONOY | 7 | 19,57 | 69,07 |
| ΔΥΤΙΚΟΥ ΤΟΜΕΑ ΑΘΗΝΩΝ | 780 | 626,14 | 159,29 | NAEOY | 37 | 28,71 | 177,57 |
| EBPOY | 151 | 123,43 | 102,06 | ΝΗΣΩΝ | 142 | 98,29 | 190,22 |
| ΕΥΒΟΙΑΣ | 376 | 278,43 | 178,36 | NOTIOY TOMEA A0HNΩN | 674 | 521,71 | 127,21 |
| EYPYTANIAΣ | 45 | 19,71 | 224,09 | ΞΑΝΘΗΣ | 113 | 102,29 | 101,6 |
| ZAKYNOOY | 76 | 48,14 | 186,46 | ΠΑΡΟΥ | 24 | 29,43 | 160,79 |
| ΗΛΕΙΑΣ | 173 | 144,86 | 108,6 | ΠΕΙΡΑΙΩΣ | 670 | 566,57 | 149,22 |
| ΗΜΑΘΙΑΣ | 126 | 96,00 | 89,61 | ΠΕΛΛΑΣ | 149 | 113,29 | 106,67 |
| HPAKAEIOY | 966 | 679,86 | 316,21 | ΠΙΕΡΙΑΣ | 101 | 79,86 | 79,72 |
| ΘΑΣΟΥ | 20 | 10,43 | 145,24 | ΠΡΕΒΕΖΑΣ | 86 | 68,29 | 149,59 |
| ΘΕΣΠΡΩΤΙΑΣ | 39 | 33,57 | 89,48 | PEOYMNOY | 175 | 114,43 | 204,42 |
| ΘΕΣΣΑΛΟΝΙΚΗΣ | 1636 | 1323,57 | 147,35 | ροδομης | 75 | 84,29 | 66,94 |
| ΘΗΡΑΣ | 28 | 23,14 | 148,28 | ΡΟΔΟΥ | 180 | 153,86 | 150,21 |
| ΙΘΑΚΗΣ | 4 | 8,29 | 123,8 | ΣΑΜΟΥ | 107 | 79,57 | 324,47 |
| ΙΚΑΡΙΑΣ | 13 | 12,00 | 131,55 | ΣΕΡΡΩΝ | 192 | 126,29 | 108,83 |
| ΙΩΑΝΝΙΝΩΝ | 326 | 289,00 | 194,16 | ΣΠΟΡΑΔΩΝ | 1 | 4,57 | 7,25 |
| ΚΑΒΑΛΑΣ | 199 | 138,43 | 159,31 | ΣΥΡΟΥ | 32 | 22,43 | 148,79 |
| KAAYMNOY | 48 | 34,71 | 162,98 | THNOY | 2 | 4,29 | 23,16 |
| ΚΑΡΔΙΤΣΑΣ | 136 | 92,57 | 119.78 | ΤΡΙΚΑΛΩΝ | 185 | 133.43 | 141.13 |
| ΚΑΡΠΑΘΟΥ | 19 | 19,29 | 259.92 | ΦΘΙΩΤΙΔΑΣ | 172 | 148.00 | 108.7 |
| ΚΑΣΤΟΡΙΑΣ | 66 | 52,14 | 131.16 | ΦΛΟΡΙΝΑΣ | 69 | 45,14 | 134.2 |
| ΚΕΑΣ - ΚΥΘΝΟΥ | 1 | 10.14 | 25,57 | ΦΟΚΙΛΑΣ | 58 | 36.57 | 143.77 |
| | 1530 | 1250,43 | 148.61 | ΧΑΛΚΙΔΙΚΗΣ | 121 | 100.43 | 114.25 |
| ΚΕΡΚΥΡΑΣ | 118 | 111,57 | 113,06 | ΧΑΝΙΩΝ | 234 | 203.86 | 149.44 |
| ΚΕΦΑΛΛΗΝΙΑΣ | 37 | 41,29 | 103,35 | XIOY | 131 | 85,57 | 248.7 |
| ΚΙΛΚΙΣ | 94 | 72.29 | 116.89 | ΥΠΟ ΔΙΕΡΕΥΝΗΣΗ | 363 | 55,57 | 240,1 |

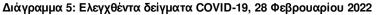
⁴Η παρούσα κατανομή δύναται να τροποποιηθεί ανάλογα τα διαθέσιμα επιδημιολογικά δεδομένα, αναγράφονται μόνο οι ΠΕ με καταγεγραμμένα κρούσματα

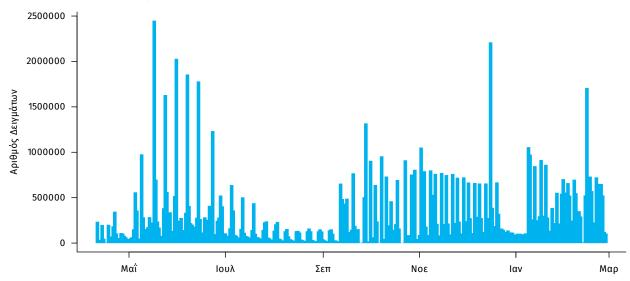
Δείγματα που έχουν ελεγχθεί: Από την 1η Ιανουαρίου 2020 μέχρι σήμερα, στα εργαστήρια που διενεργούν ελέγχους για τον νέο κορωνοϊό (SARS-CoV-2) και που δηλώνουν συστηματικά το σύνολο των δειγμάτων που ελέγχουν, έχουν συνολικά ελεγχθεί 9.911.457 κλινικά δείγματα ενώ από Μονάδες Υγείας και Κλιμάκια του ΕΟΔΥ που διενεργούν ελέγχους Rapid Ag έχουν ελεγχθεί 55.623.478 δείγματα. Ο μέσος όρος του επταημέρου είναι 294.934 δειγματοληπτικοί έλεγχοι.

Αυτοδιαγνωστικοί έλεγχοι (Self-tests): Έως 27 Φεβρουαρίου 2022, έχουν καταγραφεί ηλεκτρονικά **89.070.589** δηλώσεις αποτελέσματος αυτοδιαγνωστικού ελέγχου, ενώ **5.405.716** άτομα προσήλθαν για επανέλεγχο.

Μαζικές Δειγματοληψίες ΕΟΔΥ: Στις 27 Φεβρουαρίου 2022, πραγματοποιήθηκαν 41 δράσεις δειγματοληπτικών ελέγχων από τις Κινητές Ομάδες Υγείας (ΚΟΜΥ) του ΕΟΔΥ, στις οποίες διενεργήθηκαν 13.088 έλεγχοι Rapid Ag και ανευρέθηκαν 2.114 θετικά (16,15%).



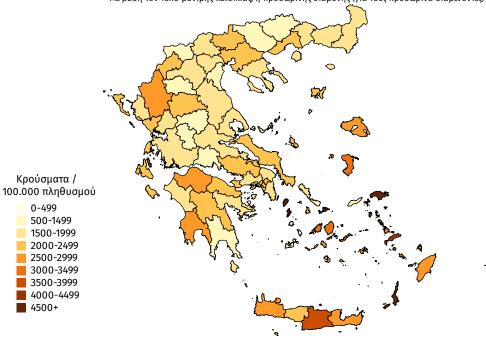




Διάγραμμα 6: Ελεγχθέντα δείγματα αυτοδιαγνωστικών ελέγχων COVID-19, 28 Φεβρουαρίου 2022

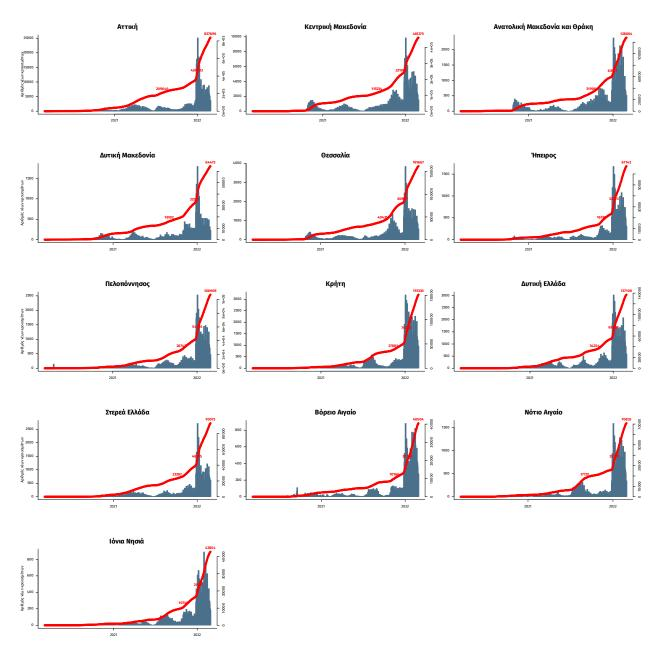
Ημερομηνία Δήλωσης

Γεωγραφική διασπορά: Ο χάρτης αποτυπώνει τη γεωγραφική κατανομή των συνολικών κρουσμάτων COVID-19 (από την αρχή της επιδημίας) ανά Περιφερειακή Ενότητα της χώρας, με βάση την δηλωθείσα διεύθυνση μόνιμης κατοικίας του ασθενούς, ή τη διεύθυνση προσωρινής διαμονής για τους τουρίστες και άλλους προσωρινά διαμένοντες στην Ελλάδα. Συμπεριλαμβάνονται τόσο κρούσματα με ιστορικό ταξιδίου ("εισαγόμενα") όσο και κρούσματα με πιθανή εγχώρια μετάδοση.





Παράρτημα 1: Επιδημικές καμπύλες κρουσμάτων COVID-19 με βάση την δηλωθείσα διεύθυνση μόνιμης κατοικίας του κρούσματος ή τη διεύθυνση προσωρινής διαμονής για τους τουρίστες και άλλους προσωρινά διαμένοντες στην Ελλάδα. Συμπεριλαμβάνονται τόσο κρούσματα με ιστορικό ταξιδίου όσο και κρούσματα με πιθανή εγχώρια μετάδοση.



Σημ.: οι στήλες εκφράζουν τον αριθμό νέων κρουσμάτων με βάση την ημερομηνία λήψης εργαστηριακού δείγματος, και όχι με βάση την ημερομηνία ανακοίνωσης των κρουσμάτων.