

Ημερήσια έκθεση επιδημιολογικής επιτήρησης λοίμωξης από το νέο κορωνοϊό (COVID-19)

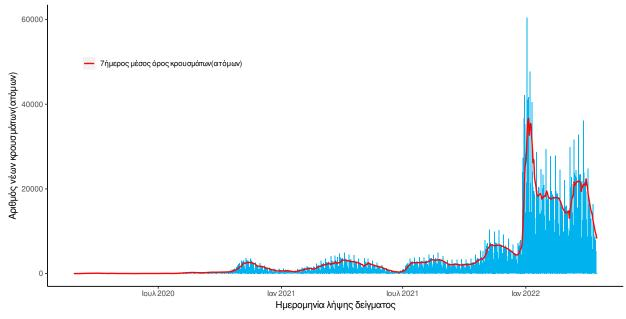
Δεδομένα έως 17 Απριλίου 2022, ώρα 09:00

Εισαγωγή

Τα στοιχεία που παρουσιάζονται αφορούν περιστατικά από την επιδημιολογική επιτήρηση της νόσου από το νέο κορωνοϊό (COVID-19), με βάση τα δεδομένα που έχουν δηλωθεί στον ΕΟΔΥ και καταγραφεί μέχρι τις 17 Απριλίου 2022 (ώρα 09:00).

Τα **νέα εργαστηριακά επιβεβαιωμένα κρούσματα** της νόσου(άτομα) που καταγράφηκαν τις τελευταίες 24 ώρες ήταν **5.673**. Ο **συνολικός αριθμός** των ατόμων που νόσησαν ανέρχεται σε **3.238.169** (ημερήσια μεταβολή +0.2%), εκ των οποίων **49.0% άνδρες.**¹ Ο αριθμός πιθανών νέων επαναλοιμώξεων που καταγράφηκαν τις τελευταίες 24 ώρες ήταν **115** ενώ από την αρχή της πανδημίας SARS-CoV-2 ο συνολικός αριθμός εκτιμάται σε **120.150(3.6%** του συνολικού αριθμού των θετικών αποτελεσμάτων).²' **Ημερήσια εξέλιξη της πανδημίας**:

Στο **Διάγραμμα 1** παρουσιάζεται η ημερήσια κατανομή των επιβεβαιωμένων κρουσμάτων(ατόμων) και ο 7ήμερος κυλιόμενος μέσος όρος του αριθμού των κρουσμάτων.



Διάγραμμα 1: Αριθμός εργαστηριακά επιβεβαιωμένων κρουσμάτων COVID-19 στην Ελλάδα, 17 Απριλίου 2022

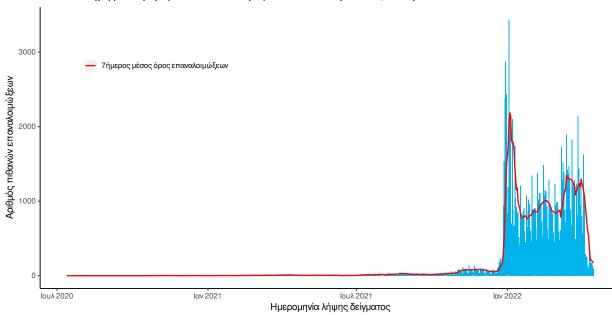
Σημ.: οι στήλες στο Διάγραμμα 1 εκφράζουν τον αριθμό νέων κρουσμάτων με βάση την ημερομηνία λήψης εργαστηριακού δείγματος, και όχι

¹Ο συνολικός αριθμός επιβεβαιωμένων κρουσμάτων έχει αναθεωρηθεί κατόπιν ελέγχου των δεδομένων.

²Επαναλοίμωξη ορίζεται ως η καταγραφή θετικού εργαστηριακού αποτελέσματος για κορωνοϊό SARS-CoV-2 με τη χρήση μοριακού ελέγχου (PCR) ή ταχείας δοκιμασίας αντιγόνου (RAT), σε χρονικό διάστημα ≥90 ημερών μετά από προηγούμενη εργαστηριακή διάγνωση του SARS-CoV-2 (με τη χρήση μοριακού ελέγχου (PCR) ή ταχείας δοκιμασίας αντιγόνου) στο ίδιο άτομο.

με βάση την ημερομηνία ανακοίνωσης των κρουσμάτων.

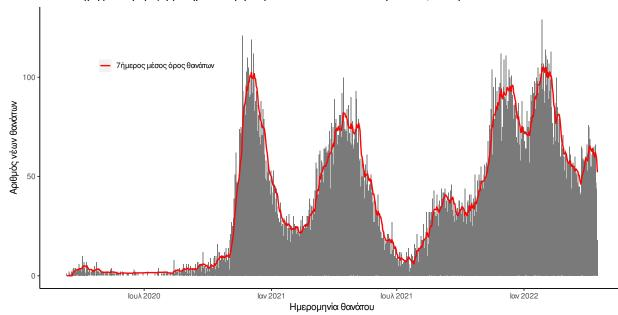
Στο **Διάγραμμα 2** παρουσιάζεται ο αριθμός των επαναλοιμώξεων ανά ημερομηνία λήψης δείγματος και ο 7ήμερος κυλιόμενος μέσος όρος των επαναλοιμώξεων.



Διάγραμμα 2: Αριθμός πιθανών επαναλοιμώξεων COVID-19 στην Ελλάδα, 17 Απριλίου 2022

Οι νέοι **θάνατοι** ασθενών με COVID-19 είναι **50**, ενώ από την έναρξη της επιδημίας έχουν καταγραφεί συνολικά **28.588 θάνατοι**. ³ Το 95.5% είχε υποκείμενο νόσημα ή/και ηλικία 70 ετών και άνω.

Στο Διάγραμμα 3 παρουσιάζεται η ημερήσια κατανομή των θανάτων και ο 7ήμερος κυλιόμενος μέσος όρος του αριθμού των θανάτων.



Διάγραμμα 3: Αριθμός εργαστηριακά επιβεβαιωμένων θανάτων COVID-19 στην Ελλάδα, 17 Απριλίου 2022

Πίνακας 1: Ηλικιακή κατανομή των νέων θανάτων ασθενών με COVID-19 (Ποσοστό στο σύνολο των νέων θανάτων).

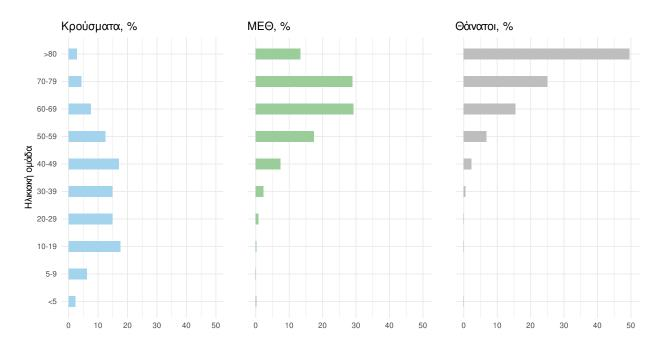
	Νέοι θάνατοι ασθενών με
	COVID-19 (%)
0-9 ετών	0 (0.0%)
10-19 ετών	0 (0.0%)
20-29 ετών	0 (0.0%)
30-39 ετών	0 (0.0%)
40-49 ετών	1 (2.0%)
50-59 ετών	2 (4.0%)
60-69 ετών	5 (10.0%)
70-79 ετών	10 (20.0%)
80-89 ετών	26 (52.0%)
90+ ετών	6 (12.0%)
Σύνολο	50 (100.0%)

Σημ.: οι στήλες στο Διάγραμμα 2 εκφράζουν τον αριθμό νέων θανάτων με βάση την ημερομηνία θανάτου

³Πραγματοποιήθηκε ενσωμάτωση θανάτων που καταγράφηκαν με καθυστέρηση στο Εθνικό Μητρώο COVID19.

Ο αριθμός των ασθενών που νοσηλεύονται διασωληνωμένοι είναι 313 (66.8% άνδρες). Η διάμεση ηλικία τους είναι 70 έτη. Το 93.6% έχει υποκείμενο νόσημα ή/και ηλικία 70 ετών και άνω. Μεταξύ των ασθενών που νοσηλεύονται διασωληνωμένοι, 169 (53.99%) είναι ανεμβολίαστοι ή μερικώς εμβολιασμένοι και 144 (46.01%) είναι πλήρως εμβολιασμένοι. Από την αρχή της πανδημίας έχουν εξέλθει από τις ΜΕΘ 4.564 ασθενείς. Οι εισαγωγές⁴ νέων ασθενών COVID-19 στα νοσοκομεία της επικράτειας είναι 217 (ημερήσια μεταβολή -11.79%). Ο μέσος όρος εισαγωγών του επταημέρου είναι 266 ασθενείς.Η διάμεση ηλικία των κρουσμάτων είναι 36 έτη (εύρος 0.2 έως 112 έτη), ενώ η διάμεση ηλικία των θανόντων είναι 79 έτη (εύρος 0.2 έως 106 έτη).

Διάγραμμα 4: Ηλικιακή Κατανομή κρουσμάτων, νοσηλευόμενων στις ΜΕΘ και ασθενών που απεβίωσαν από την αρχή της πανδημίας



Ακολούθως παρουσιάζεται η ηλικιακή κατανομή των (α) συνολικών κρουσμάτων, (β) των περιστατικών που κατέληξαν σε θάνατο και (γ) των ασθενών που νοσηλεύονται διασωληνωμένοι:

	Σύνολο κρουσμάτων COVID-19*	Θάνατοι ασθενών με COVID-19	Νοσηλευόμενοι διασωληνωθέντες	
Σύνολο				
0 – 17 ετών	769439 (22.9%)	7 (0.0%)	0 (0.0%)	
18 – 39 ετών	1099906 (32.8%)	207 (0.7%)	12 (3.8%)	
40 – 64 ετών	1134193 (33.8%)	4429 (15.5%)	85 (27.2%)	
65 και άνω	350203 (10.4%)	23945 (83.8%)	216 (69.0%)	
Άνδρες				
0 – 17 ετών	396586 (24.2%)	3 (0.0%)	0 (0.0%)	
18 – 39 ετών	536577 (32.7%)	155 (1.0%)	7 (3.3%)	
40 – 64 ετών	538560 (32.8%)	2913 (18.6%)	57 (27.3%)	
65 και άνω	169804 (10.3%)	12622 (80.4%)	145 (69.4%)	
Γυναίκες				
0 – 17 ετών	372852 (21.8%)	4 (0.0%)	0 (0.0%)	
18 – 39 ετών	563323 (32.9%)	52 (0.4%)	5 (4.8%)	
40 – 64 ετών	595618 (34.8%)	1516 (11.8%)	28 (26.9%)	
65 και άνω	180393 (10.5%)	11323 (87.8%)	71 (68.3%)	

Πίνακας 2: Ηλικιακή κατανομή επιβεβαιωμένων κρουσμάτων COVID-19

* Τα στοιχεία αφορούν τα κρούσματα εκείνα για τα οποία είναι γνωστή και επιβεβαιωμένη η ηλικία τους

⁴τα δεδομένα αφορούν τις εισαγωγές της προηγούμενης μέρας που έχουν δηλωθεί στο ΕΚΑΒ.

Κατανομή ανακοινωθέντων εγχώριων κρουσμάτων: Από το σύνολο των **5.788 νέων** κρουσμάτων του νέου ιού στη χώρα **7** είναι εισαγόμενα. Η κατανομή των **5.781** νέων εγχώριων κρουσμάτων ανά Περιφερειακή Ενότητα παρουσιάζεται στον κατωτέρω πίνακα.⁵

Πίνακας 3: Ημερήσιος αριθμός και κρούσματα ανά 100.000 πληθυσμού επιβεβαιωμένων εγχώριων κρουσμάτων COVID-19 ανά περιφερειακή ενότητα στις 17 Απριλίου 2022. ⁶

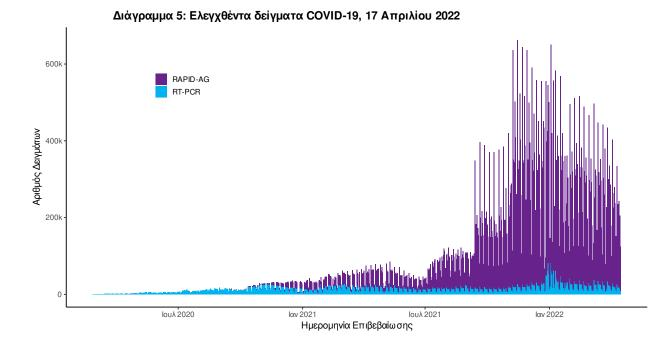
		ΜΕΣΟΣ ΟΡΟΣ				ΜΕΣΟΣ ΟΡΟΣ	
			ΚΡΟΥΣΜΑΤΑ ΑΝΑ 10000	0		ΚΡΟΥΣΜΑΤΩΝ ΤΩΝ	KPOYΣMATA ANA 10000
ΠΕΡΙΦΕΡΕΙΑΚΗ ΕΝΟΤΗΤΑ	ΚΡΟΥΣΜΑΤΑ	ΤΕΛΕΥΤΑΙΩΝ 7 ΗΜΕΡΩΝ	ΠΛΗΘΥΣΜΟ	ΠΕΡΙΦΕΡΕΙΑΚΗ ΕΝΟΤΗΤΑ	ΚΡΟΥΣΜΑΤΑ	ΤΕΛΕΥΤΑΙΩΝ 7 ΗΜΕΡΩΝ	ΠΛΗΘΥΣΜΟ
ΑΙΤΩΛΟΑΚΑΡΝΑΝΙΑΣ	65	143,57	30,83	ΛΑΚΩΝΙΑΣ	42	63,29	47,12
ΑΝΑΤΟΛΙΚΗΣ ΑΤΤΙΚΗΣ	334	444,14	66,49	ΛΑΡΙΣΑΣ	165	266,00	58,03
ΑΝΔΡΟΥ	3	4,86	32,53	ΛΑΣΙΘΙΟΥ	36	67,14	47,76
ΑΡΓΟΛΙΔΑΣ	52	92,14	53,58	ΛΕΣΒΟΥ	21	41,71	24,3
ΑΡΚΑΔΙΑΣ	26	60,00	29,99	ΛΕΥΚΑΔΑΣ	15	17,14	63,31
ΑΡΤΑΣ	36	47,71	53,04	AHMNOY	7	8,43	40,55
ΑΧΑΪΑΣ	85	168,14	27,39	ΜΑΓΝΗΣΙΑΣ	110	154,43	57,89
ΒΟΙΩΤΙΑΣ	46	71,00	39,01	ΜΕΣΣΗΝΙΑΣ	71	114,71	44,39
BOPEIOY TOMEA AOHNON	438	620,00	74,03	ΜΗΛΟΥ	7	14,29	70,48
ΓΡΕΒΕΝΩΝ	3	15,00	9,45	MYKONOY	7	5,43	69,07
ΔΡΑΜΑΣ	40	61,86	40,7	NAEOY	2	9,29	9,6
ΔΥΤΙΚΗΣ ΑΤΤΙΚΗΣ	52	94,57	32,31	ΝΗΣΩΝ	29	48,71	38,85
ΔΥΤΙΚΟΥ ΤΟΜΕΑ ΑΘΗΝΩΝ	311	418,29	63,51	ΝΟΤΙΟΥ ΤΟΜΕΑ ΑΘΗΝΩΝ	250	409,29	47,19
EBPOY	37	69,43	25,01	ΞΑΝΘΗΣ	29	42,71	26,07
ΕΥΒΟΙΑΣ	92	151,00	43,64	ΠΑΡΟΥ	20	19,57	133,99
ΕΥΡΥΤΑΝΙΑΣ	5	9,86	24,9	ΠΕΙΡΑΙΩΣ	293	390,43	65,26
ZAKYNOOY	4	12,29	9,81	ΠΕΛΛΑΣ	42	72,57	30,07
ΗΛΕΙΑΣ	32	90,14	20,09	ΠΙΕΡΙΑΣ	77	96,86	60,77
ΗΜΑΘΙΑΣ	58	92,29	41,25	ΠΡΕΒΕΖΑΣ	20	34,14	34,79
ΗΡΑΚΛΕΙΟΥ	161	253,43	52,7	PEOYMNOY	29	35,57	33,87
ΘΑΣΟΥ	4	5,29	29,05	ροδομης	18	27,00	16,07
ΘΕΣΠΡΩΤΙΑΣ	16	22,43	36,71	ΡΟΔΟΥ	82	91,43	68,43
ΘΕΣΣΑΛΟΝΙΚΗΣ	655	912,00	58,99	ΣΑΜΟΥ	4	10,14	12,13
ΘΗΡΑΣ	31	27,00	164,17	ΣΕΡΡΩΝ	83	122,29	47,04
ΙΘΑΚΗΣ	1	2,86	30,95	ΣΠΟΡΑΔΩΝ	6	13,14	43,48
ΙΚΑΡΙΑΣ	6	8,86	60.72	ΣΥΡΟΥ	9	22,57	41.85
ΙΩΑΝΝΙΝΩΝ	82	126,57	48,84	THNOY	5	5,71	57,9
ΚΑΒΑΛΑΣ	43	84,29	34,42	ΤΡΙΚΑΛΩΝ	65	112,14	49.59
ΚΑΛΥΜΝΟΥ	12	27,14	40.74	ΦΘΙΩΤΙΔΑΣ	87	122,29	54.98
ΚΑΡΔΙΤΣΑΣ	58	93,29	51.08	ΦΛΩΡΙΝΑΣ	27	32,71	52.51
ΚΑΣΤΟΡΙΑΣ	22	27.57	43.72	ΦΩΚΙΔΑΣ	11	23.29	27.27
ΚΕΝΤΡΙΚΟΥ ΤΟΜΕΑ ΑΘΗΝΩΝ	782	968,14	75.96	ΧΑΛΚΙΔΙΚΗΣ	41	54,43	38.71
ΚΕΡΚΥΡΑΣ	79	97,14	75.69	ΧΑΝΙΩΝ	102	139,86	65.14
ΚΕΦΑΛΛΗΝΙΑΣ	16	21,86	44.69	XIOY	40	40,14	75.94
ΚΙΛΚΙΣ	19	43,00	23.63	ΥΠΟ ΔΙΕΡΕΥΝΗΣΗ	88		,
ΚΟΖΑΝΗΣ	54	87,43	35,95				
ΚΟΡΙΝΘΙΑΣ	68	95,86	46.87				
KΩ	13	16,57	37.8				

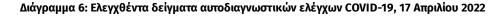
⁵Η παρούσα κατανομή δύναται να τροποποιηθεί ανάλογα τα διαθέσιμα επιδημιολογικά δεδομένα, αναγράφονται μόνο οι ΠΕ με καταγεγραμμένα κρούσματα ⁶Ο υπολογισμός των κρουσμάτων ανά 100.000 πληθυσμού πραγματοποιείται με βάση τον μόνιμο πληθυσμό.

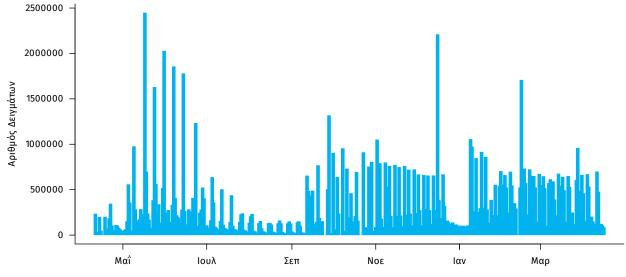
Δείγματα που έχουν ελεγχθεί: Από την 1η Ιανουαρίου 2020 μέχρι σήμερα, στα εργαστήρια που διενεργούν ελέγχους για τον νέο κορωνοϊό (SARS-CoV-2) και που δηλώνουν συστηματικά το σύνολο των δειγμάτων που ελέγχουν, έχουν συνολικά ελεγχθεί **10.853.844** κλινικά δείγματα ενώ από Μονάδες Υγείας και Κλιμάκια του ΕΟΔΥ που διενεργούν ελέγχους Rapid Ag έχουν ελεγχθεί **67.082.457** δείγματα. Ο μέσος όρος του επταημέρου είναι **203.029** δειγματοληπτικοί έλεγχοι.

Αυτοδιαγνωστικοί έλεγχοι (Self-tests): Έως 16 Απριλίου 2022, έχουν καταγραφεί ηλεκτρονικά **105.846.379** δηλώσεις αποτελέσματος αυτοδιαγνωστικού ελέγχου, ενώ **6.392.161** άτομα προσήλθαν για επανέλεγχο.

Μαζικές Δειγματοληψίες ΕΟΔΥ: Στις 16 Απριλίου 2022, πραγματοποιήθηκαν 42 δράσεις δειγματοληπτικών ελέγχων από τις Κινητές Ομάδες Υγείας (KOMY) του ΕΟΔΥ, στις οποίες διενεργήθηκαν 6.332 έλεγχοι Rapid Ag και ανευρέθηκαν 846 θετικά (13.36%).

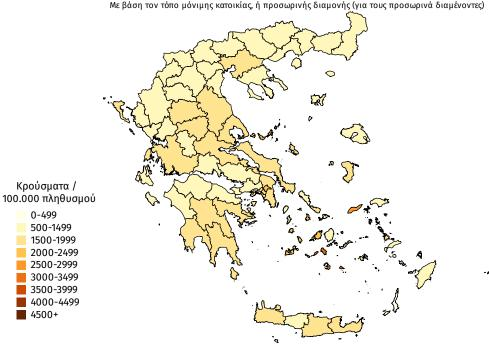






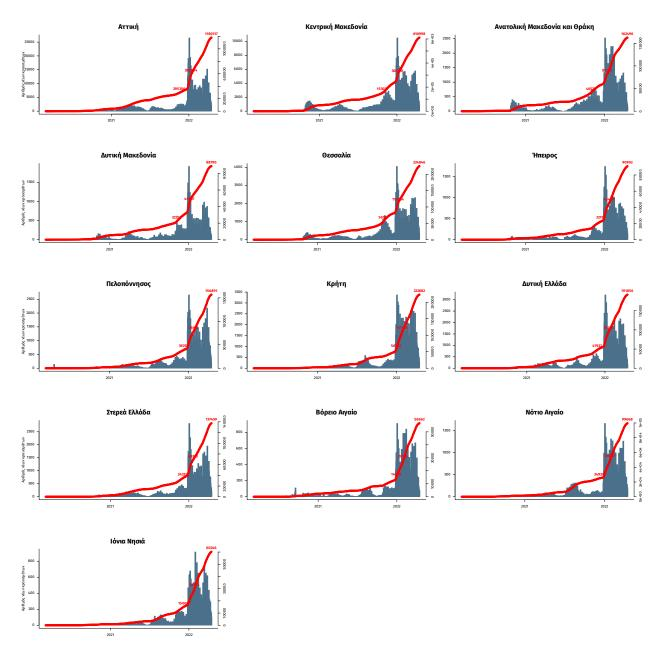
Ημερομηνία Δήλωσης

Γεωγραφική διασπορά: Ο χάρτης αποτυπώνει τη γεωγραφική κατανομή των κρουσμάτων COVID-19 των τελευταίων 14 ημερών ανά Περιφερειακή Ενότητα της χώρας, με βάση την δηλωθείσα διεύθυνση μόνιμης κατοικίας του ασθενούς, ή τη διεύθυνση προσωρινής διαμονής για τους τουρίστες και άλλους προσωρινά διαμένοντες στην Ελλάδα. Συμπεριλαμβάνονται τόσο κρούσματα με ιστορικό ταξιδίου ("εισαγόμενα") όσο και κρούσματα με πιθανή εγχώρια μετάδοση.



Διάγραμμα 7: Χάρτης επίπτωσης τελευταίων δεκατεσσάρων ημερών επιβεβαιωμένων κρουσμάτων COVID-19, 17 Απριλίου 2022 Με βάση τον τόπο μόνιμης κατοικίας, ή προσωρινής διαμονής (για τους προσωρινά διαμένοντες)

Παράρτημα 1: Επιδημικές καμπύλες κρουσμάτων COVID-19 με βάση την δηλωθείσα διεύθυνση μόνιμης κατοικίας του κρούσματος ή τη διεύθυνση προσωρινής διαμονής για τους τουρίστες και άλλους προσωρινά διαμένοντες στην Ελλάδα. Συμπεριλαμβάνονται τόσο κρούσματα με ιστορικό ταξιδίου όσο και κρούσματα με πιθανή εγχώρια μετάδοση.



Σημ.: οι στήλες εκφράζουν τον αριθμό νέων κρουσμάτων με βάση την ημερομηνία λήψης εργαστηριακού δείγματος, και όχι με βάση την ημερομηνία ανακοίνωσης των κρουσμάτων.